

RBK Money

- [54-ФЗ](#)
 - [Описание](#)
 - [Сайт](#)
 - [Тарифы](#)
 - [Правовая форма](#)
 - [Территория обслуживания](#)
 - [Подключение](#)
 - [Регистрация в ПС](#)
 - [Настройка](#)
 - [Заявка в саппорт](#)
 - [Создание тикета](#)
 - [Документация для разработчиков](#)
-

54-ФЗ

Необходимо приобрести любой кассовый аппарат , соответствующий требованиям 54-ФЗ например СБИС https://sbis.ru/ofd/?utm_source=rbkmoney или АТОЛ <http://online.atol.ru/>)

Заключить договор с одним из операторов ОФД (https://sbis.ru/ofd/?utm_source=rbkmoney) полный официальный список ОФД доступен на сайте налоговой службы по адресу: https://www.nalog.ru/rn77/related_activities/registries/fiscaloperators/

Сообщить своему акаунт-менеджеру либо написать на support@rbkmoney.com о готовности с вашей стороны.

Далее всю интеграцию сделает Платежная система.

Описание

Подключитесь к RBK Money и Ваши клиенты получают возможность расплачиваться за товары и услуги с помощью кошелька, пополняемого картами международных платежных систем Visa International и MasterCard Worldwide.

Сайт

<http://www.rbkmoney.com/>

Личный кабинет: <https://rbkmoney.ru/login.aspx>

Тарифы

<http://www.rbkmoney.com/ru/tarify>

Правовая форма

Юридические лица, Индивидуальные предприниматели

Территория обслуживания

Россия, СНГ, Европейские страны, Америка и др

Подключение

Регистрация в ПС

Переходим по ссылке: <http://www.rbkmoney.com/ru/internet-magazinam> и нажимаем «Подключить магазин»:

Все способы оплаты для вашего бизнеса

Простая, выгодная и безопасная
платежная платформа

Подключить магазин

Банковские карты

Выбираем страну регистрации Юридического лица:

Выберите страну регистрации
юридического лица



Подключи

Российская Федерация

Другая страна

Заполняем форму и нажимаем «Далее»:

[Старая версия аккаунта](#)



Регистрация 1

Название магазина*:

Категория магазина*: Одежда, обувь и аксессуары ▼

Краткое описание*:

URL*:

Форма юр.лица*: (ООО) Общество с ограниченной ответственностью ▼

Название компании*:



Телефон*:
Например, +79051234567

[Далее](#)

© 2008-2015 RBK Money Limited. | НКО "ЭПС" (ООО). Лицензия Банка России №3509-К, выдана 11 февраля 2013 г.
Все права защищены. [Условия использования информации](#)

Вводим личные данные и снова нажимаем «Далее»:

[Старая версия аккаунта](#)



Регистрация 2

Ваш E-mail*:
Введенный адрес электронной почты будет Вашим логином в системе.
Внимание! Указанный в данном поле адрес электронной почты вы не сможете в дальнейшем использовать для оплаты.

Фамилия*:
Данные необходимо вводить кириллицей.

Имя*:

Отчество*:

Пароль*:

Подтвердите пароль*:



Дата рождения*:
дд.мм.гггг. Дата рождения впоследствии используется при восстановлении утерянного пароля.

[Назад](#) [Далее](#)

© 2008-2015 RBK Money Limited. | НКО "ЭПС" (ООО). Лицензия Банка России №3509-К, выдана 11 февраля 2013 г.
Все права защищены. [Условия использования информации](#)

Заполняем пароли для платежа, соглашаемся с условиями и нажимаем «Далее»:

[Старая версия аккаунта](#)



Регистрация 3

Пароль платежа*:

Повторите пароль*:

Секретный вопрос*:

Ответ на секретный вопрос*:

Ответ на секретный вопрос может понадобиться, если Вы забудете пароль платежа. Выберите вопрос, ответ на которые Вам легко запомнить, а другим трудно подобрать.



☐ Я подтверждаю согласие с условиями подключения и работы интернет-магазина в RBK Money*:

☒ Получать информацию о скидках, рекламных акциях и новостях компании:

© 2008-2015 RBK Money Limited. | НКО "ЭПС" (ООО). Лицензия Банка России №3509-К, выдана 11 февраля 2013 г.
Все права защищены. [Условия использования информации](#)

После завершения регистрации, ждем письмо на почту и следуем инструкциям по активации аккаунта:

[Старая версия аккаунта](#)



Регистрация прошла успешно

На email указанный при регистрации выслан ключ подтверждения.

© 2008-2015 RBK Money Limited. | НКО "ЭПС" (ООО). Лицензия Банка России №3509-К, выдана 11 февраля 2013 г.
Все права защищены. [Условия использования информации](#)

Пример Личного кабинета (<https://rbkmoney.ru/login.aspx>):


RBK Money LLC [RU] <https://rbkmoney.ru/client/manageusereshops.aspx?RN=manageu>

Money
ОНЛАЙН-поддержка

ID сайта	Номер кошелька	Название	Дата создания	Статус		
201XXXX	RU0530		25.12.2012		Настройки	Удалить
201	RU0530		25.10.2012		Настройки	Удалить
201	RU0530		22.10.2012		Настройки	Удалить

Настройка

Помимо регистрации в системе RBK Money, для приема платежей через систему продавец должен настроить ряд параметров, регулирующих порядок приема платежей и оповещения продавца об изменении состояния платежа.

 **Вместо адреса example.com впишите имя своего сайта.**

Название параметра	Значение	Описание	Сообщить нам
ID сайта			+
Адрес сайта	http://example.com/		
URL Оповещение о платеже	http://example.com/payment/rbkmoney/result/		
Кодировка	UTF-8		
Секретный ключ		Секретный ключ 32 символа Строка символов, добавляемая к реквизитам платежа, высылаемым продавцу вместе с оповещением. Эта строка используется для повышения надежности идентификации высылаемого оповещения	+
Метод получения хеш-значения:	MD5		
Проверять хеш-значение в форме заявки на перевод	true		
Проверять уникальность номера заказа	на выбор		
Способы оплаты	на выбор	Способы оплаты которые будет использовать сайт продавца.	

Заявка в саппорт

Необходимо написать тикет в [саппорт](#). В тикете укажите следующие данные:

- 1. Название Платежной Системы, в которой зарегистрировались
- 2. ID сайта
- 3. Секретный ключ

Создание тикета

Авторизуйтесь в [службе технической поддержки OT Commerce](#), перейдите на страницу подачи заявки.

Ваши сообщения об ошибках

Список заявок на услуги

Сообщить об ошибке

Подать заявку на услугу

Настройки

Ваши сообщения об ошибках

Номер обращения	Тема	Дата	Тип ошибки	Статус	Непрочит. сообщ.
			Все	Все	
				Закрыт	0
				Закрыт	0

50 Записей на странице Страница 1 из 1



Выберите «Подключение платёжной системы».

Ваши сообщения об ошибках

Список заявок на услуги

Сообщить об ошибке

Подать заявку на услугу

Настройки

Уважаемый клиент.

Информируем, что мы больше не принимаем заявки на индивидуальные доработки сайта, взяв курс на улучшение качества коробки OpenТрейд и развитие функционала для всех клиентов.

Если у вас есть полезное предложение по улучшению коробки, пожалуйста, воспользуйтесь нашим [форумом](#). Вынесите Ваше предложение на обсуждение с другими клиентами и командой ОТ.

Если вы хотите улучшить свою коробку, то на форуме также есть предложения по разработкам.

Если же вы хотите подать заявку на:

- установку сайта,
- обновление сайта,
- подключение модуля Спецпоиска,
- подключение платёжной системы

выберите соответствующий пункт.

Мы не гарантируем рассмотрение вашей заявки, если она не по одному из вышеперечисленных вопросов!

Установка коробки

Перенос коробки

Обновление платформы

Подключение платёжной системы

Подключение к ТХС

Заявка на создание ключа

Подключение дополнительных модулей

Заявка в свободной форме

Отобразится форма для подачи заявки на подключение.

Ваши сообщения об ошибках

Список заявок на услуги

Сообщить об ошибке

Подать заявку на услугу

Настройки

Подключение платёжной системы

Редактирование

Наблюдать

Поделиться

Инструменты

Документация OpenTrade Commerce / OpenTrade Commerce

Платёжные системы и агрегаторы

Добавлено Сергей Кириченко, последняя редакция Ирина Балаканова 14 апр 2015 (просмотреть изменение)

Описание

Выбор платёжной системы

- Территориальное деление
 - Россия
 - СНГ

Atlassian Confluence 5.3.4, Enterprise Wiki: Веб-приложение для коллективной работы с документами и управления
Отчет об ошибках · Новости Atlassian

Открыть документ в новом окне

Название скайп чата

Адрес сайта

Платёжная система
Выберите платёжную систему

Данные для подключения платёжной системы

Отправить

После заполнения всех полей, нажмите кнопку «Отправить».

Документация для разработчиков

<http://www.rbkmoney.com/ru/manual>