

# Ценообразование



- [Как быстро настроить цены?](#)
- [Как узнать и поменять валюту внутренних расчетов?](#)
- [Как добавить еще валюту в карточке товара?](#)
- [Хочу запретить показывать скидки Таобао. Как это сделать?](#)
- [Есть ли решение по скидкам для моих VIP-клиентов?](#)
- [У меня есть модуль «Банкир». Как задать с его помощью ценообразование?](#)
- [Хочу индивидуальные наценки на категорию «Сумки». Как с помощью модуля «Банкир» это сделать?](#)

Раздел, в котором редактируются валюты и устанавливаются значения (наценка, округление) для пересчета цены товара. Также в разделе Ценообразование можно редактировать условия внутренней доставки, вывод скидок на сайте и запрет на продажу определенных групп товаров. Чтобы сделать необходимые настройки, надо открыть раздел «Ценообразование» в административной части сайта (в левом главном меню второй пункт сверху).

**Ценообразование** — механизм формирования цены на товары на витрине и в заказах. Это набор правил, настроек, формул, которые преобразуют цену с Таобао в цену, нужную посреднику, по его правилам.

Заказы

Ценообразование

Продвижение

Содержание

Каталог

Пользователи

Конфигурация

Отчеты

Плагины

Ценообразование > Валюта

Валюта Стоимость Скидки Банкир

**Валюта**

Валюта внутренних расчетов: RUB

**Валюты провайдеров**

Таобао - CNY  
Склад - CNY  
1688.com - CNY

**Валюты**

**Валюты витрины** **Добавить валюту**

RUB USD +

**Курсы валют**

Настройки по умолчанию - Режим синхронизации Без синхронизации Наценка на курс 50 %

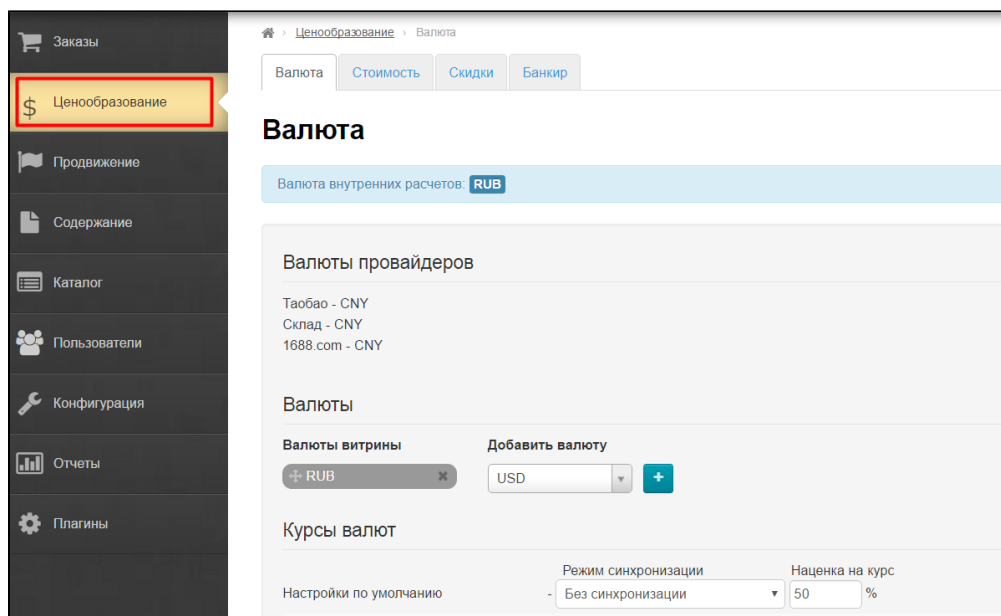
1 CNY = 1.000000 RUB

CNY-RUB с наценкой: 1 CNY = 1.500000 RUB  
RUB-CNY с наценкой: 1 CNY = 0.666667 RUB

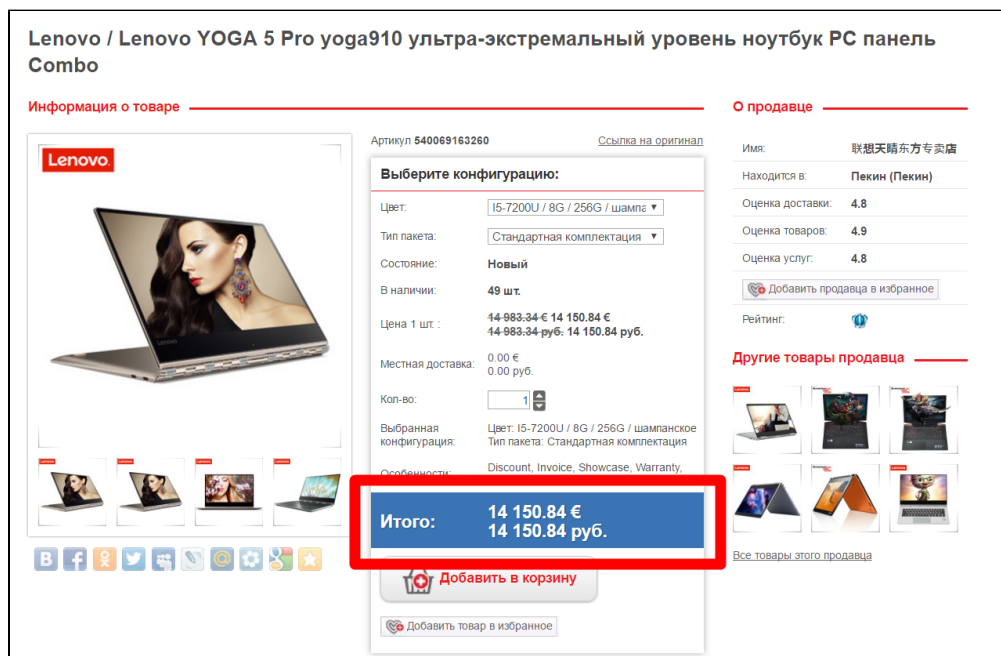
## Как быстро настроить цены?

Для того, чтобы максимально быстро приступить к работе, есть несколько простых шагов.

Заходим в раздел «Ценообразование»:



Сначала выбираем валюту, которая будет показываться в карточке товара. Например, Рубли и Евро:



Задаем эту валюту в блоке «Валюты витрины»:

Ценообразование > Валюта

Валюта | Стоимость | Скидки | Банкир

## Валюта

Валюта внутренних расчетов: RUB

### Валюты провайдеров

Таобао - CNY  
Склад - CNY  
1688.com - CNY

### Валюты

Валюты витрины

RUB

EUR

Добавить валюту

USD

+

Добавить дополнительную валюту

### Курсы валют

Настройки по умолчанию

Режим синхронизации

Без синхронизации

Наценка на курс

50

%

Теперь включаем синхронизацию с ЦБ РФ:

Ценообразование > Валюта

Валюта | Стоимость | Скидки | Банкир

## Валюта

Валюта внутренних расчетов: RUB

### Валюты провайдеров

Таобао - CNY  
Склад - CNY  
1688.com - CNY

### Валюты

Валюты витрины

RUB

EUR

Добавить валюту

USD

+

### Курсы валют

Настройки по умолчанию

Режим синхронизации

Без синхронизации

Без синхронизации

Синхронизация с ЦБ РФ

Наценка на курс

50

%

1 CNY = 1.000000 RUB

1 MNT = 1.000000 RUB

MNT-RUB с наценкой: 1 MNT = 1.500000 RUB

RUB-MNT с наценкой: 1 MNT = 0.666667 RUB

Ставим наценку на курс ЦБ РФ около 10-20% (позже можно будет подкорректировать):

Ценообразование

Валюта

Валюта

Стоимость

Скидки

Банкир

## Валюта

Валюта внутренних расчетов: RUB

Валюты провайдеров

Таobao - CNY  
Склад - CNY  
1688.com - CNY

Валюты

Валюты витрины

RUB

EUR

Добавить валюту

USD

+

Курсы валют

Настройки по умолчанию

Режим синхронизации

Синхронизация с ЦБ РФ

Наценка на курс

10

%

1 CNY = 1.000000 RUB

✕

CNY-RUB с наценкой: 1 CNY = 1.500000 RUB  
RUB-CNY с наценкой: 1 CNY = 0.666667 RUB

1 MNT = 1.000000 RUB

✕

MNT-RUB с наценкой: 1 MNT = 1.500000 RUB  
RUB-MNT с наценкой: 1 MNT = 0.666667 RUB

Сохраняем эту страницу.

Валюта внутренних расчетов: RUB

## Валюты провайдеров

Таobao - CNY  
Склад - CNY  
1688.com - CNY

## Валюты

### Валюты витрины

+ RUB ✕  
+ EUR ✕

### Добавить валюту

USD +

## Курсы валют

Настройки по умолчанию - Режим синхронизации: Синхронизация с ЦБ РФ Наценка на курс: 10 %

1 CNY = 8.527740 RUB

✕ CNY-RUB с наценкой: 1 CNY = 9.380514 RUB  
RUB-CNY с наценкой: 1 CNY = 7.752491 RUB

1 EUR = 62.744700 RUB

✕ EUR-RUB с наценкой: 1 EUR = 69.019170 RUB  
RUB-EUR с наценкой: 1 EUR = 57.040636 RUB

1 CNY = 0.135911 EUR

✕ CNY-EUR с наценкой: 1 CNY = 0.149502 EUR  
EUR-CNY с наценкой: 1 CNY = 0.123555 EUR

Сохранить

Если не все валюты сразу посчитались, они будут показаны красным:

Валюта внутренних расчетов: RUB

Валюты провайдеров

Таobao - CNY  
Склад - CNY  
1688.com - CNY

Валюты

Валюты витрины

RUB

EUR

Добавить валюту

USD

+

Курсы валют

Настройки по умолчанию

Режим синхронизации

Синхронизация с ЦБ РФ

Наценка на курс

10

%

1 CNY = 8.527740 RUB

✕

CNY-RUB с наценкой: 1 CNY = 9.380514 RUB  
RUB-CNY с наценкой: 1 CNY = 7.752491 RUB

1 EUR = 62.744700 RUB

✕

EUR-RUB с наценкой: 1 EUR = 69.019170 RUB  
RUB-EUR с наценкой: 1 EUR = 57.040636 RUB

1 CNY = 1 EUR

Сохранить

Нажимаем «Сохранить» еще раз:

Валюта внутренних расчетов: RUB

Валюты провайдеров

Таобао - CNY  
Склад - CNY  
1688.com - CNY

Валюты

Валюты витрины

RUB

EUR

Добавить валюту

USD

+

Курсы валют

Настройки по умолчанию

Режим синхронизации

Синхронизация с ЦБ РФ

Наценка на курс

10

%

1 CNY = 8.527740 RUB

✕

CNY-RUB с наценкой: 1 CNY = 9.380514 RUB  
RUB-CNY с наценкой: 1 CNY = 7.752491 RUB

1 EUR = 62.744700 RUB

✕

EUR-RUB с наценкой: 1 EUR = 69.019170 RUB  
RUB-EUR с наценкой: 1 EUR = 57.040636 RUB

1 CNY = 1 EUR

Сохранить

Готово! Теперь на сайте отображаются цены и можно уже приступить к продаже товаров.

## Как узнать и поменять валюту внутренних расчетов?

Валюта внутренних расчетов — это валюта, в которой идет подсчет, отображаются цены в Корзине покупателя и выставляются счета. Внутренняя валюта устанавливается в момент регистрации ключа и в будущем самостоятельной замене не подлежит.

Если вам необходимо сменить внутреннюю валюту, отправьте заявку в [Техподдержку ОпенТрейд Коммерс](#).



Важно помнить, что при смене внутренней валюты, старые заказы (существующие, то есть созданные на данный момент) будет невозможно пересчитать на новую валюту.

Заходим в раздел «Ценообразование»:

Заходим в раздел «Ценообразование»:

Валюта

Валюта внутренних расчетов: RUB

Валюты провайдеров

Таобао - CNY  
Склад - CNY  
1688.com - CNY

Валюты

Валюты витрины: RUB

Добавить валюту: USD

Курсы валют

Настройки по умолчанию: Без синхронизации, Наценка на курс: 50 %

В голубом поле указана валюта внутренних расчетов:

Валюта

Валюта внутренних расчетов: RUB

Валюты провайдеров

Таобао - CNY  
Склад - CNY  
1688.com - CNY

Валюты

Валюты витрины: RUB, EUR

Добавить валюту: USD

Как добавить еще валюту в карточке товара?



**Lenovo / Lenovo YOGA 5 Pro yoga910 ультра-экстремальный уровень ноутбук PC панель Combo**

**Информация о товаре**

Артикул: 540069163260 [Ссылка на оригинал](#)

**Выберите конфигурацию:**

Цвет: 15-7200U / 8G / 256G / шампа

Тип пакета: Стандартная комплектация

Состояние: Новый

В наличии: 49 шт.

Цена 1 шт.: 14 983.34 € 14 150.84 €  
14 983.34 руб. 14 150.84 руб.

Местная доставка: 0.00 €  
0.00 руб.

Коп-во: 1

Выбранная конфигурация: Цвет: 15-7200U / 8G / 256G / шампанское  
Тип пакета: Стандартная комплектация

Особенности: Discount, Invoice, Showcase, Warranty

**Итого: 14 150.84 €  
14 150.84 руб.**

[Добавить в корзину](#)

[Добавить товар в избранное](#)

**О продавце**

Имя: 联想天晴东方专卖店

Находится в: Пекин (Пекин)

Оценка доставки: 4.8

Оценка товаров: 4.9

Оценка услуг: 4.8

[Добавить продавца в избранное](#)

Рейтинг:

**Другие товары продавца**

[Все товары этого продавца](#)

За отображение валюты на этой странице отвечает блок «Валюты витрины». Заходим в раздел «Ценообразование»:

Заказы

**Ценообразование**

Продвижение

Содержание

Каталог

Пользователи

Конфигурация

Отчеты

Плагины

Ценообразование > Валюта

Валюта [Стоимость](#) [Скидки](#) [Банкир](#)

**Валюта**

Валюта внутренних расчетов: RUB

**Валюты провайдеров**

Таobao - CNY  
Склад - CNY  
1688.com - CNY

**Валюты**

**Валюты витрины** **Добавить валюту**

RUB USD

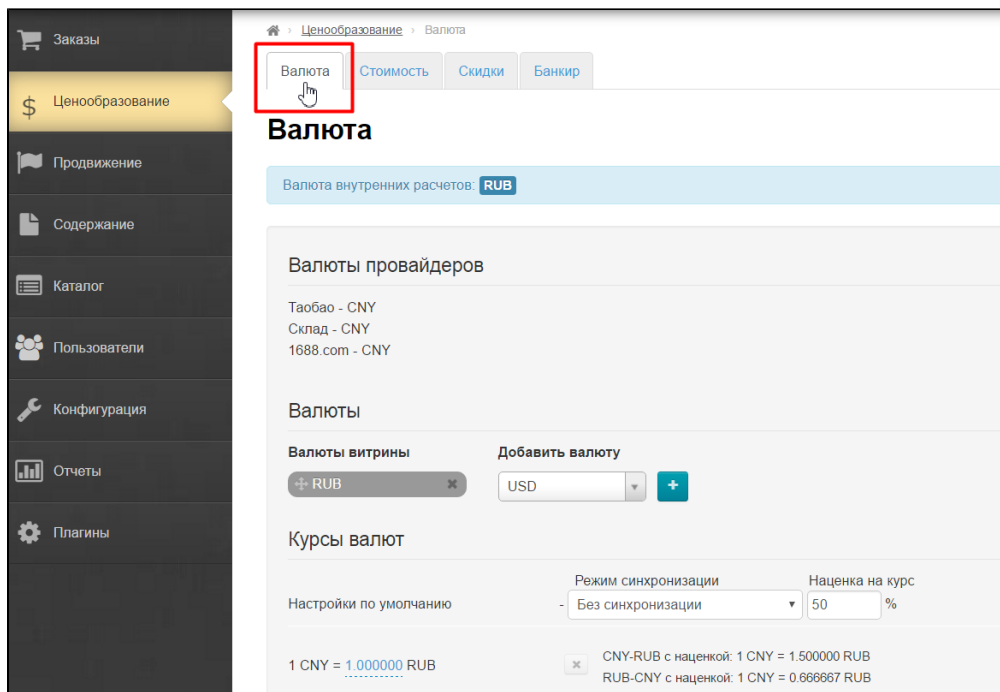
**Курсы валют**

Настройки по умолчанию

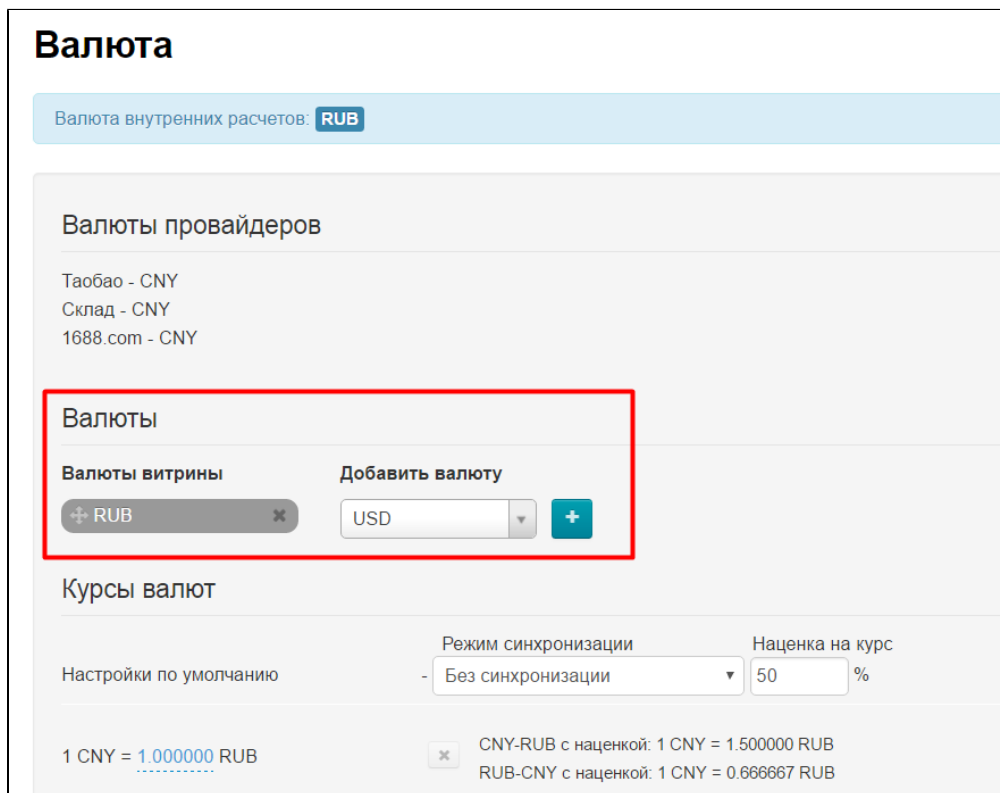
Режим синхронизации: Без синхронизации

Наценка на курс: 50 %

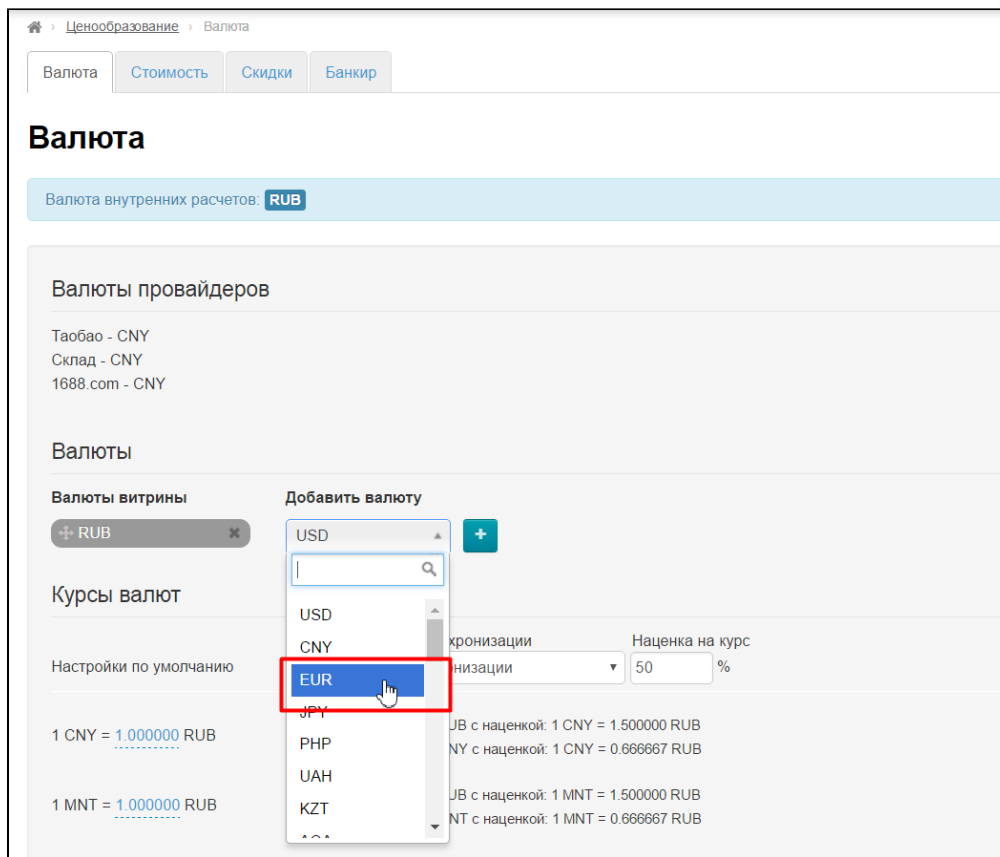
Чтобы внести изменения, открываем страницу «Валюта»:



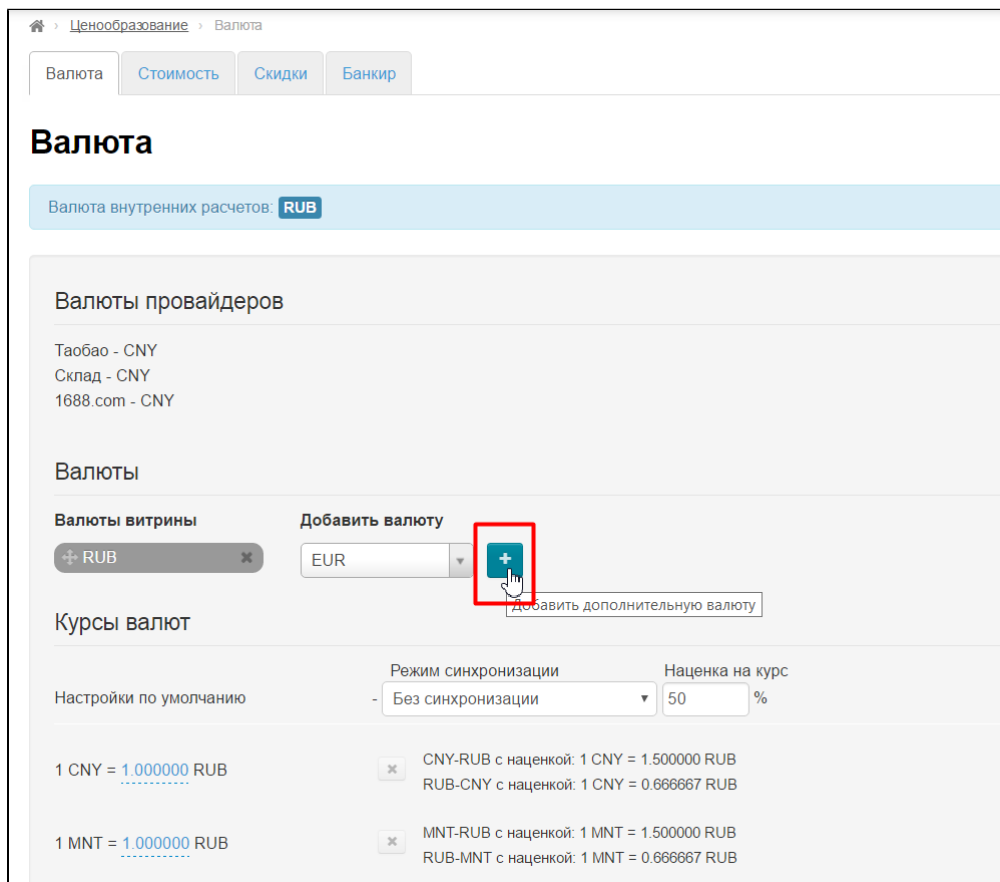
Ищем список валют витрины:



В списке валют ищем нужную нам валюту, например, EUR:



Добавляем валюту, нажав кнопку со знаком плюс:



Сейчас эта валюта в конце списка, а нам надо, например, поставить её первой:

Ценообразование

Валюта

Валюта

Стоимость

Скидки

Банкир

## Валюта

Валюта внутренних расчетов: RUB

Валюты провайдеров

Таobao - CNY  
Склад - CNY  
1688.com - CNY

Валюты

Валюты витрины

Добавить валюту

RUB

EUR

USD

+

Курсы валют

Настройки по умолчанию

Режим синхронизации

Наценка на курс

Без синхронизации

50

%

1 CNY = 1.000000 RUB

✕

CNY-RUB с наценкой: 1 CNY = 1.500000 RUB  
RUB-CNY с наценкой: 1 CNY = 0.666667 RUB

Для того, чтобы изменить положение валют, наводим мышку на левый край поля с валютой, как показано ниже (курсор станет крестиком со стрелочками):

🏠 > [Ценообразование](#) > Валюта

Валюта   [Стоимость](#)   [Скидки](#)   [Банкир](#)

## Валюта

Валюта внутренних расчетов: RUB

### Валюты провайдеров

Таobao - CNY  
Склад - CNY  
1688.com - CNY

### Валюты

**Валюты витрины**   **Добавить валюту**

✚ RUB ✕   USD ▼ ➕

✚ EUR ✕   🖱️ Перетащить

### Курсы валют

Настройки по умолчанию   -   **Режим синхронизации**   Без синхронизации ▼   **Наценка на курс**   50 %

Нажимаем левой мышкой на крестик так, чтобы появилась рука, а блок с валютой посерел:

🏠 > [Ценообразование](#) > Валюта

Валюта    Стоимость    Скидки    Банкир

## Валюта

Валюта внутренних расчетов: RUB


### Валюты провайдеров

Таobao - CNY  
Склад - CNY  
1688.com - CNY

### Валюты

**Валюты витрины**      **Добавить валюту**

✚ RUB ✕      USD ▾    +



### Курсы валют

Настройки по умолчанию      Режим синхронизации      Наценка на курс

- Без синхронизации ▾      50 %

Теперь тащим «руку» вверх, чтобы валюты поменялись местами:

🏠 > [Ценообразование](#) > Валюта

Валюта   [Стоимость](#)   [Скидки](#)   [Банкир](#)

## Валюта

Валюта внутренних расчетов: RUB

### Валюты провайдеров

Таобао - CNY  
Склад - CNY  
1688.com - CNY

### Валюты

**Валюты витрины**   **Добавить валюту**

USD

+

+

RUB

✕

### Курсы валют

Настройки по умолчанию   Режим синхронизации: Без синхронизации   Наценка на курс: 50 %

Готово. Теперь валюты в нужном нам порядке.

🏠 > [Ценообразование](#) > Валюта

Валюта   [Стоимость](#)   [Скидки](#)   [Банкир](#)

## Валюта

Валюта внутренних расчетов: RUB

### Валюты провайдеров

Таобао - CNY  
Склад - CNY  
1688.com - CNY

### Валюты

**Валюты витрины**   **Добавить валюту**

+

EUR

✕

+

RUB

✕

USD

+

### Курсы валют

Настройки по умолчанию   Режим синхронизации: Без синхронизации   Наценка на курс: 50 %

Сохраняем изменения, нажав кнопку «Сохранить» внизу страницы:

Таобао - CNY  
Склад - CNY  
1688.com - CNY

### Валюты

**Валюты витрины**

EUR RUB

**Добавить валюту**

USD +

### Курсы валют

Настройки по умолчанию

Режим синхронизации: Без синхронизации

Наценка на курс: 50 %

1 CNY = 1.000000 RUB	<input type="checkbox"/>	CNY-RUB с наценкой: 1 CNY = 1.500000 RUB RUB-CNY с наценкой: 1 CNY = 0.666667 RUB
1 MNT = 1.000000 RUB	<input type="checkbox"/>	MNT-RUB с наценкой: 1 MNT = 1.500000 RUB RUB-MNT с наценкой: 1 MNT = 0.666667 RUB
1 SAR = 1.000000 RUB	<input type="checkbox"/>	SAR-RUB с наценкой: 1 SAR = 1.500000 RUB RUB-SAR с наценкой: 1 SAR = 0.666667 RUB
1 CNY = 1.000000 MNT	<input type="checkbox"/>	CNY-MNT с наценкой: 1 CNY = 1.500000 MNT MNT-CNY с наценкой: 1 CNY = 0.666667 MNT
1 CNY = 1.000000 SAR	<input type="checkbox"/>	CNY-SAR с наценкой: 1 CNY = 1.500000 SAR SAR-CNY с наценкой: 1 CNY = 0.666667 SAR

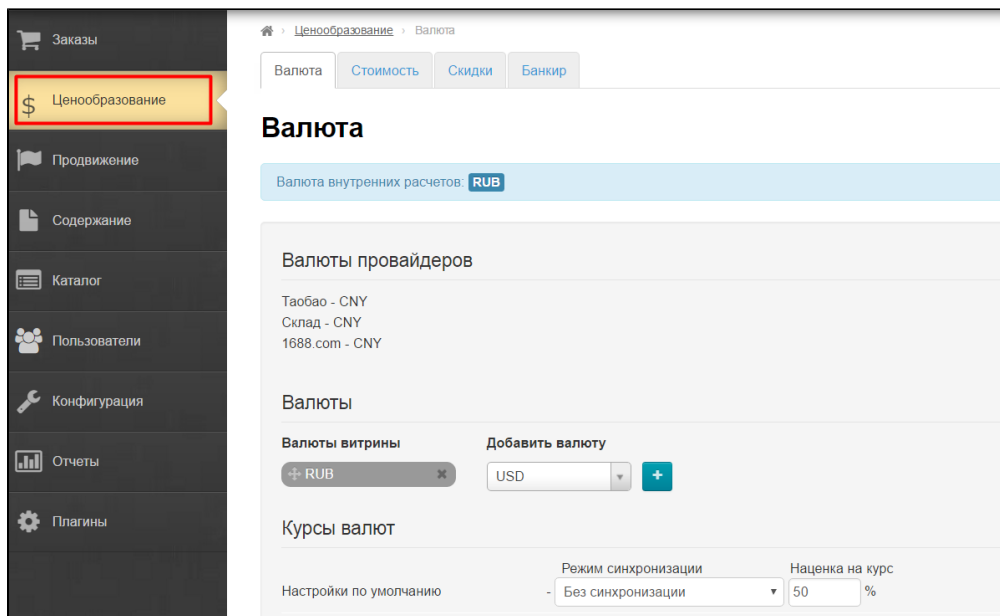
**Сохранить**

После сохранения все изменения вступят в силу и валюта в карточке товара добавится.

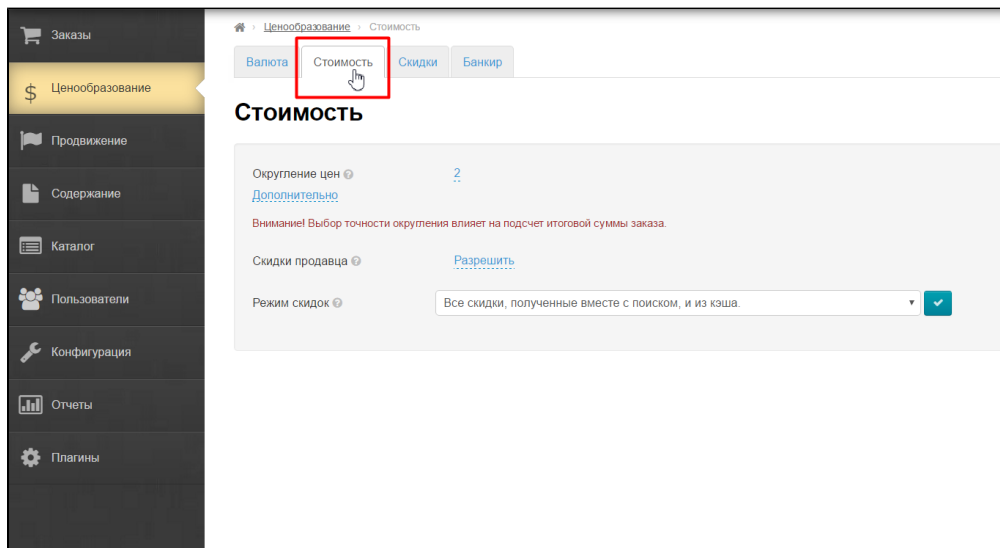
## Хочу запретить показывать скидки Таобао. Как это сделать?

Заходим в раздел «Ценообразование»:

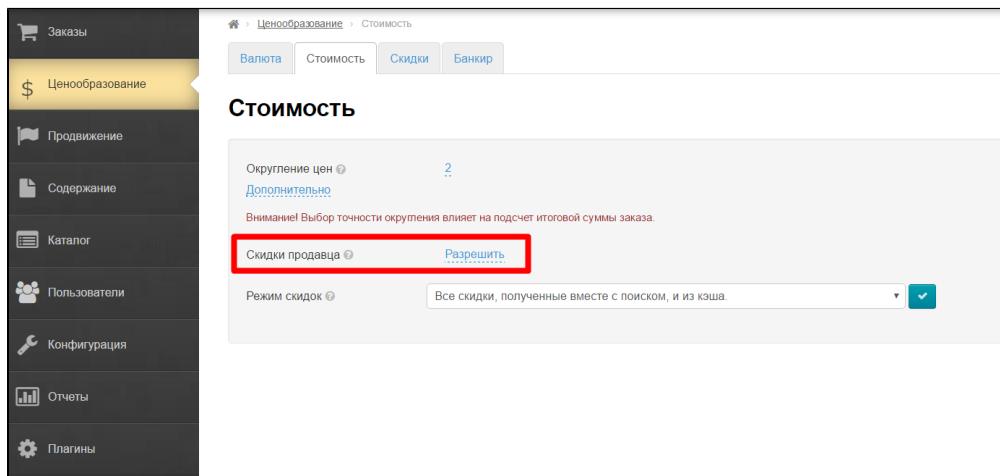




Кликаем мышкой по вкладке «Стоимость»:



Находим поле «Скидки продавца»:



Кликаем по синей надписи «Разрешить»:

Ценообразование > Стоимость

Валюта Стоимость Скидки Банкир

### Стоимость

Округление цен ⓘ 2  
[Дополнительно](#)

Внимание! Выбор точности округления влияет на подсчет итоговой суммы заказа.

Скидки продавца ⓘ **Разрешить**

Режим скидок ⓘ Все скидки, полученные вместе с поиском, и из кэша. ✓

В выпадающем меню выбираем вариант «Запретить»:

Ценообразование > Стоимость

Валюта Стоимость Скидки Банкир

### Стоимость

Округление цен ⓘ 2  
[Дополнительно](#)

Внимание! Выбор точности округления влияет на подсчет итоговой суммы заказа.

Скидки продавца ⓘ Разрешить ✓ ✕  
Разрешить  
**Запретить**

Режим скидок ⓘ Все скидки, полученные вместе с поиском, и из кэша. ✓

Сохраняем выбор, нажав на кнопку с галочкой:

Ценообразование > Стоимость

Валюта Стоимость Скидки Банкир

### Стоимость

Округление цен ⓘ 2  
[Дополнительно](#)

Внимание! Выбор точности округления влияет на подсчет итоговой суммы заказа.


Скидки продавца ⓘ Запретить ✓ ✕

Режим скидок ⓘ Все скидки, полученные вместе с поиском, и из кэша. ✓

Готово. Больше скидки продавцов не показываются у вас на сайте.

**Lenovo / Lenovo YOGA 5 Pro yoga910 ультра-экстремальный уровень ноутбук PC панель Combo**

**Информация о товаре**



Артикул 540069163260 [Ссылка на оригинал](#)

**Выберите конфигурацию:**

Цвет:

Тип пакета:

Состояние: **Новый**

В наличии: **49 шт.**

Цена 1 шт.: **93 700.93 руб. 1 493.37 €**

Местная доставка: 0.00 руб. 0.00 €

Коп-во:

Выбранная конфигурация: Цвет: I5-7200U / 8G / 256G / шампанское  
Тип пакета: Стандартная комплектация

Особенности: Discount, Invoice, Showcase, Warranty, Taobao

**Итого: 93 700.93 руб. 1 493.37 €**

[Добавить в корзину](#)

[Добавить товар в избранное](#)

**О продавце**

Имя: 联想天晴东方专卖店

Находится в: Пекин (Пекин)

Оценка доставки: 4.8


Оценка товаров: 4.9

Оценка услуг: 4.8

[Добавить продавца в избранное](#)

Рейтинг:

**Другие товары продавца**



Все товары этого продавца

## Есть ли решение по скидкам для моих ВИП-клиентов?

Заходим в раздел «Ценообразование»:

Заказы

**Ценообразование**

Продвижение

Содержание

Каталог

Пользователи

Конфигурация

Отчеты

Плагины

Ценообразование > Валюта

Валюта **Стоимость** Скидки Банкир

### Валюта

Валюта внутренних расчетов: **RUB**

#### Валюты провайдеров

Таобао - CNY  
Склад - CNY  
1688.com - CNY

#### Валюты

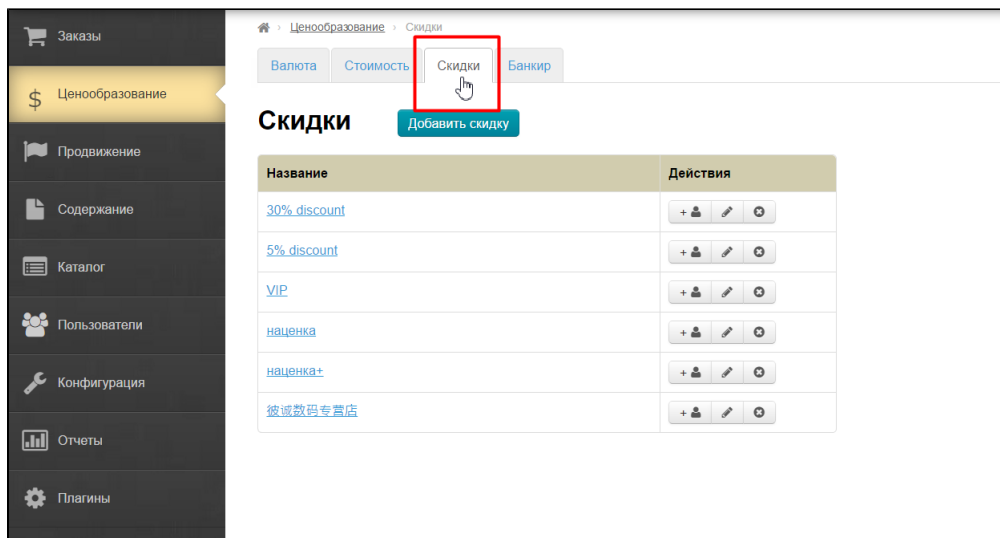
Валюты витрины **Добавить валюту**

[+](#)

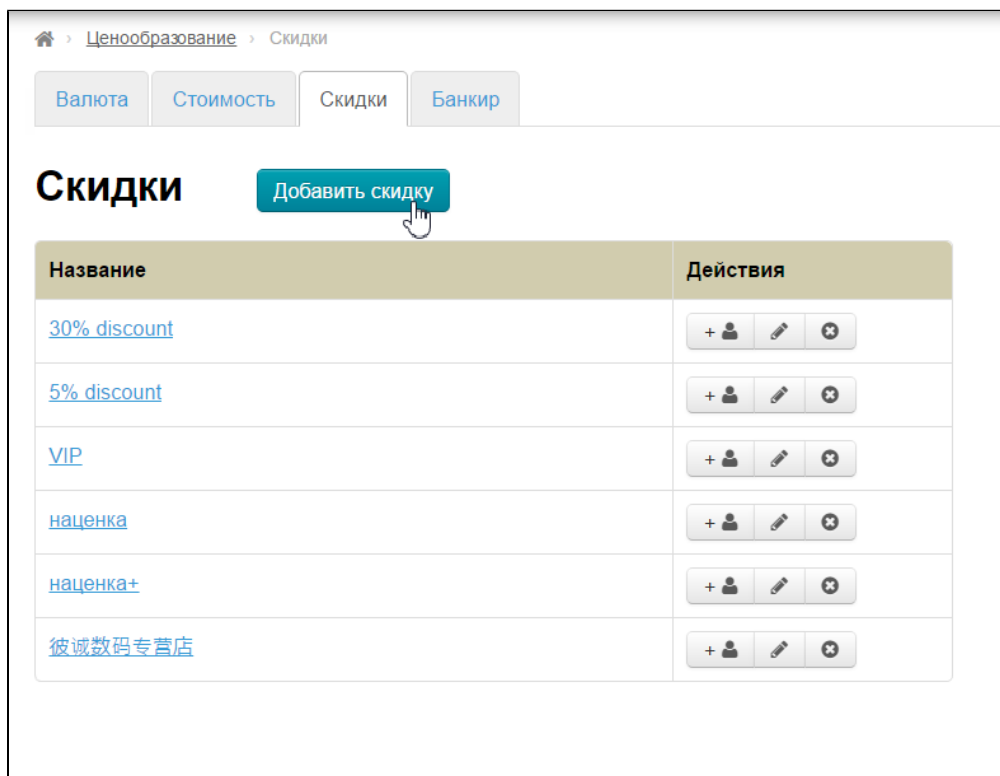
#### Курсы валют

Настройки по умолчанию - Режим синхронизации  Наценка на курс  %

Кликаем по вкладке «Скидки»:



Кликаем по кнопке «Добавить скидку»:



Нам откроется страница настройки. Пишем название и краткое описание:

Ценообразование

Скидки

Добавить скидку

ВалютаСтоимостьСкидкиБанкир

## Добавить скидку

Название ?

Вип-скидка

Описание ?

от 20 тысяч

Процент скидки ?

0

%

Общая сумма заказов ?

Группа по умолчанию ?

☐

СохранитьОтменить

Устанавливаем процент скидки:

Ценообразование

Скидки

Добавить скидку

ВалютаСтоимостьСкидкиБанкир

## Добавить скидку

Название ?

Вип-скидка

Описание ?

от 20 тысяч

Процент скидки ?

10

%

Общая сумма заказов ?

Группа по умолчанию ?

☐

СохранитьОтменить

Далее пишем сумму, набрав которую с помощью заказов, покупатель получит ВИП-скидку. Например, 20000 рублей (рубли, тк валюта внутренних расчетов у нас рубли):

🏠 > [Ценообразование](#) > [Скидки](#) > [Добавить скидку](#)

[Валюта](#) [Стоимость](#) [Скидки](#) [Банкир](#)

## Добавить скидку

Название ?

Описание ?

Процент скидки ?  %

Общая сумма заказов ?

Группа по умолчанию ? ☐

[Сохранить](#) [Отменить](#)

Если скидка будет применяться к любому покупателю, который купит у вас за указанную сумму, то ставим галочку «Группа по умолчанию»:

🏠 > [Ценообразование](#) > [Скидки](#) > [Добавить скидку](#)

[Валюта](#) [Стоимость](#) [Скидки](#) [Банкир](#)

## Добавить скидку

Название ?

Описание ?

Процент скидки ?  %

Общая сумма заказов ?

Группа по умолчанию ? ☒

[Сохранить](#) [Отменить](#)

Но если вы хотите лично выбрать обладателей скидки, галочку не ставьте, а просто сохраните страницу:

🏠 > [Ценообразование](#) > [Скидки](#) > [Добавить скидку](#)

[Валюта](#) [Стоимость](#) [Скидки](#) [Банкир](#)

## Добавить скидку

Название ?

Вип-скидка

Описание ?

от 20 тысяч

Процент скидки ?

10 %

Общая сумма заказов ?

20000

Группа по умолчанию ?

☐

Сохранить

Отменить

Находим созданную скидку и в колонке Действия нажимаем на кнопку с иконкой человечка:

🏠 > [Ценообразование](#) > [Скидки](#)

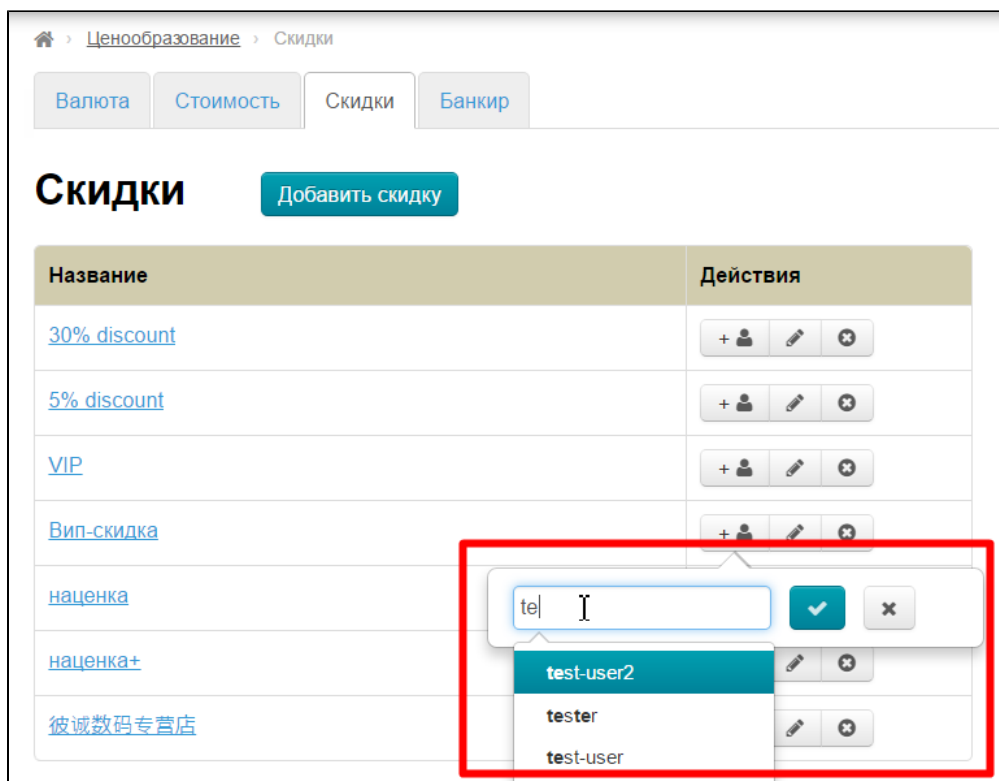
[Валюта](#) [Стоимость](#) [Скидки](#) [Банкир](#)

## Скидки

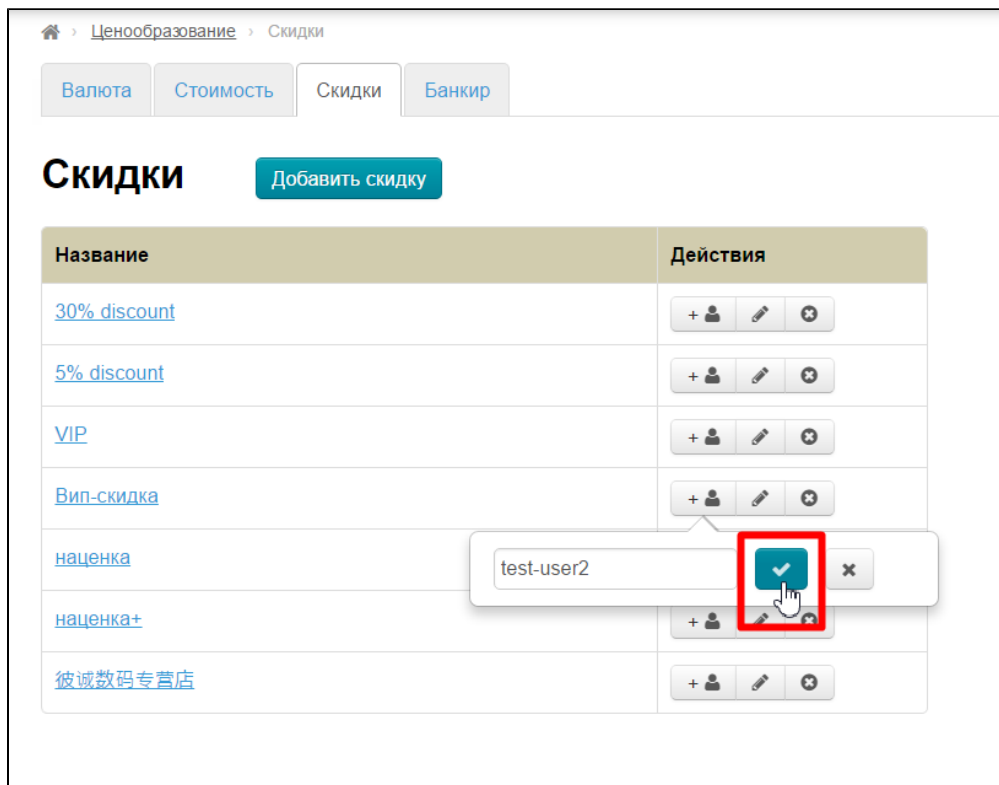
[Добавить скидку](#)

Название	Действия
<a href="#">30% discount</a>	<a href="#">+</a> <a href="#">👤</a> <a href="#">✎</a> <a href="#">✖</a>
<a href="#">5% discount</a>	<a href="#">+</a> <a href="#">👤</a> <a href="#">✎</a> <a href="#">✖</a>
<a href="#">VIP</a>	<a href="#">+</a> <a href="#">👤</a> <a href="#">✎</a> <a href="#">✖</a>
<a href="#">Вип-скидка</a>	<a href="#">+</a> <a href="#">👤</a> <a href="#">✎</a> <a href="#">✖</a>
<a href="#">наценка</a>	<a href="#">+</a> <a href="#">👤</a> <a href="#">✎</a> <a href="#">✖</a>
<a href="#">наценка+</a>	<a href="#">+</a> <a href="#">👤</a> <a href="#">✎</a> <a href="#">✖</a>
<a href="#">彼减数码专营店</a>	<a href="#">+</a> <a href="#">👤</a> <a href="#">✎</a> <a href="#">✖</a>

Теперь начинаем писать логин покупателя и админка подскажет кто есть с такими буквами в начале логина:



Выбираем нужного покупателя и сохраняем выбор, нажав на кнопку с галочкой:



Готово. Так можно добавить сколько угодно покупателей.

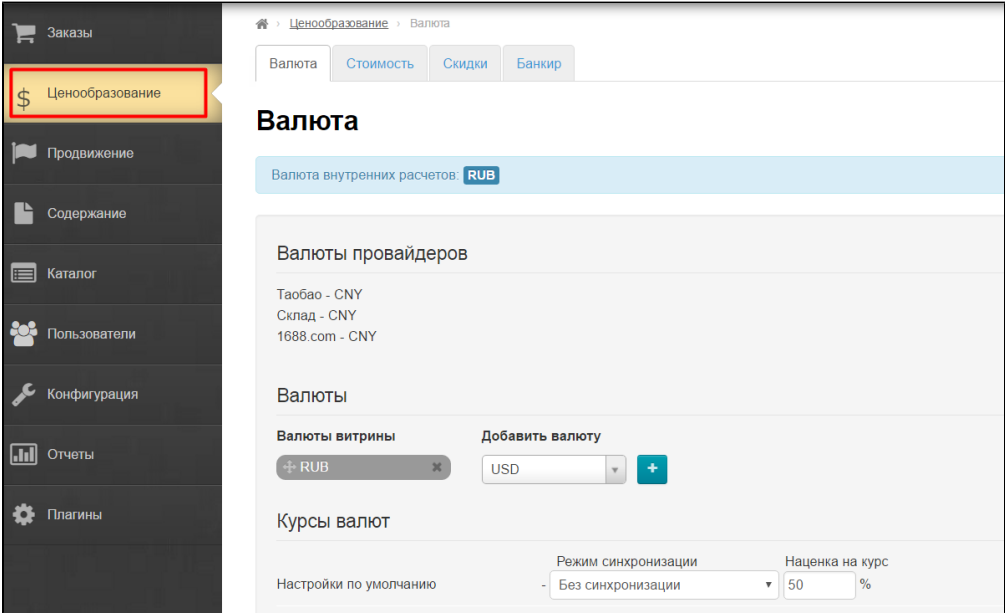
У меня есть модуль «Банкир». Как задать с его помощью ценообразование?



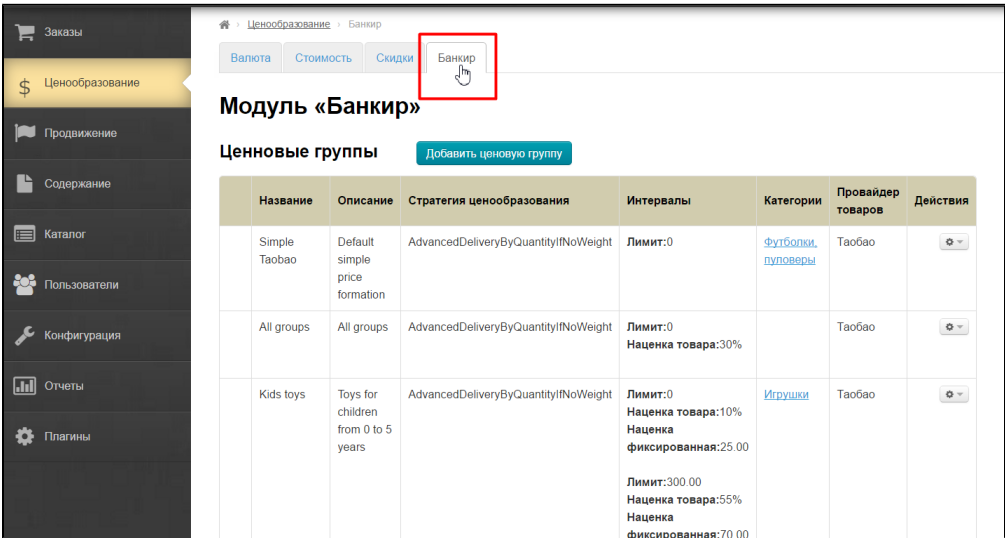
Для начала определяемся с тем какую ценовую политику мы хотим. Например:

- 1. Товары до 100 юаней с наценкой 5 юаней
- 2. Товары от 100 юаней с наценкой 20%
- 3. Доставка по Китаю за 1 единицу товара будет 5 юаней
- 4. Сам факт доставки по Китаю (независимо от количества) 25 юаней — чтобы эта сумма прибавлялась ко всему заказу у продавца.

Заходим в раздел «Ценообразование»:



Открываем вкладку «Банкир»:



Нажимаем кнопку «Добавить ценовую группу»:



[Ценообразование](#) > [Банкир](#) > Добавление ценовой группы

Валюта   Стоимость   Скидки   Банкир

## Добавление ценовой группы

Название группы ? Наценки до 10 и от 100 юаней

Описание ? До 29 января

Провайдер товаров
 

Таобао
 

Таобао
 Склад  
1688.com

Группа по умолчанию ?

### Интервалы

Интервал CNY	Процент наценки	Фикс. наценка CNY	Значение доставки CNY	Фикс. наценка на доставку CNY
Для всех интервалов				

[Добавить ценовой интервал](#)

-

Сложные настройки для продвинутых пользователей

Сохранить   Отменить

Если создаваемое ценообразование будет справедливо для всех-всех товаров, ставим галочку «Группа по умолчанию».

[Ценообразование](#) > [Банкир](#) > Добавление ценовой группы

Валюта   Стоимость   Скидки   Банкир

## Добавление ценовой группы

Название группы ? Наценки до 10 и от 100 юаней

Описание ? До 29 января

Провайдер товаров
 

Таобао
 

Таобао
 Склад  
1688.com

Группа по умолчанию ? ☒

### Интервалы

Интервал CNY	Процент наценки	Фикс. наценка CNY	Значение доставки CNY	Фикс. наценка на доставку CNY
Для всех интервалов				

[Добавить ценовой интервал](#)

-

Сложные настройки для продвинутых пользователей

Сохранить   Отменить

Если мы хотим продавать по таким условиям, например, только сумки, то галочку не ставим. Группу товаров зададим потом.

Задаем доставку, как решили в начале. В поле «Значение доставки» пишем сколько будет юаней за 1 штуку товара:

🏠 > [Ценообразование](#) > [Банкир](#) > Добавление ценовой группы

[Валюта](#) [Стоимость](#) [Скидки](#) [Банкир](#)

## Добавление ценовой группы

Название группы ⓘ

Описание ⓘ

Провайдер товаров

Группа по умолчанию ⓘ ☐

### Интервалы

Интервал CNY	Процент наценки	Фикс. наценка CNY	Значение доставки CNY	Фикс. наценка на доставку CNY
Для всех интервалов			<input type="text" value="5"/>	<input type="text"/>

[Добавить ценовой интервал](#)

<input type="text"/>	-	<input type="text"/>	<input type="text"/>	<input type="text"/>	<input type="text"/>
----------------------	---	----------------------	----------------------	----------------------	----------------------

Сложные настройки для продвинутых пользователей

[Сохранить](#) [Отменить](#)

В поле «Фикс. наценка на доставку» пишем сколько в общем хотим прибавлять к доставке:

🏠 > [Ценообразование](#) > [Банкир](#) > Добавление ценовой группы

[Валюта](#) [Стоимость](#) [Скидки](#) [Банкир](#)

## Добавление ценовой группы

Название группы ⓘ

Описание ⓘ

Провайдер товаров

Группа по умолчанию ⓘ ☐

### Интервалы

Интервал CNY	Процент наценки	Фикс. наценка CNY	Значение доставки CNY	Фикс. наценка на доставку CNY
Для всех интервалов			<input type="text" value="5"/>	<input type="text" value="25"/>

[Добавить ценовой интервал](#)

<input type="text"/>	-	<input type="text"/>	<input type="text"/>	<input type="text"/>	<input type="text"/>
----------------------	---	----------------------	----------------------	----------------------	----------------------

Сложные настройки для продвинутых пользователей

[Сохранить](#) [Отменить](#)

Теперь пишем интервалы цен:

Ценообразование > Банкир > Добавление ценовой группы

Валюта Стоимость Скидки Банкир

## Добавление ценовой группы

Название группы

Описание

Провайдер товаров

Группа по умолчанию ☐

### Интервалы

Интервал CNY	Процент наценки	Фикс. наценка CNY	Значение доставки CNY	Фикс. наценка на доставку CNY
Для всех интервалов		5	25	
Добавить ценовой интервал				
0 -				
100 -				

Сложные настройки для продвинутых пользователей

Сохранить Отменить

После указания интервалов пишем условия. Первый интервал — у нас выбрана фиксированная наценка, а во второй — процентная:

Ценообразование > Банкир > Добавление ценовой группы

Валюта Стоимость Скидки Банкир

## Добавление ценовой группы

Название группы

Описание

Провайдер товаров

Группа по умолчанию ☐

### Интервалы

Интервал CNY	Процент наценки	Фикс. наценка CNY	Значение доставки CNY	Фикс. наценка на доставку CNY
Для всех интервалов		5	25	
Добавить ценовой интервал				
0 - 100		5		
100 - 20				

Сложные настройки для продвинутых пользователей

Сохранить Отменить

Готово. Сохраняем.

Ценообразование > Банкир > Добавление ценовой группы

Валюта Стоимость Скидки Банкир

## Добавление ценовой группы

Название группы: Наценки до и от 100 юаней

Описание: До 29 января

Провайдер товаров: Таобао

Группа по умолчанию: ☐

### Интервалы

Интервал CNY	Процент наценки	Фикс. наценка CNY	Значение доставки CNY	Фикс. наценка на доставку CNY
Для всех интервалов		5		25
Добавить ценовой интервал				
0 - 100		5		
100 -	20			

Сложные настройки для продвинутых пользователей

**Сохранить** Отменить

Хочу индивидуальные наценки на категорию «Сумки». Как с помощью модуля «Банкир» это сделать?

Заходим в раздел «Ценообразование»:

Заказы

**Ценообразование**

Продвижение

Содержание

Каталог

Пользователи

Конфигурация

Отчеты

Плагины

Ценообразование > Валюта

Валюта Стоимость Скидки Банкир

## Валюта

Валюта внутренних расчетов: RUB

### Валюты провайдеров

Таобао - CNY  
Склад - CNY  
1688.com - CNY

### Валюты

Валюты витрины: RUB

Добавить валюту: USD

### Курсы валют

Настройки по умолчанию: Без синхронизации

Режим синхронизации: Без синхронизации

Наценка на курс: 50 %

Открываем вкладку «Банкир»:

Заказы

Ценообразование

Продвижение

Содержание

Каталог

Пользователи

Конфигурация

Отчеты

Плагины

Ценообразование > Банкир

Валюта Стоимость Скидки **Банкир**

### Модуль «Банкир»

Ценовые группы [Добавить ценовую группу](#)

Название	Описание	Стратегия ценообразования	Интервалы	Категории	Провайдер товаров	Действия
Simple Taobao	Default simple price formation	AdvancedDeliveryByQuantityIfNoWeight	Лимит:0	<a href="#">Футболки, пуловеры</a>	Таобао	
All groups	All groups	AdvancedDeliveryByQuantityIfNoWeight	Лимит:0 Наценка товара:30%		Таобао	
Kids toys	Toys for children from 0 to 5 years	AdvancedDeliveryByQuantityIfNoWeight	Лимит:0 Наценка товара:10% Наценка фиксированная:25.00  Лимит:300.00 Наценка товара:55% Наценка фиксированная:70.00	<a href="#">Игрушки</a>	Таобао	

Создаем ценовую группу со своими наценками, как было писано в вопросе выше и сохраняем, чтобы ценовая группа появилась в общем списке:

★	доставка	доставка по китаю	AdvancedDeliveryByQuantityIfNoWeight	Лимит:0  Лимит:1.00 Наценка товара:11%		Таобао	
	Наценки до и от 100 юаней	До 29 января	AdvancedDeliveryByQuantityIfNoWeight	Лимит:0 Наценка фиксированная:5.00  Лимит:100.00 Наценка товара:20%		Таобао	
★	Simple Warehouse	Default simple price formation	AdvancedDeliveryByQuantityIfNoWeight	Лимит:0 Наценка товара:40%	<a href="#">Сумки для ноутбуков</a>	Склад	

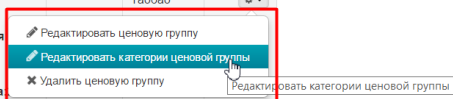
Если мы хотим использовать это ценообразование для конкретной категории товаров, например, для сумок, то ищем созданную ценовую группу в списке.

В колонке действия кликаем по кнопке с шестеренкой:

★	доставка	доставка по китаю	AdvancedDeliveryByQuantityIfNoWeight	Лимит:0  Лимит:1.00 Наценка товара:11%		Таобао	
	Наценки до и от 100 юаней	До 29 января	AdvancedDeliveryByQuantityIfNoWeight	Лимит:0 Наценка фиксированная:5.00  Лимит:100.00 Наценка товара:20%		Таобао	
★	Simple Warehouse	Default simple price formation	AdvancedDeliveryByQuantityIfNoWeight	Лимит:0 Наценка товара:40%	<a href="#">Сумки для ноутбуков</a>	Склад	

И выбираем «Редактировать категории ценовой группы»:

★	доставка	доставка по китаю	AdvancedDeliveryByQuantityIfNoWeight	Лимит:0 Лимит:1.00 Наценка товара:11%	Таобао	⚙
	Наценки до и от 100 юаней	До 29 января	AdvancedDeliveryByQuantityIfNoWeight	Лимит:0 Наценка фиксированная Лимит:100.00 Наценка товара	Таобао	⚙
★	Simple Warehouse	Default simple price formation	AdvancedDeliveryByQuantityIfNoWeight	Лимит:0 Наценка товара:40%	Сумки для ноутбуков	Склад ⚙



Откроется страница для добавления категории. Нажимаем надпись «Добавить»:

Ценообразование · Банкиры · Категории ценовой группы

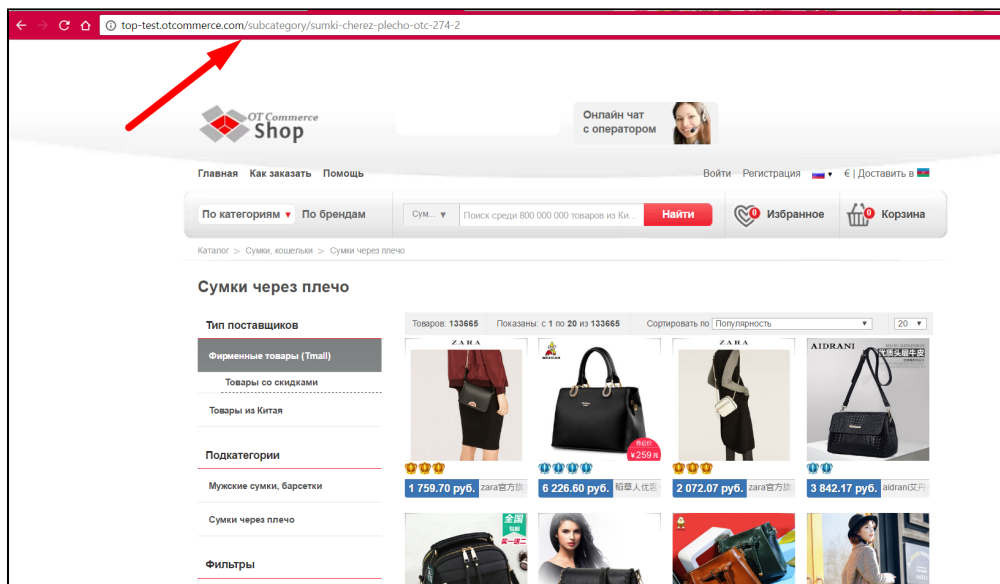
Валюта Стоимость Скидки Банкиры

### Категории ценовой группы Наценки до и от 100 юаней

[+ Добавить](#)

Название	ID	Действия
<a href="#">Вернуться</a>		

Ищем категорию «Сумки» у себя на сайте и копируем ссылку на эту страницу:



Вставляем ссылку в специальное поле:



Ценообразование > Банкир > Категории ценовой группы

Валюта Стоимость Скидки Банкир

## Категории ценовой группы Наценки до и от 100 юаней [+ Добавить](#)

По ссылке

<http://top-test.otcommerce.com/subcategory/sumki-cherez-plecho-otc-274-2>

[Добавить](#) [Отменить](#)

Название	ID
Вернуться	

Нажимаем «Добавить»:

Ценообразование > Банкир > Категории ценовой группы

Валюта Стоимость Скидки Банкир

## Категории ценовой группы Наценки до и от 100 юаней [+ Добавить](#)

По ссылке

<http://top-test.otcommerce.com/subcategory/sumki-cherez-plecho-otc-274-2>

[Добавить](#) [Отменить](#)

Название	ID
Вернуться	

Готово. Теперь созданная ценовая группа работает только для указанной категории и всех её подкатегорий (если они есть).

★	доставка	доставка по китаю	AdvancedDeliveryByQuantityIfNoWeight	Лимит:0 Лимит:1.00 Наценка товара:11%	Таобао	⚙
	Наценки до и от 100 юаней	До 29 января	AdvancedDeliveryByQuantityIfNoWeight	Лимит:0 Наценка фиксированная:5.00 Лимит:100.00 Наценка товара:20%	Таобао	⚙
★	Simple Warehouse	Default simple price formation	AdvancedDeliveryByQuantityIfNoWeight	Лимит:0 Наценка товара:40%	Склад	⚙
★	Simple Alibaba1688	Default simple price	ManyIntervals	Лимит:0 Наценка товара:0%	1688.com	⚙