

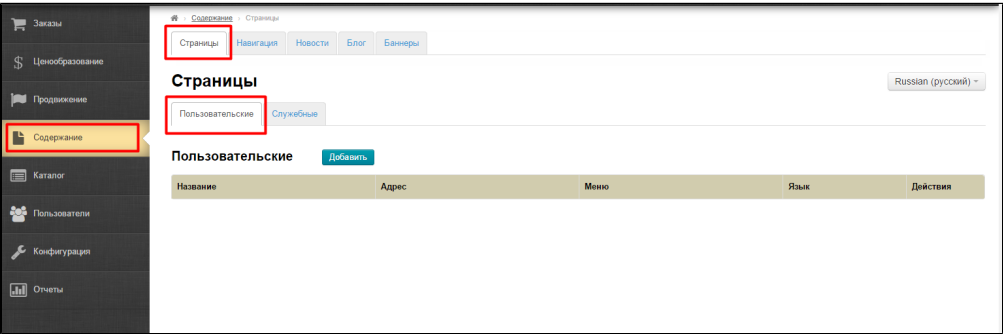
Пользовательские



- [Описание](#)
- [Меню на сайте](#)
- [Добавить раздел](#)
 - [Основные данные](#)
 - [Содержание](#)
 - [Атрибуты поисковой оптимизации: модуль «Оптимизатор»](#)
- [Действия с разделом](#)
 - [Редактировать](#)
 - [В админке](#)
 - [На сайте](#)
 - [Удалить](#)
- [Добавить подраздел](#)
 - [С помощью кнопки «Добавить»](#)
 - [С помощью Действий](#)
- [Действия с подразделом](#)
 - [Редактировать](#)
 - [Удалить](#)

Здесь создается структура текстовых страниц, а так же производится их наполнение.

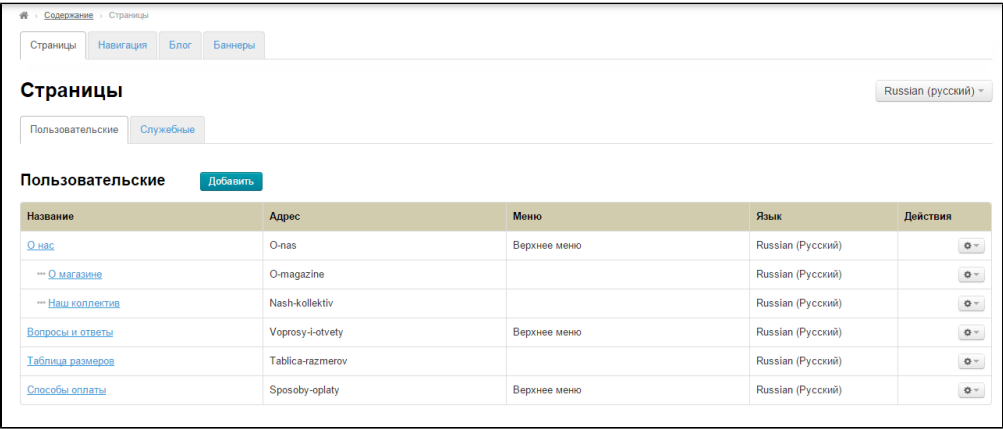
Расположение в админке: [Содержание](#) > [Страницы](#) > [Пользовательские](#)



Описание

Страница со списком разделов представляет собой дерево разделов и подразделов. Это дерево располагается в таблице с колонками:

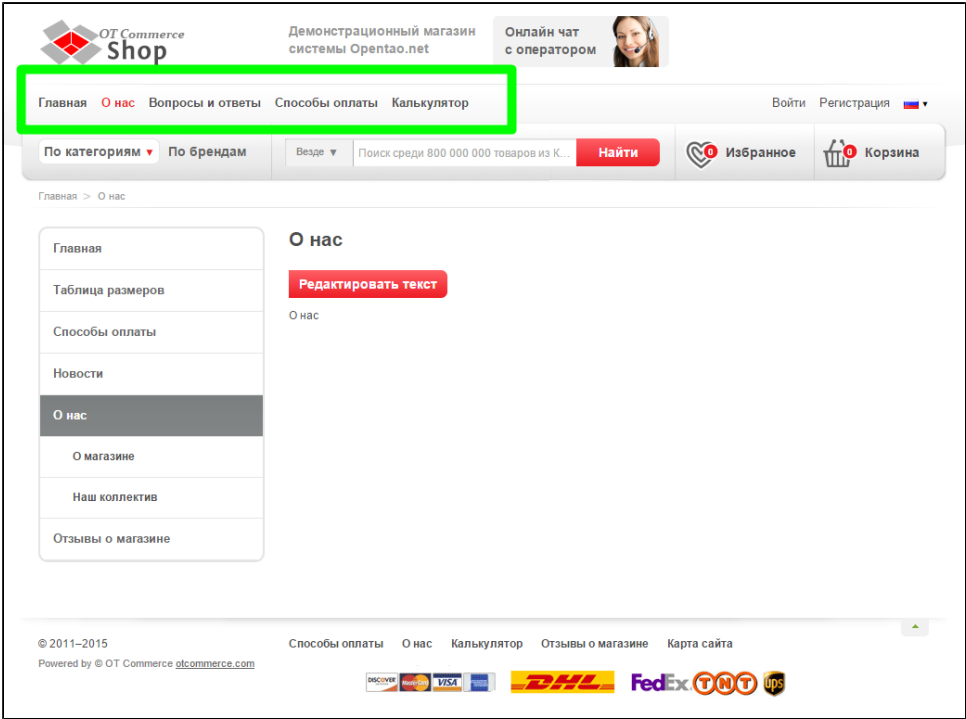
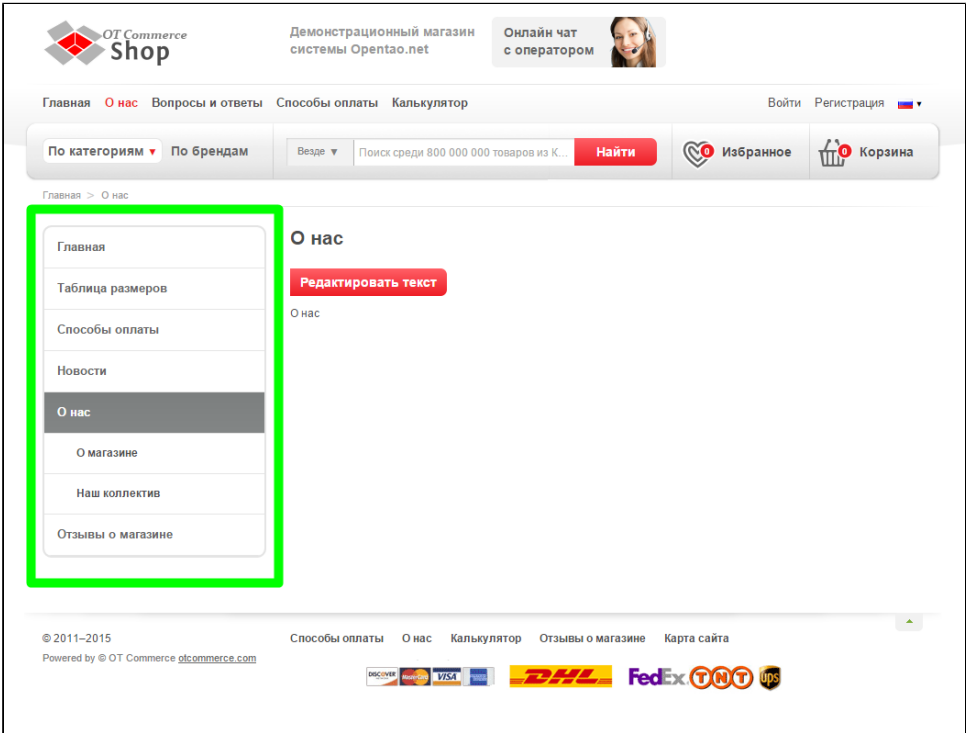
1. [Название](#) (разделов и их подразделов).
2. [Адрес](#) (название разделов или подразделов, написанных латиницей. Выводится в адресной строке).
3. [Меню](#) (в каком блоке меню выводится раздел).
4. [Язык](#) (в какой языковой версии выводится раздел и его подразделы).
5. [Действия](#) (что можно делать с разделом и его подразделами).



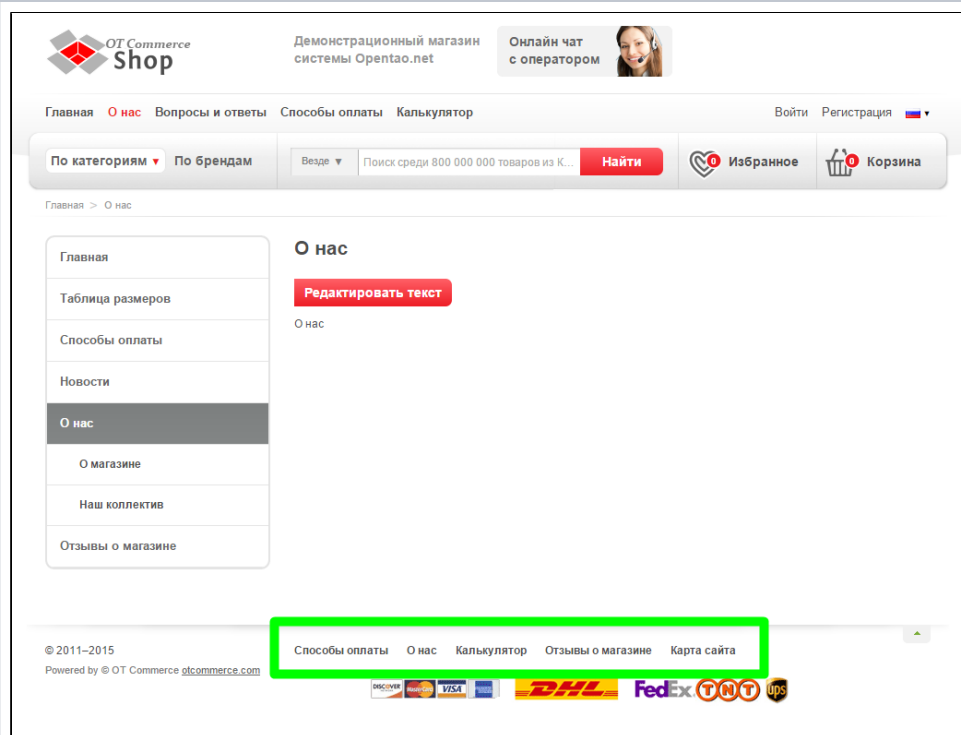
Каждый раздел и подраздел является страницей и различие в них только по принадлежности к иерархии дерева: одни страницы являются разделами, а другие страницы — их подразделами. Поэтому, для ясности, будем называть страницы «Разделы» и «Подразделы».

Меню на сайте

Разделы и подразделы могут находиться в трех различных меню на сайте:

Расположение меню	Как выглядит на сайте
Верхнее	
В колонке (доступно для просмотра только при нахождении в разделе или подразделе, созданном в «Содержании»)	

Нижнее



Так же раздел можно вообще не выводить в меню.

Меню в колонке можно настроить в разделе «[Конфигурация](#)».

Выбрать страницы для отображения в различных меню можно в разделе «[Навигация](#)».

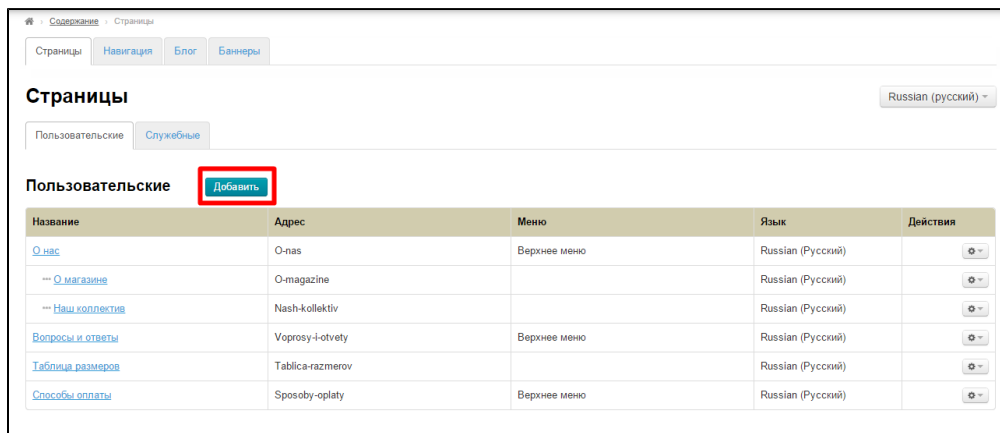
Добавить раздел



Важно

Разделы (и подразделы) добавляются друг за другом (новый добавляется в конец дерева), поэтому желательно заранее продумать последовательность разделов (подразделов) в каждом меню. Изменить порядок следования разделов в меню можно в «[Навигации](#)».

Чтобы добавить раздел, нажимаем кнопку «Добавить»:





Откроется форма добавления страницы:


Содержание > Добавление / редактирование страницы




Страницы Навигация Блог Баннеры



Добавление / редактирование страницы

Название 

Заголовок H1 

Адрес 






















































Является  Разделом  в меню Не добавлять 

Язык  Russian (русский) 

[Атрибуты поисковой оптимизации](#)

Содержание

Font family Font size H1 H2 H3 H4 B I ABC

Название ?

Заголовок H1 ?

Адрес ?

Является ? в меню

Язык ?

Если хотим изменить адрес или заголовок H1, то убираем что написано и вводим с клавиатуры новый адрес:

Название ?

Заголовок H1 ?

Адрес ?

Является ? в меню

Язык ?

Так как мы делаем раздел, то оставляем значение «Раздел»:

Название ?

Заголовок H1 ?

Адрес ?

Является ? в меню

Язык ?

[Атрибуты поисковой оптимизации](#)

Выбираем в каком [меню](#) отображать раздел.

Кликаем мышкой на треугольник, чтобы открыть список меню:

Название ?

Заголовок H1 ?

Адрес ?

Является ?

Язык ?

[Атрибуты поисковой оптимизации](#)

Из появившегося списка выбираем нужное меню:

Добавление / редактирование страницы

Название Условия доставки

Заголовок H1 Условия доставки по России

Адрес dostavka

Является Разделом в меню Не добавлять

Язык Russian (русский)

[Атрибуты поисковой оптимизации](#)










Содержание

Font family Font size H1 H2 H3 H4 B I U ABC | Styles Paragraph

В зависимости от условий приема, обработки, пересылки и вручения почтовые отправления подразделяются на Простыми называются почтовые отправления, принимаемые без выдачи отправителям квитанций, вручаемые (Регистрируемые (обыкновенные, заказные, с объявленной ценностью) - принимаемые от отправителя с выдачей представителю) с его распиской в получении.

Почтовое отправление с объявленной ценностью - почтовое отправление, принимаемое с оценкой стоимости предприятия связи в открытом или закрытом виде.

Сохранить Отменить

Пользовательские		Добавить		
Название	Адрес	Меню	Язык	Действия
О нас	O-nas	Верхнее меню	Russian (Русский)	
... О магазине	O-magazine		Russian (Русский)	
... Наш коллектив	Nash-kollektiv		Russian (Русский)	
Вопросы и ответы	Voprosy-i-otvety	Верхнее меню	Russian (Русский)	
Таблица размеров	Tablica-razмеров	В колонке	Russian (Русский)	
Способы оплаты	Sposoby-oplaty	Верхнее меню	Russian (Русский)	
На сайте ведутся технические работы	site_unavailable		Russian (Русский)	
On site maintenance work	site_unavailable		Russian (Русский)	
Условия доставки	dostavka	В колонке	Russian (Русский)	

Раздел появится и на сайте, в том меню, которые было указано при создании:

Главная > Условия доставки

Главная

Обзоры

О нас

О магазине

Наш коллектив

Вопросы и ответы

Как искать товары на сайте?

Поиск товаров по рейтингу продавца

Таблицы размеров

Размеры обуви

Размеры одежды

Условия доставки

Условия доставки

Редактировать текст

Доставка посылки

Доставка заказа осуществляется только на территории России ФГУП «Почта России» ценной посылкой до ближайшего почтового отделения, или в Пункт Выдачи Заказов Hermes-DPD, или курьерской службой DHL Global Mail по указанному Вами адресу, а также в постаматы и Пункты выдачи PickPoint.

Доставка почтой по всей России

Доставка посылки осуществляется ФГУП «Почта России» по всей территории России в указанное отделение почты.

Срок доставки составляет, в среднем, 4 (четыре) недели. Срок доставки может быть увеличен в случаях, предусмотренных правилами работы ФГУП «Почта России». Если Вы не согласны со сроками доставки, то Вы вправе отказаться от своего заказа в любое время до его получения.

Атрибуты поисковой оптимизации: модуль «Оптимизатор»

Заполнение «Атрибутов поисковой оптимизации» необходимо для продвижения сайта. Подробнее описано в разделе [«Модуль Оптимизатор»](#)

Действия с разделом

После того, как раздел создан, его можно отредактировать или удалить. Чтобы выполнить действия с разделом, воспользуемся меню в колонке действия:

Страницы

Russian (русский)

Пользовательские

Служебные

Пользовательские

Добавить

Название	Адрес	Меню	Язык	Действия
О нас	O-nas	Верхнее меню	Russian (Русский)	
... О магазине	O-magazine		Russian (Русский)	
... Наш коллектив	Nash-kollektiv		Russian (Русский)	
Вопросы и ответы	Voprosy-i-otvety	Верхнее меню	Russian (Русский)	
Таблица размеров	Tablica-razmerov	В колонке	Russian (Русский)	
Способы оплаты	Sposoby-oplaty	Верхнее меню	Russian (Русский)	
На сайте ведутся технические работы	site_unavailable		Russian (Русский)	
On site maintenance work	site_unavailable		Russian (Русский)	
Условия доставки	dostavka	В колонке	Russian (Русский)	

Редактировать

В админке

Выбираем раздел для редактирования и нажимаем на кнопку с шестеренкой:

Пользовательские Добавить				
Название	Адрес	Меню	Язык	Действия
О нас	O-nas	Верхнее меню	Russian (Русский)	
... О магазине	O-magazine		Russian (Русский)	
... Наши коллективы	Nash-kollektiv		Russian (Русский)	
Вопросы и ответы	Voprosy-i-otvety	Верхнее меню	Russian (Русский)	
Таблица размеров	Tablica-razmerov	В колонке	Russian (Русский)	
Способы оплаты	Sposoby-oplaty	Верхнее меню	Russian (Русский)	
На сайте ведутся технические работы	site_unavailable		Russian (Русский)	
On site maintenance work	site_unavailable		Russian (Русский)	
Условия доставки	dostavka	В колонке	Russian (Русский)	

В появившемся меню выбираем пункт «Редактировать»:

Пользовательские Добавить				
Название	Адрес	Меню	Язык	Действия
О нас	O-nas	Верхнее меню	Russian (Русский)	
... О магазине	O-magazine		Russian (Русский)	
... Наши коллективы	Nash-kollektiv		Russian (Русский)	
Вопросы и ответы	Voprosy-i-otvety	Верхнее меню	Russian (Русский)	
Таблица размеров	Tablica-razmerov	В колонке	Russian (Русский)	
Способы оплаты	Sposoby-oplaty	Верхнее меню	Russian (Русский)	
На сайте ведутся технические работы	site_unavailable		Russian (Русский)	
On site maintenance work	site_unavailable		Russian (Русский)	
Условия доставки	dostavka	В колонке	Russian (Русский)	

Редактировать

✕ Удалить

+ Добавить подраздел

После нажатия на Редактирование, откроется такая же страница, как при [добавлении раздела](#). Принципы редактирования такие, как описано выше в описании [добавления раздела](#).

На сайте

Кликаем на название раздела в админке:

Пользовательские Добавить				
Название	Адрес	Меню	Язык	Действия
О нас	O-nas	Верхнее меню	Russian (Русский)	
... О магазине	O-magazine		Russian (Русский)	
... Наши коллективы	Nash-kollektiv		Russian (Русский)	
Вопросы и ответы	Voprosy-i-otvety	Верхнее меню	Russian (Русский)	
Таблица размеров	Tablica-razmerov	В колонке	Russian (Русский)	
Способы оплаты	Sposoby-oplaty	Верхнее меню	Russian (Русский)	
На сайте ведутся технические работы	site_unavailable		Russian (Русский)	
On site maintenance work	site_unavailable		Russian (Русский)	
Условия доставки	dostavka	В колонке	Russian (Русский)	

После клика, в новой вкладке браузера откроется выбранный раздел на сайте, где будет отображаться кнопка «Редактировать текст»:

Главная > Условия доставки

Главная

Обзоры

О нас

О магазине

Наш коллектив

Вопросы и ответы

Как искать товары на сайте?

Поиск товаров по рейтингу продавца

Таблицы размеров

Размеры обуви

Размеры одежды

Условия доставки

Условия доставки

Редактировать текст


Доставка посылки

Доставка заказа осуществляется только на территории России ФГУП «Почта России» ценной посылкой до ближайшего почтового отделения, или в Пункт Выдачи Заказов Hermes-DPD, или курьерской службой DHL Global Mail по указанному Вами адресу, а также в постаматы и Пункты выдачи PickPoint.

Доставка почтой по всей России

Доставка посылки осуществляется ФГУП «Почта России» по всей территории России в указанное отделение почты.

Срок доставки составляет, в среднем, 4 (четыре) недели. Срок доставки может быть увеличен в случаях, предусмотренных правилами работы ФГУП «Почта России». Если Вы не согласны со сроками доставки, то Вы вправе отказаться от своего заказа в любое время до его получения.



Нажимаем кнопку «Редактировать». Откроется текстовый редактор (как при [добавлении Содержания](#)):

Главная > Условия доставки

Главная

Обзоры

О нас

О магазине

Наш коллектив

Вопросы и ответы

Как искать товары на сайте?

Поиск товаров по рейтингу продавца

Условия доставки

Условия доставки

Отмена Сохранить

Font family Font size H1 H2 H3 H4 B I ABC Styles Format

Доставка посылки


Доставка заказа осуществляется только на территории России ФГУП «Почта России» ценной посылкой до ближайшего почтового от

Доставка почтой по всей России

Доставка посылки осуществляется ФГУП «Почта России» по всей территории России в указанное отделение почты.

Срок доставки составляет, в среднем, 4 (четыре) недели. Срок доставки может быть увеличен в случаях, предусмотренных правил

согласны со сроками доставки, то Вы вправе отказаться от своего заказа в любое время до его получения.



Вносим необходимые изменения и сохраняем их, нажав кнопку «Сохранить»:

Главная > Условия доставки

Главная

Обзоры

О нас

О магазине

Наш коллектив

Вопросы и ответы

Как искать товары на сайте?

Поиск товаров по рейтингу продавца

Условия доставки

Условия доставки

Отмена
Сохранить

Font family Font size H2 H3 H4 B I ABC Styles Format


Доставка посылки

Доставка заказа осуществляется только на территории России ФГУП «Почта России» ценной посылкой до ближайшего почтового отправления Hermes-DPD, или курьерской службой DHL Global Mail по указанному Вами адресу, а также в постаматы и Пункты выдачи PickPoint.

Доставка почтой по всей России

Доставка посылки осуществляется ФГУП «Почта России» по всей территории России в указанное отделение почты.

Срок доставки составляет, в среднем, 4 (четыре) недели. Срок доставки может быть увеличен в случаях, предусмотренных правилами доставки, то Вы вправе отказаться от своего заказа в любое время до его получения.



После сохранения, все изменения сразу видны на сайте.

Удалить

Если необходимо удалить раздел, необходимо помнить:

1. Раздел удаляется навсегда и со всей информацией.
2. Если в разделе есть подразделы, то они автоматически станут подразделами раздела выше.

Чтобы удалить раздел, в колонке Действия нажимаем кнопку с шестеренкой напротив удаляемого раздела:

Пользовательские Добавить				
Название	Адрес	Меню	Язык	Действия
О нас	O-nas	Верхнее меню	Russian (Русский)	
О магазине	O-magazine		Russian (Русский)	
Наш коллектив	Nash-kollektiv		Russian (Русский)	
Вопросы и ответы	Voprosy-i-otvety	Верхнее меню	Russian (Русский)	
Таблица размеров	Tablica-razmerov	В колонке	Russian (Русский)	
Способы оплаты	Sposoby-oplaty	Верхнее меню	Russian (Русский)	
На сайте ведутся технические работы	site_unavailable		Russian (Русский)	
On site maintenance work	site_unavailable		Russian (Русский)	
Условия доставки	dostavka	В колонке	Russian (Русский)	

В появившемся меню кликаем на пункт «Удалить»:

Пользовательские Добавить				
Название	Адрес	Меню	Язык	Действия
О нас	O-nas	Верхнее меню	Russian (Русский)	
... О магазине	O-magazine		Russian (Русский)	
... Наш коллектив	Nash-kollektiv		Russian (Русский)	
Вопросы и ответы	Voprosy-i-otvety	Верхнее меню	Russian (Русский)	
Таблица размеров	Tablica-razmerov	В колонке	Russian (Русский)	
Способы оплаты	Sposoby-oplaty	Верхнее меню	Russian (Русский)	
На сайте ведутся технические работы	site_unavailable		Russian (Русский)	
On site maintenance work	site_unavailable		Russian (Русский)	
Условия доставки	dostavka	В колонке	Russian (Русский)	

- ✎ Редактировать
- ✖ Удалить**
- + Добавить подраздел

После нажатия на пункт «Удалить», необходимо подтвердить удаление. Если действительно хотим удалить раздел, нажимаем «Да»:

Требуется подтверждение
✕

Действительно удалить эту страницу?

Да
Отменить

После нажатия на кнопку «Да», раздел удалится.

Все подразделы удаленного раздела становятся подразделами раздела выше:

Подраздел «Женские размеры» до удаления принадлежит разделу «Таблица размеров»					Подраздел «Женские размеры» после удаления принадлежит разделу «Вопросы и ответы»	
Название	Адрес	Меню	Язык	Действия	Название	Адрес
О нас	O-nas	Верхнее меню	Russian (Русский)		О нас	O-nas
... О магазине	O-magazine		Russian (Русский)		... О магазине	O-magazine
... Наш коллектив	Nash-kollektiv		Russian (Русский)		... Наш коллектив	Nash-kollektiv
Вопросы и ответы	Voprosy-i-otvety	Верхнее меню	Russian (Русский)		Вопросы и ответы	Voprosy-i-otvety
Таблица размеров	Tablica-razmerov	В колонке	Russian (Русский)		... Женские размеры	Zeskie-razmery
... Женские размеры	Zeskie-razmery		Russian (Русский)		Способы оплаты	Sposoby-oplaty
Способы оплаты	Sposoby-oplaty	Верхнее меню	Russian (Русский)		Условия доставки	dostavka
Условия доставки	dostavka	В колонке	Russian (Русский)			

Добавить подраздел

Добавить подраздел можно двумя способами:


1. Нажать на кнопку «Добавить».
2. Выбрать раздел и в него добавить подраздел с помощью кнопки из колонки «Действия».


Рассмотрим оба варианта.


С помощью кнопки «Добавить»


Добавление подраздела такое же, как в случае с разделом (см. [добавить раздел](#)). Различие только в пункте «Является»:

Добавление / редактирование страницы

Название 

Заголовок H1 

Адрес 

Является 

Разделом


▼

в меню

▼

Не добавлять

▼

Язык 

Russian (русский)

▼

[Атрибуты поисковой оптимизации](#)

Содержание

Font family

Font size

H1 H2 H3 H4

B I U ABC

Styles

Format


В международных почтовых отправлениях, с освобождением от уплаты таможенных платежей, перемещаются в календарного месяца в адрес одного получателя, являющегося физическим лицом, находящимся на таможенной территории, сумма, эквивалентная 1000 евро, и общий вес которых не превышает 31 килограмма. Прощены, налоги по единой ставке 30% от их таможенной стоимости, но не менее 4 евро за 1 килограмм веса в весовой нормы 31 килограмм. В этом случае подача дополнительной декларации в таможенные органы не требуется почтовой связи при получении почтового отправления.


Сохранить


Отменить


И так, нажимаем кнопку «Добавить» и в открывшейся форме заполняем все поля, как описано в [добавлении раздела](#):

Добавление / редактирование страницы

Название 

Заголовок H1 

Адрес 

Является 

Разделом


▼

в меню

▼

Не добавлять

▼

Язык 

Russian (русский)

▼

[Атрибуты поисковой оптимизации](#)

Содержание

Font family

Font size

H1 H2 H3 H4

B I U ABC

Styles

Format

В международных почтовых отправлениях, с освобождением от уплаты таможенных платежей, перемещаются в календарного месяца в адрес одного получателя, являющегося физическим лицом, находящимся на таможенной территории, сумма, эквивалентная 1000 евро, и общий вес которых не превышает 31 килограмма. Прощены, налоги по единой ставке 30% от их таможенной стоимости, но не менее 4 евро за 1 килограмм веса в весовой нормы 31 килограмм. В этом случае подача дополнительной декларации в таможенные органы не требуется почтовой связи при получении почтового отправления.

Сохранить

Отменить

В строке «Является» нажимаем на треугольник рядом со словом «Разделом»:

Название ?

Заголовок H1 ?

Адрес ?

Является ? в меню

Язык ?

В появившемся меню кликом мышки выбираем пункт «Подразделом»:

Название ?

Заголовок H1 ?

Адрес ?

Является ? в меню

Язык ?

▶ [Атрибуты поисковой оптимизации](#)

После выбора «Подразделом» появилось еще поле: выбор раздела, в котором будет новый подраздел:

Название ?

Заголовок H1 ?

Адрес ?

Является ? для

Язык ?

▶ [Атрибуты поисковой оптимизации](#)

Кликаем на треугольничек справа от названия названия раздела:

Название ?

Заголовок H1 ?

Адрес ?

Является ? для

Язык ?

▶ [Атрибуты поисковой оптимизации](#)

В появившемся списке, кликом мышки выбираем нужный нам раздел:

Главная > Таможенные изменения

Главная

Обзоры

О нас

О магазине

Наш коллектив

Вопросы и ответы

Как искать товары на сайте?

Поиск товаров по рейтингу продавца

Условия доставки

Таможенные изменения

Таможенные изменения

Редактировать текст

Начиная с 7 февраля 2014 г. Федеральная таможенная служба (ФТС) РФ требует следующие документы для оформления недокладных грузов в адрес частных лиц стоимостью менее 1000 евро.

- Полное имя (ФИО) грузополучателя, как указано в паспорте
- Номер паспорта грузополучателя
- Договор на оказание брокерских услуг с UPS
- Оригинал коммерческого инвойса с двумя копиями (содержащего точное описание товара)

Таможенный инспектор может запросить дополнительные документы.

Мы просим грузополучателей заранее подготовить копию своего паспорта, а также оперативно отвечать на вопросы или запросы дополнительных документов для завершения таможенного оформления своего груза. Грузоотправители могут заранее уведомлять грузополучателей об этих требованиях, что поможет процессу оформления.

Задержки в оформлении и доставке недокладных грузов для частных лиц по-прежнему возможны в связи с изменением процедуры оформления.

С помощью Действия

Чтобы добавить подраздел с помощью меню Действия, выбираем раздел и нажимаем на кнопку с шестеренкой:


Пользовательские	Добавить				
Название	Адрес	Меню	Язык	Действия	
О нас	O-nas	Верхнее меню	Russian (Русский)		
--- О магазине	O-magazine		Russian (Русский)		
--- Наш коллектив	Nash-kollektiv		Russian (Русский)		
Вопросы и ответы	Voprosy-i-otvety	Верхнее меню	Russian (Русский)		
Способы оплаты	Sposoby-oplaty	Верхнее меню	Russian (Русский)		
Условия доставки	dostavka	В колонке	Russian (Русский)		
--- Таможенные ограничения	Tamozhennye-ogranicheniya		Russian (Русский)		
Женские размеры	Zeskie-razmery		Russian (Русский)		
На сайте ведутся технические работы	site_unavailable		Russian (Русский)		
On site maintenance work	site_unavailable		Russian (Русский)		


В появившемся меню, выбираем пункт «Добавить подраздел»:


Пользовательские	Добавить				
Название	Адрес	Меню	Язык	Действия	
О нас	O-nas	Верхнее меню	Russian (Русский)		
--- О магазине	O-magazine		Russian (Русский)		
--- Наш коллектив	Nash-kollektiv		Russian (Русский)		
Вопросы и ответы	Voprosy-i-otvety	Верхнее меню	Russian (Русский)		
Способы оплаты	Sposoby-oplaty	Верхнее меню	Russian (Русский)		
Условия доставки	dostavka	В колонке	Russian (Русский)		
--- Таможенные ограничения	Tamozhennye-ogranicheniya		Russian (Русский)		
Женские размеры	Zeskie-razmery		Russian (Русский)		
На сайте ведутся технические работы	site_unavailable		Russian (Русский)		
On site maintenance work	site_unavailable		Russian (Русский)		


После нажатия на пункт, откроется форма для добавления подраздела, где уже будет указано к какому разделу будет он относиться:


Добавление / редактирование страницы

Название 

Заголовок H1 

Адрес 


Является  Подразделом для Условия доставки

Язык  Russian (русский)

[Атрибуты поисковой оптимизации](#)


Содержание


Font family Font size H1 H2 H3 H4 **B** *I* U ABC Styles Format





Заполняем все поля, как описано в «[Добавлении раздела](#)» и сохраняем страницу, нажав на кнопку «Сохранить»:


Добавление / редактирование страницы

Название  Вес и габариты посылки

Заголовок H1  Вес и габариты посылки

Адрес  Ves-i-gabarity-posylki


Является  Подразделом для Условия доставки

Язык  Russian (русский)

[Атрибуты поисковой оптимизации](#)

Содержание

Font family Font size H1 H2 H3 H4 **B** *I* U ABC Styles Paragraph



Прием и выдача тяжеловесных крупногабаритных посылок весом свыше 20 кг производится в специально выделенном подразделении. Прием и выдача таких посылок производится при условии отсутствия их перегрузки в пути следования.

Для упаковки посылок допускается использование гофрокартонной тары клиента при условии отсутствия на ней таких посылок производим с таким расчетом, чтобы исключить доступ к вложению.

Неделимые предметы в фабрично-заводской упаковке (деревянных ящиках и ящиках из плотного картона), кото сохранность вложения, разрешается принимать для пересылки наземным транспортом без дополнительной упаковки и опечатыванию посылок.

После сохранения, подраздел появится в админке:

Название	Адрес	Меню	Язык	Действия
О нас	O-nas	Верхнее меню	Russian (Русский)	
--- О магазине	O-magazine		Russian (Русский)	
--- Наш коллектив	Nash-kollektiv		Russian (Русский)	
Вопросы и ответы	Voprosy-i-otvety	Верхнее меню	Russian (Русский)	
Способы оплаты	Sposoby-oplaty	Верхнее меню	Russian (Русский)	
Условия доставки	dostavka	В колонке	Russian (Русский)	
--- Таможенные ограничения	Tamozhennye-ogranicheniya		Russian (Русский)	
--- Вес и габариты посылок	Ves-i-gabarity-posylki		Russian (Русский)	
Женские размеры	Zenskie-razmery		Russian (Русский)	
На сайте ведутся технические работы	site_unavailable		Russian (Русский)	
On site maintenance work	site_unavailable		Russian (Русский)	

И на сайте:

Главная > Вес и габариты посылки

Главная

Обзоры

О нас

О магазине

Наш коллектив

Вопросы и ответы

Как искать товары на сайте?

Поиск товаров по рейтингу продавца

Условия доставки

Таможенные изменения

Вес и габариты посылки

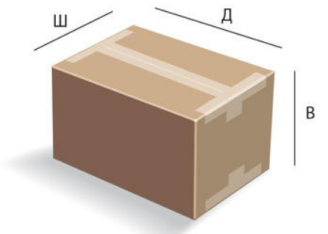
Вес и габариты посылки

[Редактировать текст](#)

Как определить объемный вес – для экспресс-отправлений

$$\frac{Д \times Ш \times В}{5000} = \text{Объемный вес}$$

Д = Длина в см
Ш = Ширина в см
В = Высота в см



Действия с подразделом

Подразделы, как и разделы можно редактировать и удалять.

Редактировать

Отредактировать подраздел можно двумя способами.

1. В админке с помощью Действий (см. [редактирование в админке](#)).
2. На сайте на странице подраздела (см. [редактирование на сайте](#)).

Удалить

Чтобы удалить подраздел, в колонке «Действия» нажимаем на кнопку с шестеренкой:

Пользовательские Добавить				
Название	Адрес	Меню	Язык	Действия
О нас	O-nas	Верхнее меню	Russian (Русский)	
--- О магазине	O-magazine		Russian (Русский)	
--- Наш коллектив	Nash-kollektiv		Russian (Русский)	
Вопросы и ответы	Voprosy-i-otvety	Верхнее меню	Russian (Русский)	
Способы оплаты	Sposoby-oplaty	Верхнее меню	Russian (Русский)	
Условия доставки	dostavka	В колонке	Russian (Русский)	
--- Таможенные ограничения	Tamozhennye-ogranicheniya		Russian (Русский)	
--- Вес и габариты посылок	Ves-i-gabarity-posylki		Russian (Русский)	
Женские размеры	Zeskie-razmery		Russian (Русский)	
На сайте ведутся технические работы	site_unavailable		Russian (Русский)	
On site maintenance work	site_unavailable		Russian (Русский)	

В появившемся меню, выбираем кликом мышки пункт «Удалить»:

Пользовательские Добавить				
Название	Адрес	Меню	Язык	Действия
О нас	O-nas	Верхнее меню	Russian (Русский)	
--- О магазине	O-magazine		Russian (Русский)	
--- Наш коллектив	Nash-kollektiv		Russian (Русский)	
Вопросы и ответы	Voprosy-i-otvety	Верхнее меню	Russian (Русский)	
Способы оплаты	Sposoby-oplaty	Верхнее меню	Russian (Русский)	
Условия доставки	dostavka	В колонке	Russian (Русский)	
--- Таможенные ограничения	Tamozhennye-ogranicheniya		Russian (Русский)	
--- Вес и габариты посылок	Ves-i-gabarity-posylki		Russian (Русский)	
Женские размеры	Zeskie-razmery		Russian (Русский)	<div> <div> Редактировать Удалить </div> </div>
На сайте ведутся технические работы	site_unavailable		Russian (Русский)	
On site maintenance work	site_unavailable		Russian (Русский)	

Чтобы удалить подраздел, необходимо подтверждение. Если вы уверены, что хотите удалить раздел, нажмите «Да»:

Требуется подтверждение

Действительно удалить эту страницу?

Да

Отменить

После нажатия на кнопку, подраздел будет удален.