

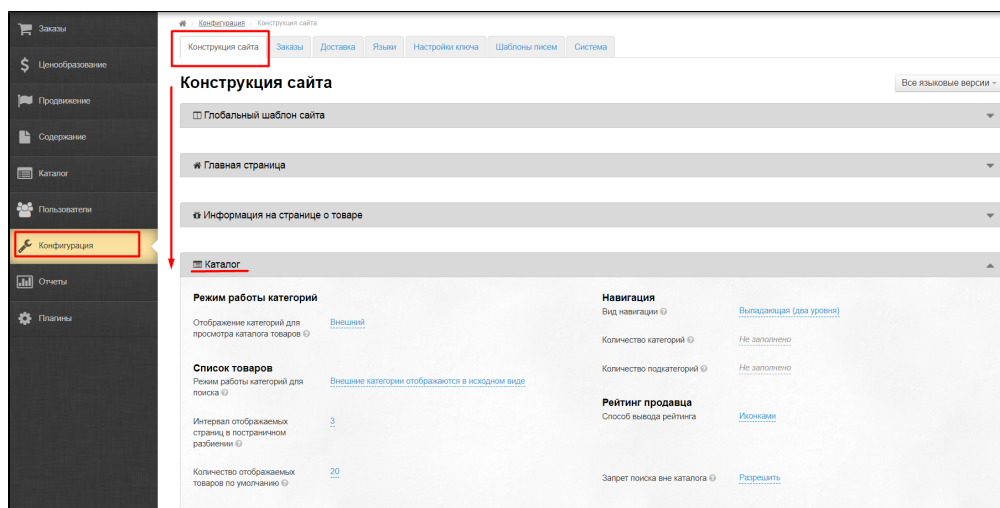
# Каталог (конфигурация)



- Режим работы категорий
  - Отображение категорий для просмотра каталога товаров
    - Смешанный
    - Предопределенный (только для Таобао)
    - Внутренний
    - Внешний
  - Выбор отображения
- Список товаров
  - Режим работы категорий для поиска
  - Интервал отображаемых страниц в постраничном разбиении
  - Количество отображаемых товаров по умолчанию
- Количество отображаемых товаров по умолчанию
- Навигация
  - Вид навигации (не для всех шаблонов дизайна)
  - Количество категорий
  - Количество подкатегорий
- Рейтинг продавца
- Запрет поиска вне каталога

Этот подраздел предназначен для настройки внешнего вида каталога товаров.

**Расположение в админке:** Конфигурация > Конструкция сайта (прокручиваем страницу вниз до блока «Каталог»)



В этом подразделе можно настроить навигацию по каталогу и отображение списка товаров.

## Режим работы категорий

Это то, какое отображение каталога будет использоваться на вашем сайте. Есть четыре основных отображения:

1. Смешанный.
2. Предопределенный.
3. Внутренний.
4. Внешний.

Рассмотрим каждый вариант отдельно.

## Отображение категорий для просмотра каталога товаров

### Смешанный

Используется если:

1. У вас есть каталог, в который вы самостоятельно добавили категории (по потребностям бизнеса).

2. Вы хотите, чтобы кроме «ваших» категорий были еще и оригинальные категории Таобао (и 1688.com), которые не были добавлены самостоятельно.

Поэтому, если вы хотите, чтобы незатронутые категории тоже появились на сайте, выберите это отображение и на одном уровне иерархии будут находиться только внешние, либо только внутренние категории.

Таким образом вы получите «смешанный» каталог, содержащий и ваши категории и оригинальные категории Таобао. Так как каждая категория имеет свой идентификатор (подробнее смотрите в разделе «[Категории](#)»), то повтор тематик и названий категорий будет сведен к минимуму.

## Предопределенный (только для Таобао)

Это шаблон каталога, который предоставляется вместе с Коробкой. Главные преимущества этого типа каталога:

1. Категории переведены вручную, поэтому имеют четкие и понятные названия категорий и подкатегорий.
2. Здесь привязаны категории Таобао с максимальным количеством товаров, которые соответствуют названиям категорий.

Этот вид отображения категорий подходит для запуска сайта, а так же для демонстрации работы магазина. Этот каталог нельзя редактировать (изменять названия, привязки, последовательность категорий), но можно его [экспортировать](#). После [экспорта](#) его можно [импортировать](#) как «внутренний» и изменять по своему желанию.

## Внутренний

В админке можно создать собственный каталог товаров для сайта (или [скачать себе на компьютер](#) «Предопределенный» и изменить по своему усмотрению). Подробнее смотрите в разделе «[Категории](#)». Чтобы использовать **только** то, что вы сами создали в том разделе, нужно выбрать именно это отображение.

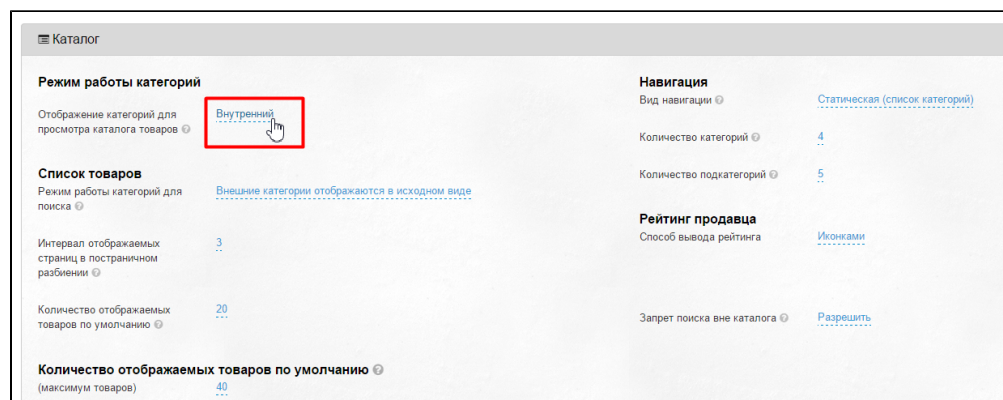
Это удобно, если ваш магазин узкой тематики и вам важно, чтобы покупатель мог быстро выбирать необходимые товары и легко ориентироваться в огромном выборе категорий. Так же это отображение исключает любое влияние изменений в источниках товаров.

## Внешний

В этом режиме используется оригинальный каталог Таобао со всеми категориями. Категории переведены не только автопереводчиком, но и словарем с «ручными» переводами для наилучшего соответствия. По сути, это копия каталога Таобао, только на русском языке. Такое отображение удобно, когда каталог используется для доступа к источнику товаров (товарная база).

## Выбор отображения

Для выбора нужного отображения, кликаем мышкой по синей надписи с пунктиром:



Появился выпадающий список, кликаем на треугольничек, чтобы его развернуть:

Каталог

Режим работы категорий

Отображение категорий для просмотра каталога товаров ⓘ

Внутренний

Смешанный

Предопределенный

Внутренний

Внешний

Список товаров

Режим работы категорий для поиска ⓘ

Внешние категории отображаются в исходном виде

Интервал отображаемых страниц в постраничном разбиении ⓘ

3

Количество отображаемых товаров по умолчанию ⓘ

20

Количество отображаемых товаров по умолчанию ⓘ

(максимум товаров) 40

Навигация

Вид навигации ⓘ

Статическая (список категорий)

Количество категорий ⓘ

4

Количество подкатегорий ⓘ

5

Рейтинг продавца

Способ вывода рейтинга

Иконками

Запрет поиска вне каталога ⓘ

Разрешить

В списке выбираем нужное отображение категорий каталога. Кликаем мышкой на выбранное отображение и сохраняем выбор, нажав на кнопку с галочкой:

Каталог

Режим работы категорий

Отображение категорий для просмотра каталога товаров ⓘ

Предопределенный

Список товаров

Режим работы категорий для поиска ⓘ

Внешние категории отображаются в исходном виде

Интервал отображаемых страниц в постраничном разбиении ⓘ

3

Количество отображаемых товаров по умолчанию ⓘ

20

Количество отображаемых товаров по умолчанию ⓘ

(максимум товаров) 40

Навигация

Вид навигации ⓘ

Статическая (список категорий)

Количество категорий ⓘ

4

Количество подкатегорий ⓘ

5

Рейтинг продавца

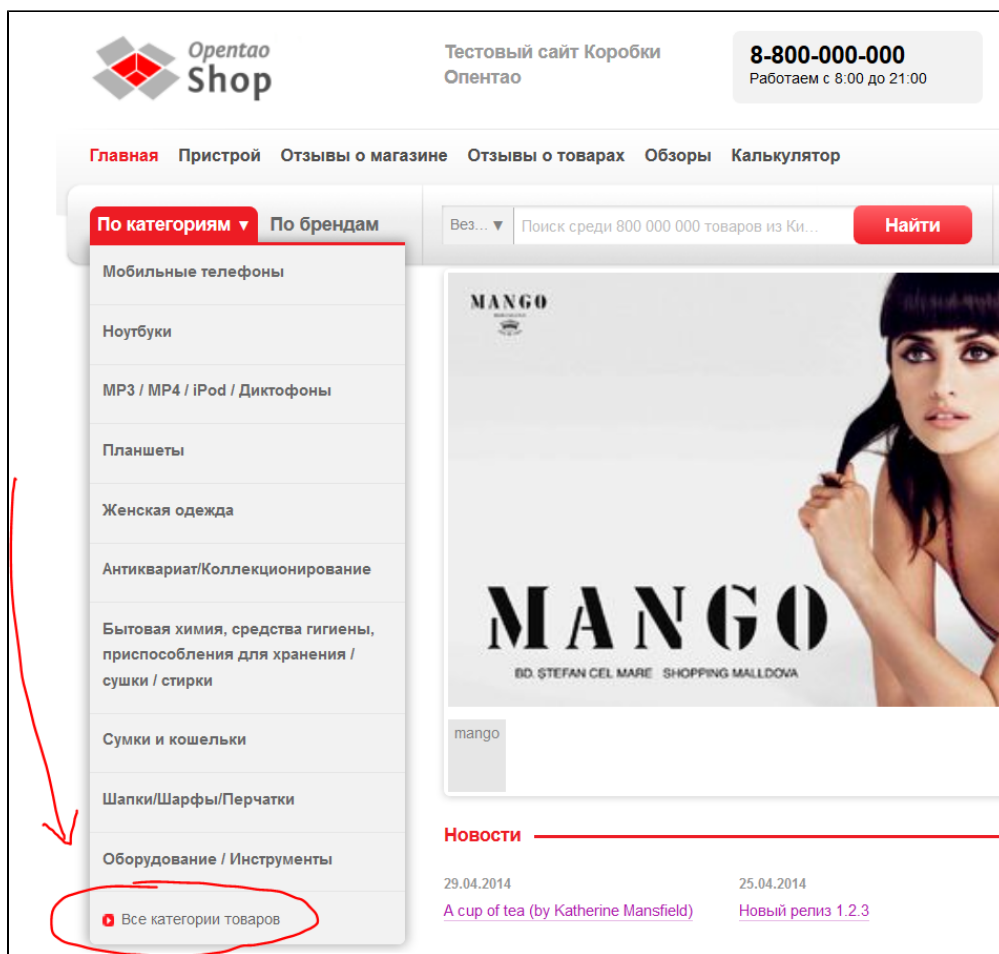
Способ вывода рейтинга

Иконками

Запрет поиска вне каталога ⓘ

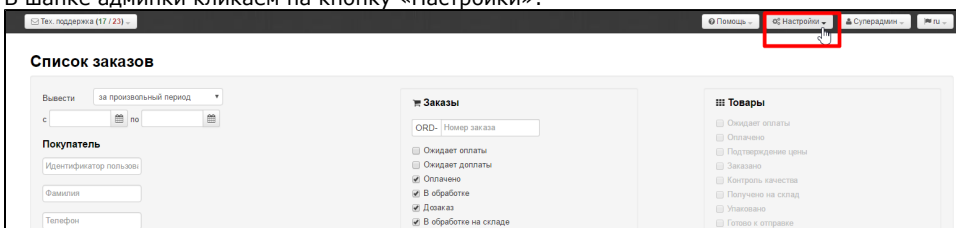
Разрешить

После сохранения, новое отображение каталога доступно на странице со всеми категориями:

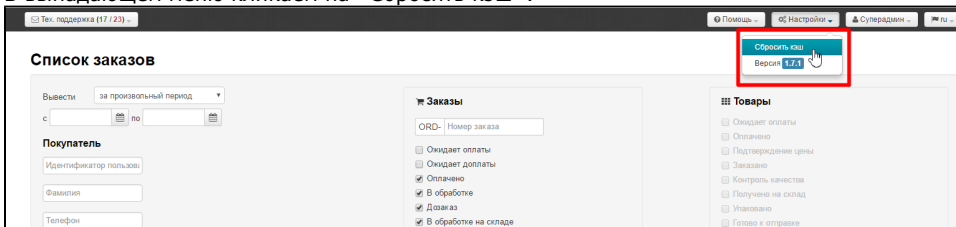


Чтобы новое отображение каталога было доступно на главной странице вашего сайта, необходимо сбросить кэш:

1. В шапке админки кликаем на кнопку «Настройки»:



2. В выпадающем меню кликаем на «Сбросить кэш»:



## Список товаров

### Режим работы категорий для поиска

Выбранный режим будет выводить категории слева сбоку на странице с результатами поиска. По сути, это те категории, которые участвуют в поиске.

## Результаты поиска «короткое платье» (перевод«短礼服»)

### Найденные товары

Тип поставщиков

Мультипоиск

Все товары из Китая ( 228200 )

Фирменные товары (Tmall2) ( 9145 )

> Товары со скидками

Рекомендации Таобао123 ( 220441 )

Новый расширенный поиск(japan)  
( 228200 )

### Товары по категориям

Детская одежда и обувь

Шапки/Шарфы/Перчатки

Ювелирные изделия

Все для беременных и кормящих

Нефть-поглощающих бумага / пленка

Кружка

Игры

Белье и домашняя одежда

Игры оборудования

Спортивные товары

Еще категории

### Все товары из Китая



28.50 € 忆红妆旗舰店

Tmall



33.63 € 名尚纱 甜美优雅双肩

Tmall, Discount



6.00 € 婚纱礼服\_tb

Tmall



6.50 € 苏州金祥婚纱礼服专卖

Tmall, Discount

Есть четыре основных режима категорий для поиска:

1. **Внешние категории отображаются в исходном виде (оригинальные категории Товарного Провайдера)** — это означает, что сбоку в меню «Товары по категориям» будут выводиться те категории, которые «отдает» сайту Товарный Провайдер (они могут быть как переведенные в «ручном» каталоге, так и категории с автопереводом). Этот пример представлен на рисунке выше.
2. **Отображаются только внутренние категории.** В данном режиме на странице категорий и поиска будут выводиться лишь категории, заполненные в разделе Категории в административной части сайта — это означает, что сбоку в меню «Товары по категориям» будут выводиться только те категории, которые были вручную заполнены вами (или при выборе «ручного» каталога)
3. **Категории не отображаются, но увеличивается скорость поиска товаров** — это означает, что сбоку в меню «Товары по категориям» никакие категории выводиться не будут.
4. **Вывод подкатегорий текущего уровня.** То есть, если товар нашелся в категории «Одежда», то в меню сбоку будет показана подкатегория, в которой был найден товар (например «Женская одежда»).

Чтобы изменить режим категорий для поиска, Кликаем по синей надписи с пунктиром:

Каталог

Режим работы категорий

Отображение категорий для просмотра каталога товаров Смешанный

Список товаров

Режим работы категорий для поиска

Внешние категории отображаются в исходном виде

Интервал отображаемых страниц в постраничном разбиении 5

Количество отображаемых товаров по умолчанию 20

Количество отображаемых товаров по умолчанию

В выпадающем списке выбираем нужный режим:

Каталог

Режим работы категорий

Отображение категорий для просмотра каталога товаров Смешанный

Список товаров

Режим работы категорий для поиска

Внешние категории

Интервал отображаемых страниц в постраничном разбиении 5

Количество отображаемых товаров по умолчанию 20

Количество отображаемых товаров по умолчанию

Изменение сохраняем нажатием кнопки с галочкой:

Чтобы изменения вступили в силу, необходимо очистить кэш:

В шапке админки кликаем на кнопку «Настройки»:

в выпадающем меню кликаем на «Сбросить кэш»:

## Интервал отображаемых страниц в постраничном разбиении

В каталоге под списком товаров есть постраничная навигация, которая показывает, сколько страниц с данным товаром доступно для просмотра. Это удобно, когда страниц с товаром много и покупателю на сайте достаточно видеть начало, конец и интервал страниц вперед-назад от той, на которой он сейчас находится.

Рекомендация: поставить число от 1 до 5.

Если поставим число 2, получим:

То есть мы указали «показывать две страницы до и две страницы после той, на которой находимся сейчас».

Чтобы задать интервал отображаемых страниц, кликаем по синей надписи с пунктиром:

Каталог

Режим работы категорий

Отображение категорий для просмотра каталога товаров ?

Смешанный

Список товаров

Режим работы категорий для поиска ?

Отображаются только внутренние категории. В данном режиме на странице категорий и поиска будут выводиться лишь категории, заполненные в разделе Категории в административной части сайта

Интервал отображаемых страниц в постраничном разбиении ?

5

Количество отображаемых товаров по умолчанию ?

20

Количество отображаемых товаров по умолчанию ?

Из выпадающего списка выбираем подходящий интервал:

Каталог

Режим работы категорий

Отображение категорий для просмотра каталога товаров ?

Смешанный

Список товаров

Режим работы категорий для поиска ?

Отображаются только внутренние категории. В данном режиме на странице категорий и поиска будут выводиться лишь категории, заполненные в разделе Категории в административной части сайта

Интервал отображаемых страниц в постраничном разбиении ?

5

1

2

3

4

5

✓

✕

Количество отображаемых товаров по умолчанию ?

Количество отображаемых товаров по умолчанию ?



Сохраняем выбор, нажав кнопку с галочкой:


**Каталог**

**Режим работы категорий**

Отображение категорий для просмотра каталога товаров [?](#) Смешанный

**Список товаров**

Режим работы категорий для поиска [?](#) Отображаются только внутренние категории. В данном режиме на странице категорий и поиска будут выводиться лишь категории, заполненные в разделе Категории в административной части сайта

Интервал отображаемых страниц в постраничном разбиении [?](#)  

Количество отображаемых товаров по умолчанию [?](#) 20

Изменения вступают в силу сразу после сохранения.

## Количество отображаемых товаров по умолчанию

Задаем количество отображаемых товаров для любого Товарного Провайдера (Таобао, 1688, Яху и тд).

Чтобы задать значение по умолчанию, кликаем по синей надписи с пунктиром:

**Каталог**

**Режим работы категорий**

Отображение категорий для просмотра каталога товаров [?](#) Смешанный

**Список товаров**

Режим работы категорий для поиска [?](#) Отображаются только внутренние категории. В данном режиме на странице категорий и поиска будут выводиться лишь категории, заполненные в разделе Категории в административной части сайта

Интервал отображаемых страниц в постраничном разбиении [?](#) 3

Количество отображаемых товаров по умолчанию [?](#) 20

**Количество отображаемых товаров по умолчанию [?](#)**

Tmall (максимум 200 товаров)	<u>20</u>
Товары из Китая (максимум 200 товаров)	<u>20</u>
Пристрой / Склад (максимум 200 товаров)	<u>20</u>

В выпадающем списке выбираем подходящее значение:

Каталог

Режим работы категорий

Отображение категорий для просмотра каталога товаров ?

Смешанный

Список товаров

Режим работы категорий для поиска ?

Отображаются только внутренние категории. В данном режиме на странице категорий и поиска будут выводиться лишь категории, заполненные в разделе Категории в административной части сайта

Интервал отображаемых страниц в постраничном разбиении ?

3

Количество отображаемых товаров по умолчанию ?

20

20

40

100

✓

✕

Количество отображаемых товаров по умолчанию ?

Tmall (максимум 200 товаров) 20

Сохраняем выбор, нажав на кнопку с галочкой:

Каталог

Режим работы категорий

Отображение категорий для просмотра каталога товаров ?

Смешанный

Список товаров

Режим работы категорий для поиска ?

Отображаются только внутренние категории. В данном режиме на странице категорий и поиска будут выводиться лишь категории, заполненные в разделе Категории в административной части сайта

Интервал отображаемых страниц в постраничном разбиении ?

3

Количество отображаемых товаров по умолчанию ?

40

✓

✕

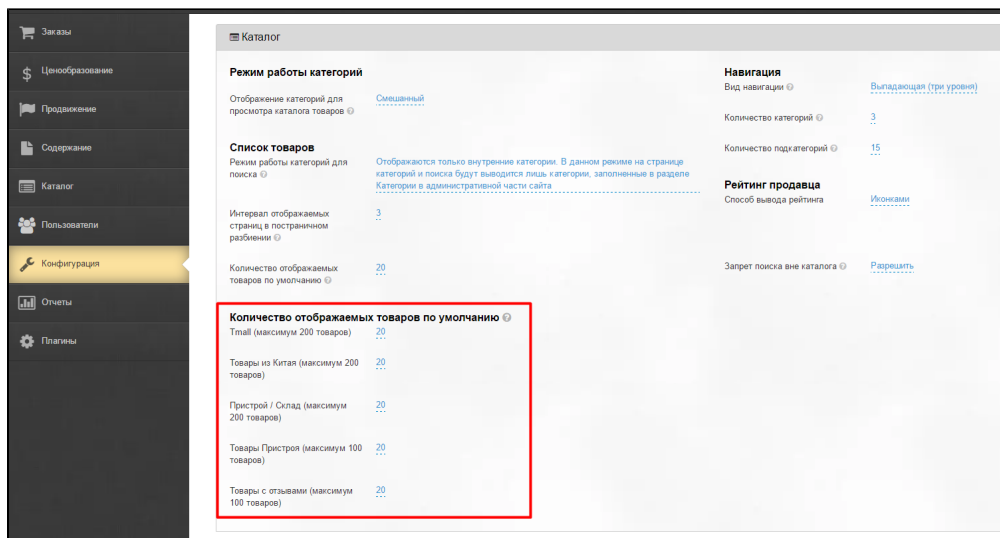
Количество отображаемых товаров по умолчанию ?

Tmall (максимум 200 товаров) 20

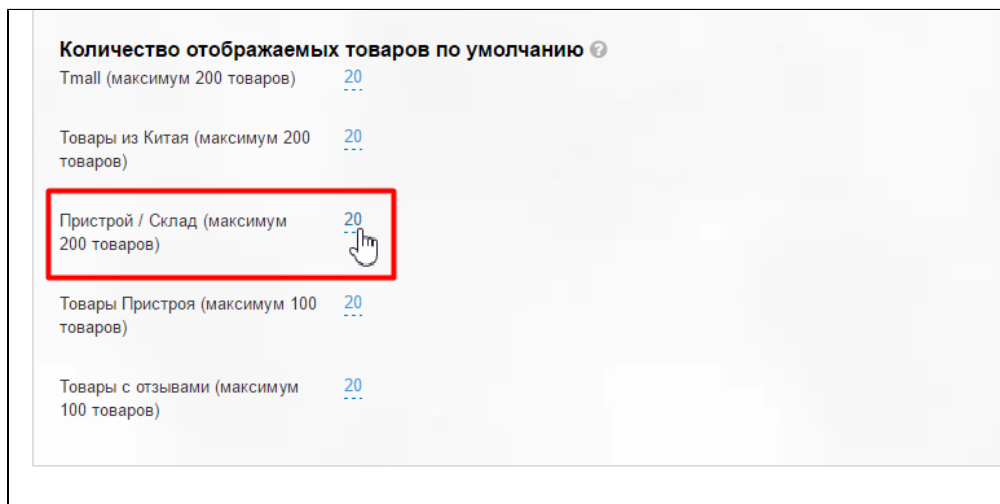
Товары из Китая (максимум 200 товаров) 20

## Количество отображаемых товаров по умолчанию

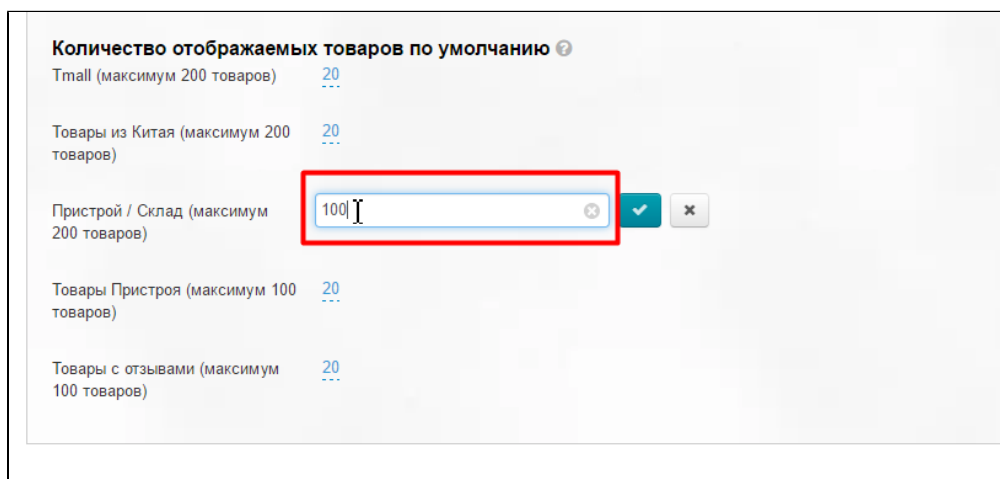
В этот список попадают Товары Таобао, а также (если у вас установлены модули) Склад, Пристрой, Товары с отзывами.



Чтобы задать количество товаров на страницу, кликаем по синему числу с пунктиром:



С помощью клавиатуры вводим нужное количество товаров, которое будет отображаться на одной странице (максимум 100-200):



Сохраняем изменение, нажав на кнопку с галочкой:

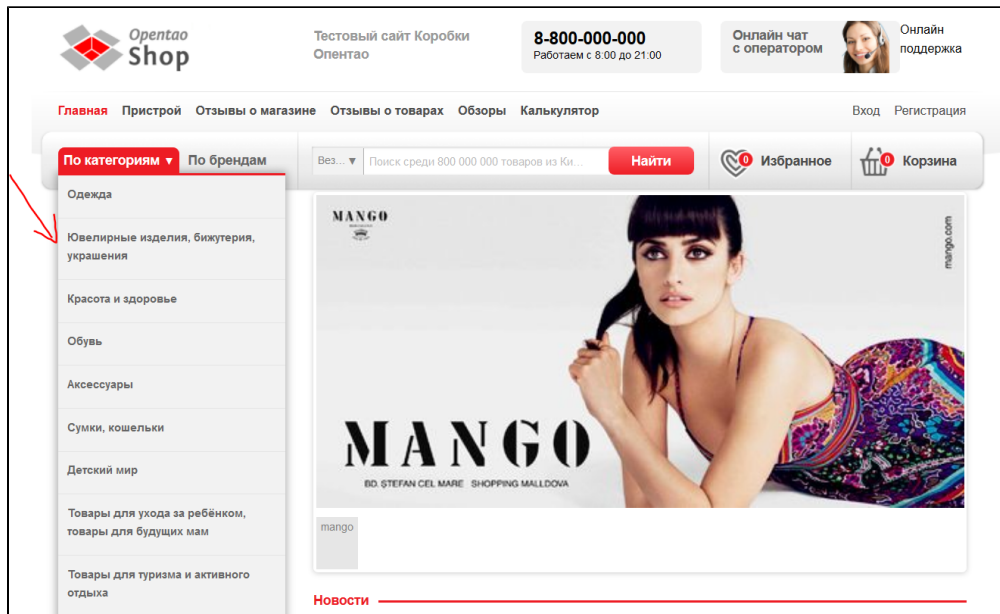
**Количество отображаемых товаров по умолчанию ?**

Tmall (максимум 200 товаров)	20
Товары из Китая (максимум 200 товаров)	20
Пристрой / Склад (максимум 200 товаров)	100
Товары Пристроя (максимум 100 товаров)	20
Товары с отзывами (максимум 100 товаров)	20

Изменения вступают в силу сразу после сохранения.

## Навигация

Это меню, которое располагается слева (по умолчанию) на сайте:



## Вид навигации (не для всех шаблонов дизайна)

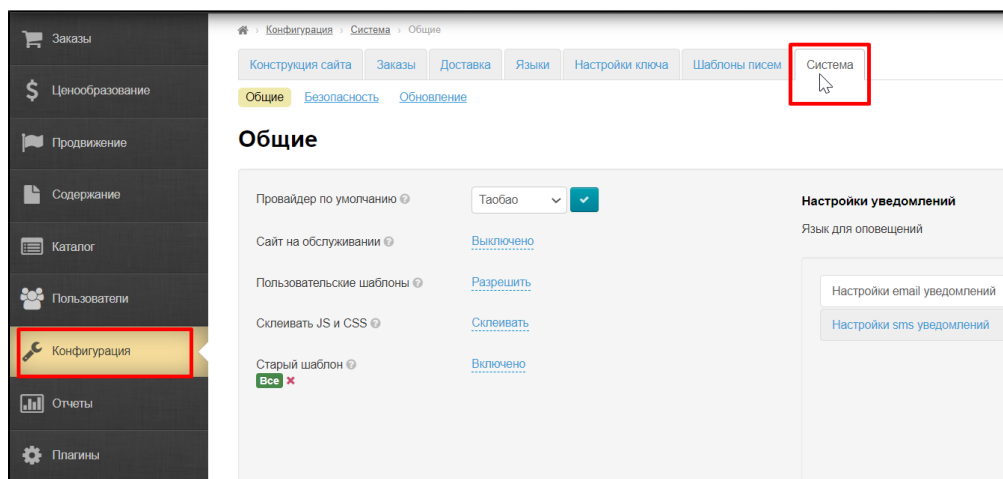
**Настройка доступна для старого шаблона сайта.**



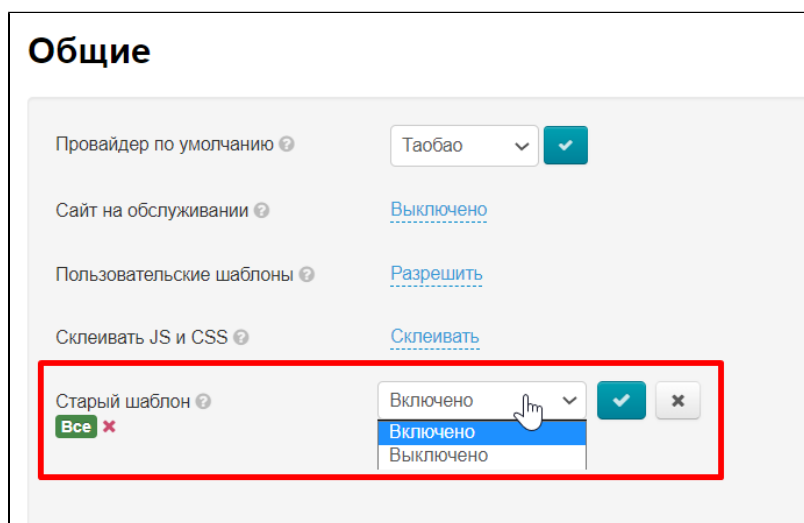
### Важно!

Настройка «Старый шаблон» больше не доступна начиная с версии админки 1.13.0. Если вам необходимо переключить данную настройку — напишите в тех. поддержку

Чтобы проверить шаблон или включить «старый», заходим в раздел «Конфигурация Система»



Выбираем строчку «Старый шаблон» и кликаем мышкой чтобы появился выпадающий список.

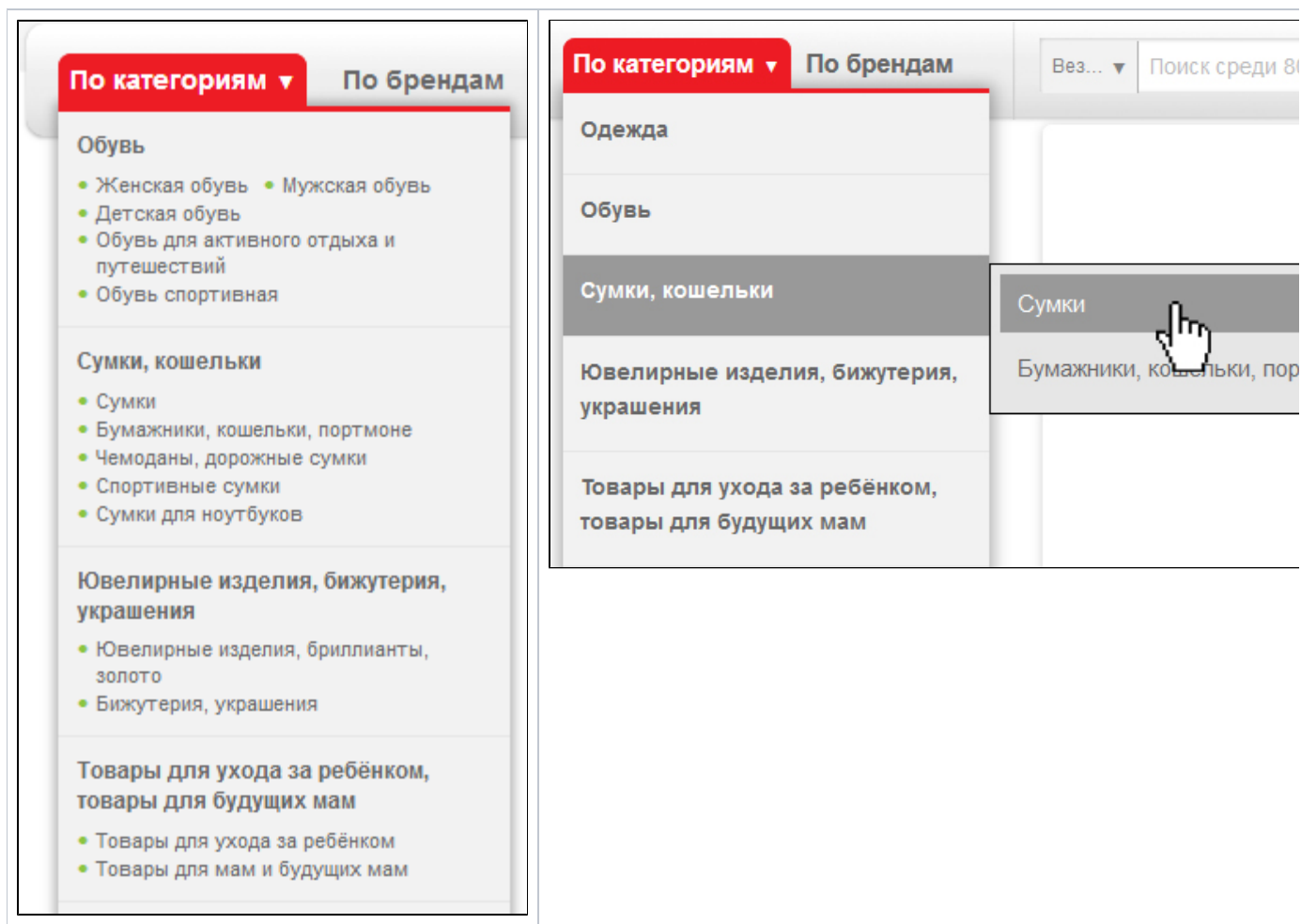


- Если выберем **«Включено»**, то у вас будет возможность использовать настройку «Вид навигации», но шаблон сайта будет устаревший и по дизайну и по функциональности.
- Если выберем **«Выключено»**, то у вас не будет возможности использовать настройку «Вид навигации», но дизайн сайта будет современный и оптимизированный под современные браузеры. Также, новый дизайн адаптирован под обновленную логику работы платформы.

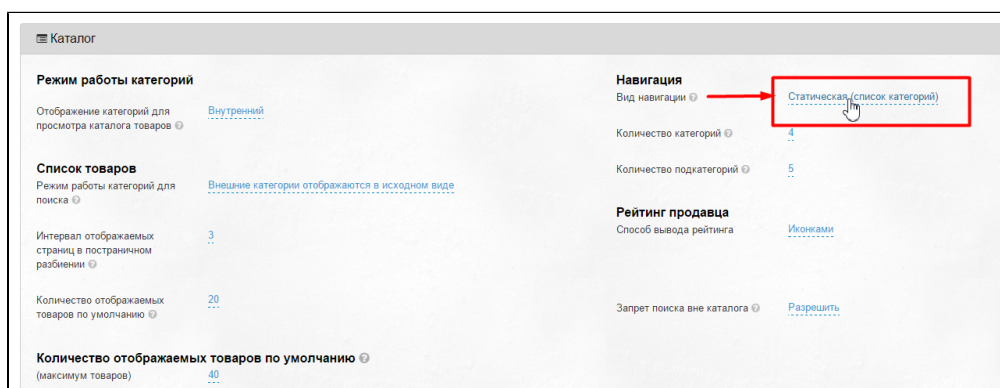
Вид навигации задает поведение меню категорий каталога:

1. Статическая (список категорий)
2. Выпадающая (два уровня)
3. Выпадающая (три уровня)

Статическая (список категорий)	Выпадающая (два уровня)
Видно сразу категорию и подкатегории	При наведении на категорию появляется подкатегория. При наведении на подкатегорию доступен только переход в подкатегорию



Чтобы выбрать нужный вид навигации, кликаем по синей надписи с пунктиром:



Выбираем из выпадающего списка один из трех видов навигации:

**Каталог**

**Режим работы категорий**  
Отображение категорий для просмотра каталога товаров: [Внутренний](#)

**Список товаров**  
Режим работы категорий для поиска: [Внешние категории отображаются в исходном виде](#)

Интервал отображаемых страниц в постраничном разбиении: [3](#)

Количество отображаемых товаров по умолчанию: [20](#)

Количество отображаемых товаров по умолчанию (максимум товаров): [40](#)

**Навигация**  
Вид навигации: [Статическая \(список\)](#)

Количество категорий: [4](#)

Количество подкатегорий: [5](#)

**Рейтинг продавца**  
Способ вывода рейтинга: [Иконками](#)

Запрет поиска вне каталога: [Разрешить](#)

Сохраняем выбор, нажав кнопку с галочкой:

**Каталог**

**Режим работы категорий**  
Отображение категорий для просмотра каталога товаров: [Внутренний](#)

**Список товаров**  
Режим работы категорий для поиска: [Внешние категории отображаются в исходном виде](#)

Интервал отображаемых страниц в постраничном разбиении: [3](#)

Количество отображаемых товаров по умолчанию: [20](#)

Количество отображаемых товаров по умолчанию (максимум товаров): [40](#)

**Навигация**  
Вид навигации: [Выпадающая \(два\)](#)

Количество категорий: [4](#)

Количество подкатегорий: [5](#)

**Рейтинг продавца**  
Способ вывода рейтинга: [Иконками](#)

Запрет поиска вне каталога: [Разрешить](#)

Чтобы изменения вступили в силу, необходимо очистить кэш:

- В шапке админки кликаем на кнопку «Настройки»:

Список заказов

Вывести: за произвольный период

с: по:

Покупатель

Идентификатор пользователя

Фамилия

Телефон

**Заказы**

ORD- Номер заказа

☐ Ожидает оплаты

☐ Ожидает доставки

☒ Оплачено

☒ В обработке

☒ Доставка

☒ В обработке на складе

**Товары**

☐ Ожидает оплаты

☐ Оплачено

☐ Подтверждение цены

☐ Заказано

☐ Контроль качества

☐ Получено на склад

☐ Упакковано

☐ Готово к отправке

- в выпадающем меню кликаем на «Сбросить кэш»:

Список заказов

Вывести: за произвольный период

с: по:

Покупатель

Идентификатор пользователя

Фамилия

Телефон

**Заказы**

ORD- Номер заказа

☐ Ожидает оплаты

☐ Ожидает доставки

☒ Оплачено

☒ В обработке

☒ Доставка

☒ В обработке на складе

**Товары**

☐ Ожидает оплаты

☐ Оплачено

☐ Подтверждение цены

☐ Заказано

☐ Контроль качества

☐ Получено на склад

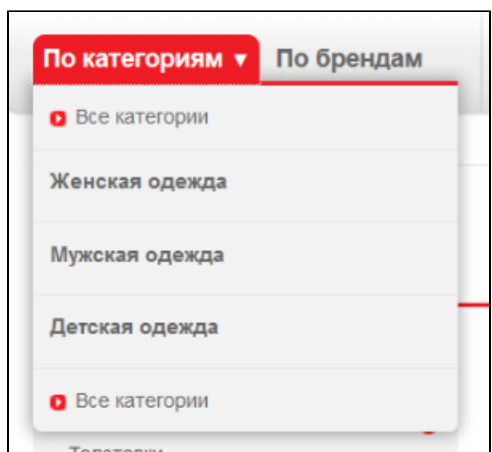
☐ Упакковано

☐ Готово к отправке

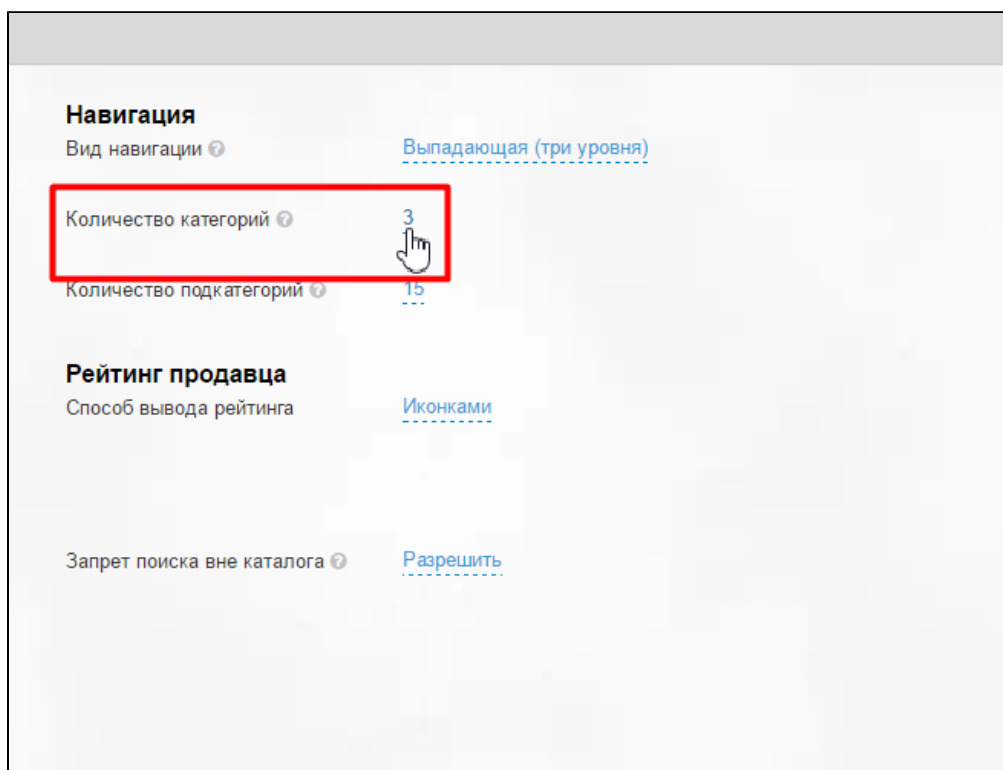
## Количество категорий

Указывается числом. Если указать цифру «ноль» (0), то будут выводиться все категории в меню. По умолчанию стоит значение — 0.

Если указать «3», будет выводиться три первых категории товаров:



Чтобы выбрать нужное количество категорий, кликаем по синей надписи с пунктиром:







Вводим с клавиатуры число, обозначающее количество показываемых категорий:

**Навигация**

Вид навигации [Выпадающая \(три уровня\)](#)

Количество категорий   

Количество подкатегорий [15](#)

**Рейтинг продавца**



Способ вывода рейтинга [Иконками](#)

Запрет поиска вне каталога [Разрешить](#)

Сохраняем выбор, нажав кнопку с галочкой:

**Навигация**

Вид навигации [Выпадающая \(три уровня\)](#)

Количество категорий   

Количество подкатегорий [15](#)

**Рейтинг продавца**

Способ вывода рейтинга [Иконками](#)

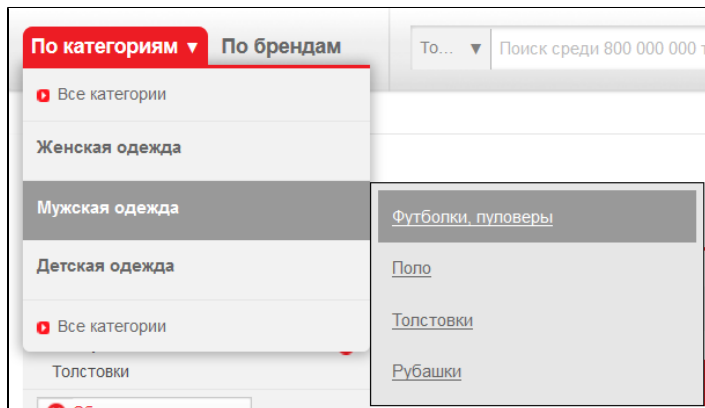
Запрет поиска вне каталога [Разрешить](#)

Сразу после сохранения, изменения появятся на сайте.

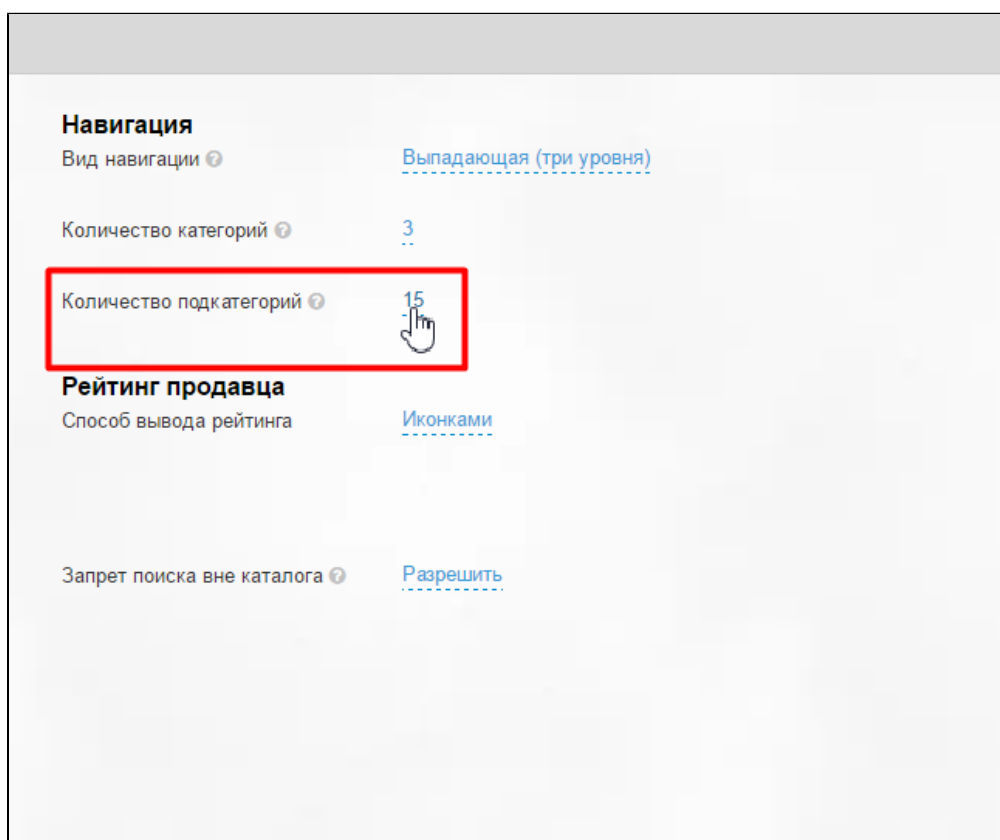
## Количество подкатегорий

Указывается числом. Если указать цифру «ноль» (0), то будут выводиться все подкатегории в меню. По умолчанию стоит значение — 0.

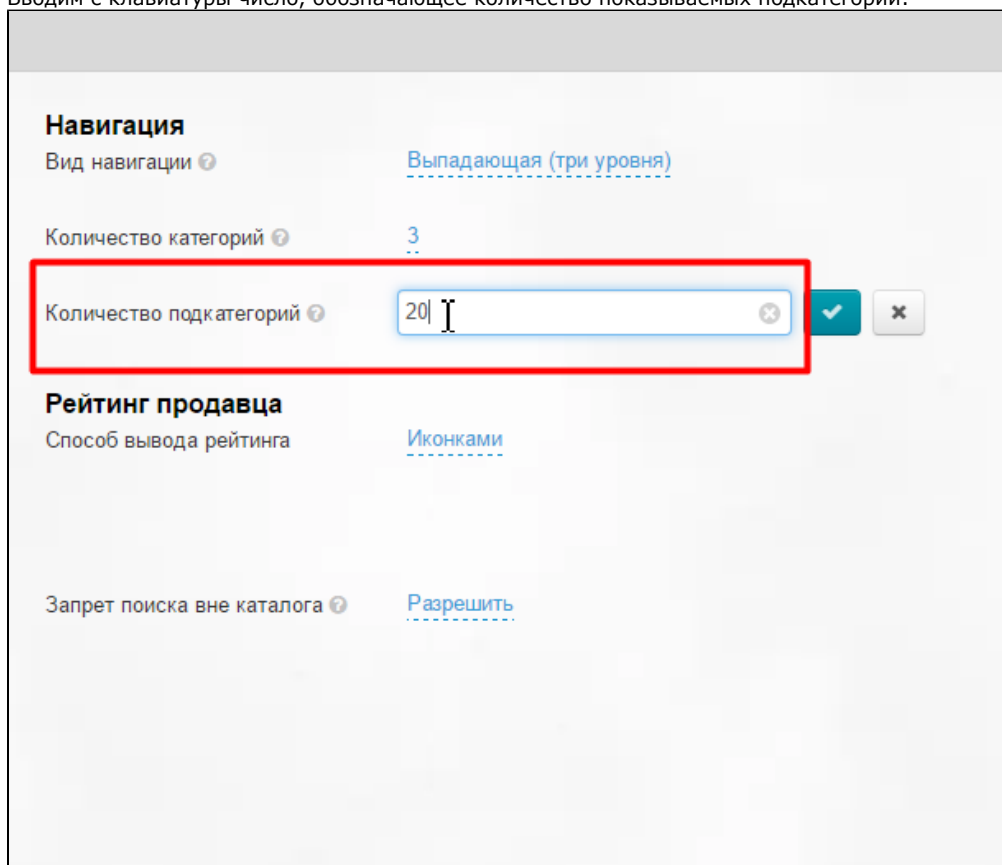
Если указать «4», будет выводиться 4 первых подкатегории товаров:



Чтобы выбрать нужное количество подкатегорий, кликаем по синей надписи с пунктиром:



Вводим с клавиатуры число, обозначающее количество показываемых подкатегорий:



**Навигация**

Вид навигации ? [Выпадающая \(три уровня\)](#)

Количество категорий ? 3

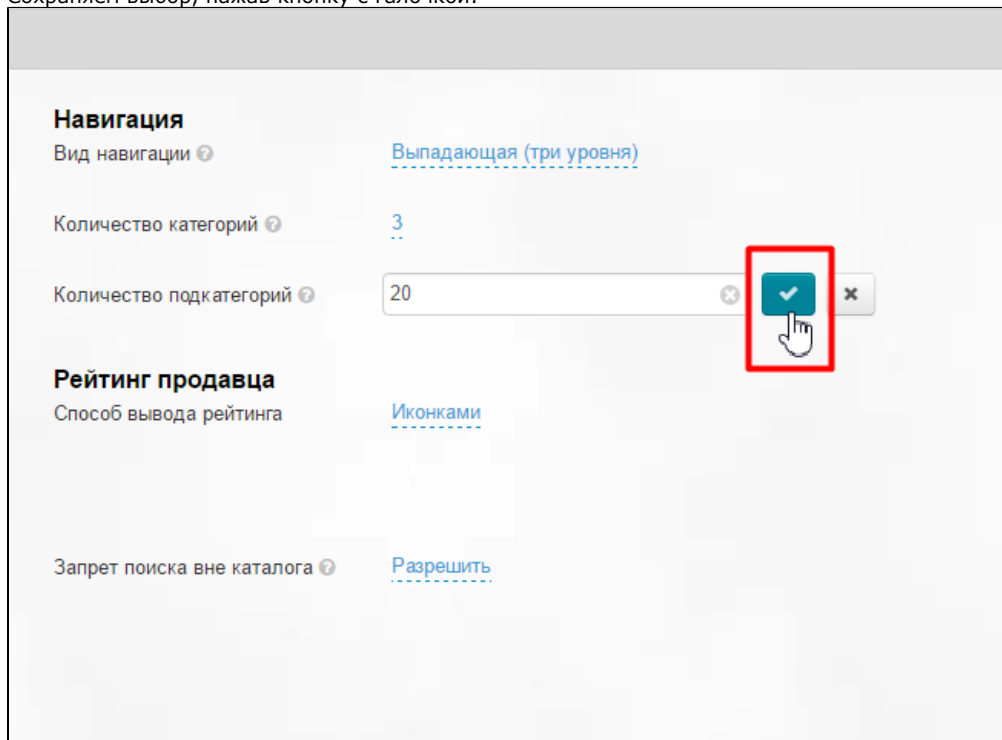
Количество подкатегорий ? 20

**Рейтинг продавца**

Способ вывода рейтинга [Иконками](#)

Запрет поиска вне каталога ? [Разрешить](#)

Сохраняем выбор, нажав кнопку с галочкой:



**Навигация**

Вид навигации ? [Выпадающая \(три уровня\)](#)

Количество категорий ? 3

Количество подкатегорий ? 20

**Рейтинг продавца**

Способ вывода рейтинга [Иконками](#)

Запрет поиска вне каталога ? [Разрешить](#)

Сразу после сохранения, изменения появятся на сайте.

## Рейтинг продавца

Способов вывода рейтинга два:

Иконками	Цифрами
<div><p><b>О продавце</b></p><p>Имя: 七格格吉祥呗</p><p>Находится в: Шанхай (Шанхай)</p><p>Отзывов: 3944</p><p>Положительных: 98.48%</p><p> Добавить продавца в избранное</p><p>Рейтинг: </p></div>	<div><p><b>О продавце</b></p><p>Имя: 七格格吉祥呗</p><p>Находится в: Шанхай (Шанхай)</p><p>Отзывов: 3944</p><p>Положительных: 98.48%</p><p> Добавить продавца в избранное</p><p>Рейтинг: </p></div>

Чтобы выбрать подходящий способ отображения рейтинга, кликаем на надпись с пунктиром:

Каталог

**Режим работы категорий**

Отображение категорий для просмотра каталога товаров [Внутренний](#)

**Список товаров**

Режим работы категорий для поиска [Внешние категории отображаются в исходном виде](#)

Интервал отображаемых страниц в постраничном разбиении [3](#)

Количество отображаемых товаров по умолчанию [20](#)

**Навигация**

Вид навигации [Empty](#)

Количество категорий [4](#)

Количество подкатегорий [5](#)

**Рейтинг продавца**

Способ вывода рейтинга [Иконками](#)

Запрет поиска вне каталога [Разрешить](#)

В выпадающем списке выбираем кликом мышки подходящий способ:

Каталог

**Режим работы категорий**

Отображение категорий для просмотра каталога товаров [Внутренний](#)

**Список товаров**

Режим работы категорий для поиска [Внешние категории отображаются в исходном виде](#)

Интервал отображаемых страниц в постраничном разбиении [3](#)

Количество отображаемых товаров по умолчанию [20](#)

**Навигация**

Вид навигации [Empty](#)

Количество категорий [4](#)

Количество подкатегорий [5](#)

**Рейтинг продавца**

Способ вывода рейтинга 

Иконками

Иконками

Цифрами

Запрет поиска вне каталога [Разрешить](#)

Сохраняем выбор, нажав кнопку с галочкой:

Каталог

Режим работы категорий

Отображение категорий для просмотра каталога товаров

Внутренний

Список товаров

Режим работы категорий для поиска

Внешние категории отображаются в исходном виде

Интервал отображаемых страниц в постраничном разбиении

3

Количество отображаемых товаров по умолчанию

20

Навигация

Вид навигации

Empty

Количество категорий

4

Количество подкатегорий

5

Рейтинг продавца

Способ вывода рейтинга

Цифрами

Запрет поиска вне каталога

Разрешить

Изменения на сайте появятся сразу после сохранения.

## Запрет поиска вне каталога

Возможность запретить поиск товаров по названию, артикулу и ссылке на товар вне категорий каталога, используется для специализации магазина. Например, вы продаете товары для детей и чтобы у вас покупатели по запросу «Автомобиль» находили только детские авто, рекомендуем запретить поиск вне каталога, тогда товары из категорий «Авто- мото- товары» не попадут в результаты поиска.

Чтобы запретить или разрешить поиск вне каталога, кликаем по надписи с пунктиром:

Каталог

Режим работы категорий

Отображение категорий для просмотра каталога товаров

Внутренний

Список товаров

Режим работы категорий для поиска

Внешние категории отображаются в исходном виде

Интервал отображаемых страниц в постраничном разбиении

3

Количество отображаемых товаров по умолчанию

20

Навигация

Вид навигации

Empty

Количество категорий

4

Количество подкатегорий

5

Рейтинг продавца

Способ вывода рейтинга

Цифрами

Запрет поиска вне каталога

Разрешить

В выпадающем списке выбираем нужное действие кликом мышки:

Каталог

Режим работы категорий

Отображение категорий для просмотра каталога товаров

Внутренний

Список товаров

Режим работы категорий для поиска

Внешние категории отображаются в исходном виде

Интервал отображаемых страниц в постраничном разбиении

3

Количество отображаемых товаров по умолчанию

20

Навигация

Вид навигации

Empty

Количество категорий

4

Количество подкатегорий

5

Рейтинг продавца

Способ вывода рейтинга

Цифрами

Запрет поиска вне каталога

Разрешить

Разрешить

Запретить

Сохраняем выбор, нажав кнопку с галочкой:

Каталог

Режим работы категорий

Отображение категорий для просмотра каталога товаров ⓘ

Внутренний

Список товаров

Режим работы категорий для поиска ⓘ

Внешние категории отображаются в исходном виде

Интервал отображаемых страниц в постраничном разбиении ⓘ

3

Количество отображаемых товаров по умолчанию ⓘ

20

Навигация

Вид навигации ⓘ

Empty

Количество категорий ⓘ

4

Количество подкатегорий ⓘ

5

Рейтинг продавца

Способ вывода рейтинга

Цифрами

Запрет поиска вне каталога ⓘ

Запретить

✓

✗

Количество отображаемых товаров по умолчанию ⓘ