

Внешняя



- [Создание](#)
 - [Общие настройки](#)
 - [Отображение трек-номера для покупателей](#)
 - [Расчет стоимости](#)
 - [Провайдер товаров](#)
- [Редактирование](#)
- [Удаление](#)
- [Формулы \(для продвинутых пользователей\)](#)
 - [Нулевая доставка](#)

Подраздел предназначен для настройки внешней доставки: от склада Логиста в Китае до конечного покупателя.

Расположение в админке: Конфигурация > Доставка > Внешняя

Конфигурация > Доставка > Внешняя

Конструкция сайта Заказы **Доставка** Языки Система Доступ к поиску по IP

[Внутренняя](#) **Внешняя** [Тарифы по странам](#)

Внешняя ?

Названия	Действия
Китай + Почта России более 10 кг. (посылка с объявленной ценностью)	
PONY EXPRESS	
Китай + Почта России 1 гр. - 10 кг. (посылка с объявленной ценностью)	
DHL	
Россия-Кargo (по крупным городам РФ)	
Доставка «СДЭК»	
Международная служба доставки China Post	
Китай + Почта России (отправление первым классом)	
UPS	
Международная служба доставки EMS	

[Добавить](#)

Все добавленные ранее способы доставки отображаются в общем списке на сайте и в админке и доступны покупателя для выбора при оформлении заказа.

Создание

Чтобы добавить новый способ доставки, кликаем кнопку «Добавить», расположенную под списком доставок.

Создание вида доставки

Название

Описание

Валюта ?

RUB ▾

Порядок ?

Тип интеграции ?

Без интеграции ▾

Способ доставки для интеграции ?

Выберите значение ▾

Скрыть от покупателей ?

☐

Расчет стоимости

Минимальный вес посылки ?

0

кг

Максимальный вес посылки ?

999

кг

Шаг по весу ?

Отсутствует

кг

☐ Учитывать минимальную стоимость доставки ?

☐ Округлять вес до большего целого ?

Провайдер товаров

☐ Таobao

☐ 1688.com

☐ Pinduoduo

☐ jd.com

☐ alibaba.com

☐ Склад

Сохранить

Отменить

В открывшейся форме необходимо заполнить все представленные поля.



Общие настройки


1. **Название** — название будет выводиться в списке доставок в админке и на сайте.
2. **Описание** — кратко указываем особенности и ограничения доставки.
3. **Валюта** — валюта, в которой будет рассчитываться данная доставка.
4. **Порядок** — порядковый номер доставки в списке.
5. **Тип интеграции** — если у вас подключена система для интеграции, выберете её из выпадающего списка.
6. **Скрыть от покупателей** — По аналогии с тарифами доставки, теперь можно скрыть и сам способ внешней доставки.



Создание вида доставки

Название

Описание


Валюта  RUB 


Порядок 


Тип интеграции  Без интеграции 


Скрыть от покупателей ☐


Расчет стоимости

Минимальный вес посылки  0 кг

Максимальный вес посылки  999 кг

Шаг по весу  Отсутствует кг

☐ Учитывать минимальную стоимость доставки 

☐ Округлять вес до большего целого 

Провайдер товаров

Отображение трек-номера для покупателей

Если способ доставки имеет интеграцию со службой доставки, то при клике на трек-номер будет открыта таблица с информацией о местонахождении посылки. Если интеграции с логистами нет, то будет открыт внешний сайт, на котором можно отследить информацию по текущему трек-номеру.

Расчет стоимости



Важно!

От данных в этих полях будет зависеть стоимость доставки для конечного покупателя, которую тот увидит при оформлении заказа. Здесь указываем данные, которые получены от службы доставки.

- Минимальный вес посылки** — минимально допустимый вес посылки в килограммах. У каждой службы доставки свой минимальный вес посылки.
- Максимальный вес посылки** — максимально допустимый вес посылки в килограммах. У каждой службы доставки свой максимальный вес посылки (Например, EMS не возит посылки тяжелее 30 кг).
- Шаг по весу** — по указанному шагу по весу идет округление веса посылки. Например: вес посылки 2 кг 678 гр. Шаг по весу 0,2 кг. Значит окончательный вес посылки будет 2,8 кг и стоимость доставки будет считаться для посылки весом 2,8 кг, а не 2,678 кг.
- Учитывать минимальную стоимость доставки** — если поставлена галочка, то вне зависимости от того на сколько мала посылка, стоимость доставки будет высчитан по минимальному весу, указанному выше.
- Округлять вес до большего целого** — если поставлена галочка, то вес будет округлен до целых килограммов. Например: вес посылки 2,678 кг, в итоге вес посылки будет 2,8 кг (при условии: шаг по весу 0,2 кг). Работает только в том случае, если указан Шаг по весу.

Создание вида доставки

Название	<input type="text"/>
Описание	<input type="text"/>
Валюта ?	<div>RUB ▾</div>
Порядок ?	<input type="text"/>
Тип интеграции ?	<div>Без интеграции ▾</div>

Расчет стоимости

Минимальный вес посылки ?	<input type="text" value="0"/>	кг
Максимальный вес посылки ?	<input type="text" value="999"/>	кг
Шаг по весу ?	<div>Отсутствует</div>	кг
<input type="checkbox"/> Учитывать минимальную стоимость доставки ?		
<input type="checkbox"/> Округлять вес до большего целого ?		

Провайдер товаров

☐ Taobao ☐ Warehouse ☐ Yahoo Japan ☐ Yahoo Japan Auction ☐ Kitmall ☐ 1688.com

Сохранить

Отменить

Провайдер товаров

Каждому виду доставки соответствует определенный товарный провайдер. Чтобы указать к какому товарному провайдеру относится создаваемая Вами доставка, поставьте галочку слева от названия провайдера.

Создание вида доставки

Название	<input type="text"/>
Описание	<input type="text"/>
Валюта ?	<input type="text" value="RUB"/>
Порядок ?	<input type="text"/>
Тип интеграции ?	<input type="text" value="Без интеграции"/>

Расчет стоимости

Минимальный вес посылки ?	<input type="text" value="0"/>	кг
Максимальный вес посылки ?	<input type="text" value="999"/>	кг
Шаг по весу ?	<input type="text" value="Отсутствует"/>	кг
<input type="checkbox"/> Учитывать минимальную стоимость доставки ?		
<input type="checkbox"/> Округлять вес до большего целого ?		

Провайдер товаров

☒ Taobao ☐ Warehouse ☐ Yahoo Japan ☐ Yahoo Japan Auction ☐ Kitmall ☐ 1688.com

Сохранить

Отменить

Когда все поля заполнены, нажимаем кнопку «Сохранить» в конце формы и новый способ доставки теперь отображается в списке доставок в админке и на сайте при оформлении заказа.

Создание вида доставки

Название	<input type="text"/>
Описание	<input type="text"/>
Валюта ?	<input type="text" value="RUB"/>
Порядок ?	<input type="text"/>
Тип интеграции ?	<input type="text" value="Без интеграции"/>

Расчет стоимости

Минимальный вес посылки ?	<input type="text" value="0"/>	<input type="text" value="кг"/>
Максимальный вес посылки ?	<input type="text" value="999"/>	<input type="text" value="кг"/>
Шаг по весу ?	<input type="text" value="Отсутствует"/>	<input type="text" value="кг"/>

☐ Учитывать минимальную стоимость доставки ?

☐ Округлять вес до большего целого ?

Провайдер товаров

☒ Taobao ☐ Warehouse ☐ Yahoo Japan ☐ Yahoo Japan Auction ☐ Kitmall ☐ 1688.com

Редактирование

Уже созданные способы доставки можно отредактировать. Для этого кликаем по иконке «Редактировать» напротив названия доставки:

Конфигурация





















Доставка

Внешняя

Конструкция сайтаЗаказыДоставкаЯзыкиСистемаДоступ к поиску по IP

[Внутренняя](#)[Внешняя](#)[Тарифы по странам](#)

Внешняя ?

Названия	Действия
Китай + Почта России более 10 кг. (посылка с объявленной ценностью)	 
PONY EXPRESS	 
Китай + Почта России 1 гр. - 10 кг. (посылка с объявленной ценностью)	 
DHL	 
Россия-Карго (по крупным городам РФ)	 
Доставка «СДЭК»	 
Международная служба доставки China Post	 
Китай + Почта России (отправление первым классом)	 
UPS	 
Международная служба доставки EMS	 

Добавить

Открывается такая же форма, как при добавлении. Вносим необходимые изменения и сохраняем нажатием на кнопку «Сохранить» в конце формы.

Конструкция сайта

Заказы

Доставка

Языки

Система

[Внутренняя](#)[Внешняя](#)[Тарифы по странам](#)

Редактирование China Post Airmail. Сервис доставки посылок весом до 2 кг.

Название

China Post Airmail. Сервис доставки посылок

Описание

Срок доставки 20-45 дней. Самостоятельно

Валюта

CNY

Порядок

1

Тип интеграции

Без интеграции

Расчет стоимости

Минимальный вес посылки

2

кг

Максимальный вес посылки

999

кг

Шаг по весу

0.1

кг

☒ Учитывать минимальную стоимость доставки

☒ Округлять вес до большего целого

Провайдер товаров

☒ Taobao☐ Warehouse☐ Yahoo Japan☐ Yahoo Japan Auction☐ Kitmall☐ 1688.com

Сложные настройки для продвинутых пользователей

Сохранить

Отменить

Удаление






















Уже созданные способы доставки можно удалить. Для этого кликаем по иконке «Удалить» напротив названия доставки:

Конфигурация > Доставка > Внешняя

Конструкция сайта Заказы Доставка Языки Система Доступ к поиску по IP

Внутренняя **Внешняя** Тарифы по странам

Внешняя ?

Названия	Действия
Китай + Почта России более 10 кг. (посылка с объявленной ценностью)	  
PONY EXPRESS	 
Китай + Почта России 1 гр. - 10 кг. (посылка с объявленной ценностью)	 
DHL	 
Россия-Карго (по крупным городам РФ)	 
Доставка «СДЭК»	 
Международная служба доставки China Post	 
Китай + Почта России (отправление первым классом)	 
UPS	 
Международная служба доставки EMS	 

Добавить

После клика на иконку «Удалить» необходимо подтверждение выбора: действительно ли мы хотим удалить способ доставки:

Вы уверены, что хотите удалить Китай + Почта России более 10 кг. (посылка с объявленной ценностью) ?

Да Отменить

Если удаление необходимо, кликаем по кнопке «Да».

Вы уверены, что хотите удалить Китай + Почта России более 10 кг. (посылка с объявленной ценностью) ?

Да Отменить

Если удаление не нужно, можно закрыть окошко или нажать кнопку «Отменить».

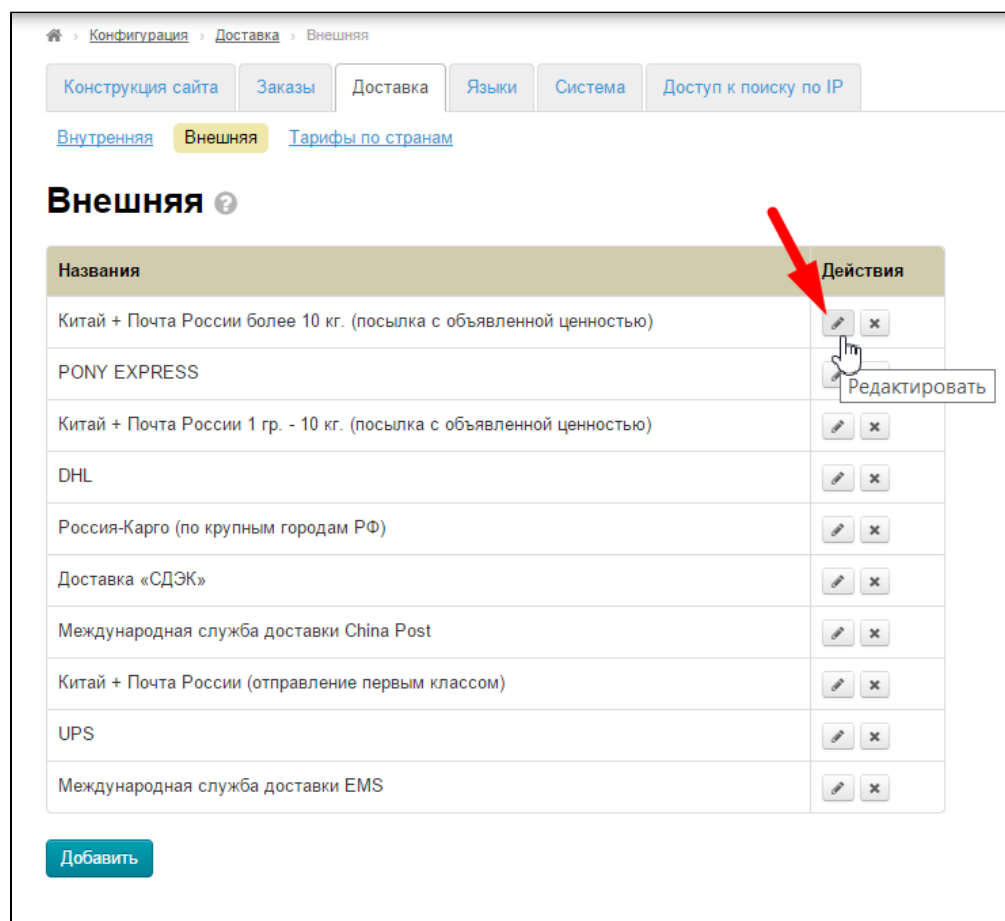
Вы уверены, что хотите удалить Китай + Почта России более 10 кг. (посылка с объявленной ценностью) ?

Да Отменить

Формулы (для продвинутых пользователей)

Если Вам необходимо вручную прописать формулу для службы доставки, сначала создайте и сохраните новую доставку (см. «[Создание](#)»).

Затем, зайдите в редактирование доставки:























Конфигурация > Доставка > Внешняя

Конструкция сайта Заказы Доставка Языки Система Доступ к поиску по IP

[Внутренняя](#) **Внешняя** [Тарифы по странам](#)

Внешняя ?

Названия	Действия
Китай + Почта России более 10 кг. (посылка с объявленной ценностью)	 
PONY EXPRESS	 
Китай + Почта России 1 гр. - 10 кг. (посылка с объявленной ценностью)	 
DHL	 
Россия-Карго (по крупным городам РФ)	 
Доставка «СДЭК»	 
Международная служба доставки China Post	 
Китай + Почта России (отправление первым классом)	 
UPS	 
Международная служба доставки EMS	 

[Добавить](#)

И откройте дополнительные настройки над кнопкой «Сохранить»:



Шаг по весу 

☒ Учиывать минимальную стоимость доставки 

☒ Округлять вес до большего целого 

Провайдер товаров

☒ Taobao ☐ Warehouse ☐ Yahoo Japan ☐ Yahoo Japan Auction ☐ Ktmall ☐ 1688.com

[Сложные настройки для продвинутых пользователей](#)

[Сохранить](#) [Отменить](#)

Введите формулу в окошко и поставьте галочку «Сохранить введенную формулу»

Провайдер товаров

☒ Taobao ☐ Warehouse ☐ Yahoo Japan ☐ Yahoo Japan Auction ☐ Kitmall ☐ 1688.com

Сложные настройки для продвинутых пользователей

Внимание! Изменения в формуле не учитываются в конструкторе формул. При редактировании доставки с помощью конструктора, формула будет перезаписана!

Формула

☒ Сохранить введенную формулу

После этого, нажмите кнопку «Сохранить, чтобы изменения вступили в силу.

Сложные настройки для продвинутых пользователей

Внимание! Изменения в формуле не учитываются в конструкторе формул. При редактировании доставки с помощью конструктора, формула будет перезаписана!

Формула

☒ Сохранить введенную формулу

Нулевая доставка

Нулевая доставка используется в случае, если покупатель должен оплачивать заказ в два этапа. Первый этап — только за товар, второй этап — за саму доставку, которая рассчитывается на основании фактического веса и указывается в [Инвойсе](#) при формировании посылки в Админ-Заказ. Тогда общая сумма заказа пересчитывается автоматически, и уведомляет покупателя о необходимости сделать дополнительную оплату заказа за доставку.

Таким образом необходимо, чтобы доставка была доступна для выбора покупателем, но показывала нулевую стоимость, то в поле формулы запишите "free" (именно с кавычками). И в ["Тарифы по странам"](#) обязательно указать стоимость доставки 0

Сложные настройки для продвинутых пользователей

Внимание! Изменения в формуле не учитываются в конструкторе формул. При редактировании доставки с помощью конструктора, формула будет перезаписана!

Формула

☒ Сохранить введенную формулу