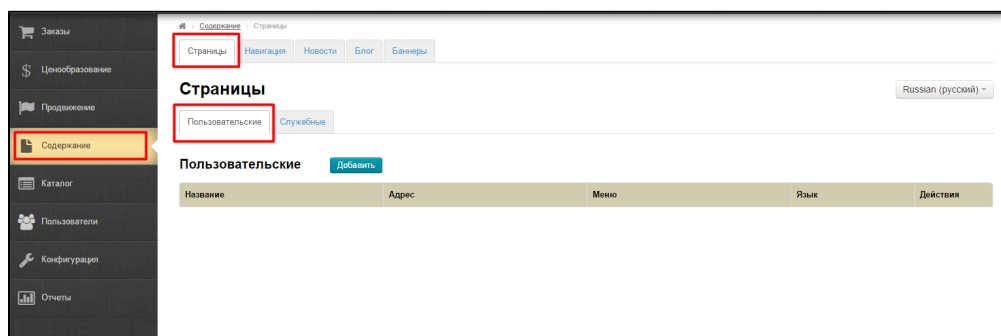


О нас и условия работы — добавляем страницы на сайт

- [Описание](#)
- [Меню на сайте](#)
- [Добавить раздел](#)
 - [Основные данные](#)
 - [Содержание](#)
 - [Атрибуты поисковой оптимизации](#)
- [Действия с разделом](#)
 - [Редактировать](#)
 - [Удалить](#)
- [Добавить подраздел](#)
 - [С помощью кнопки «Добавить»](#)
 - [С помощью Действий](#)
- [Действия с подразделом](#)
 - [Редактировать](#)
 - [Удалить](#)

Рассмотрим, как добавить и изменить эти страницы в твоём Селфри!

Расположение в админке: [Содержание](#) > [Страницы](#) > [Пользовательские](#)



Описание

Любые страницы, на которые ты хочешь добавить какую-то информацию, связанную с твоим магазином, можешь создать и настроить в разделе «Содержание». Вот краткий перечень возможных страниц:

- О нас
- Условия работы
- Доставка
- Таблица размеров
- Помощь
- Как оплатить
- Вопросы и ответы

И еще много других страниц и разделов, которые будут необходимы именно своему Селфри.

Страница со списком разделов, которые будут на твоём сайте, представляет собой дерево разделов и подразделов. Это дерево располагается в таблице с колонками:

1. Название (разделов и их подразделов).
2. Адрес (название разделов или подразделов, написанных латиницей. Выводится в адресной строке).
3. Меню (в каком блоке меню выводится раздел).
4. Язык (в какой языковой версии выводится раздел и его подразделы).
5. Действия (что можно делать с разделом и его подразделами).

Главная

Содержание

Страницы

Страницы

Навигация

Блог

Баннеры

Страницы

Russian (русский) ▾

Пользовательские

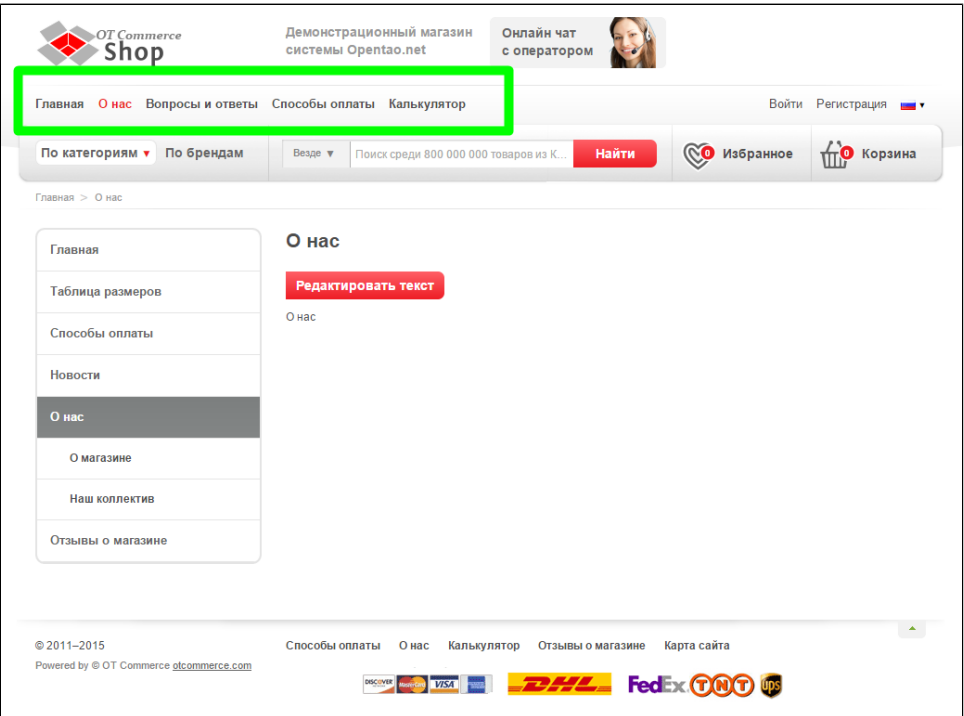
Служебные

Пользовательские

Добавить

Название	Адрес	Меню	Язык	Действия
О нас	O-nas	Верхнее меню	Russian (Русский)	
← О магазине	O-magazine		Russian (Русский)	
← Наш коллектив	Nash-kollektiv		Russian (Русский)	
Вопросы и ответы	Voprosy-i-otvety	Верхнее меню	Russian (Русский)	
Таблица размеров	Tablica-razмеров		Russian (Русский)	
Способы оплаты	Sposoby-oplaty	Верхнее меню	Russian (Русский)	

Меню на сайте

Расположение меню	Как выглядит на сайте
Верхнее	 <p>The screenshot displays the top section of the OT Commerce Shop website. The header features the company logo, a navigation menu with links like 'Главная', 'О нас', 'Вопросы и ответы', 'Способы оплаты', and 'Калькулятор' (highlighted with a green box), and user account options. Below the header is a search bar and a list of categories. The main content area shows a sidebar menu and the 'О нас' (About Us) page, which includes a 'Редактировать текст' (Edit text) button.</p>

В колонке

(доступно для просмотра
только при нахождении
в разделе или подразделе,
созданном в «Содержании»)

OT Commerce Shop

Демонстрационный магазин системы Opentao.net

Онлайн чат с оператором

Главная О нас Вопросы и ответы Способы оплаты Калькулятор Войти Регистрация

По категориям По брендам Везде Поиск среди 800 000 000 товаров из К... Найти Избранное Корзина

Главная > О нас

Главная
Таблица размеров
Способы оплаты
Новости
О нас
О магазине
Наш коллектив
Отзывы о магазине

О нас

Редактировать текст

О нас

© 2011–2015
Powered by © OT Commerce otcommerce.com

Способы оплаты О нас Калькулятор Отзывы о магазине Карта сайта

DISCOVER MasterCard VISA ups DHL FedEx TNT

Нижнее

OT Commerce Shop

Демонстрационный магазин системы Opentao.net

Онлайн чат с оператором

Главная О нас Вопросы и ответы Способы оплаты Калькулятор Войти Регистрация

По категориям По брендам Везде Поиск среди 800 000 000 товаров из К... Найти Избранное Корзина

Главная > О нас

Главная
Таблица размеров
Способы оплаты
Новости
О нас
О магазине
Наш коллектив
Отзывы о магазине

О нас

Редактировать текст

О нас

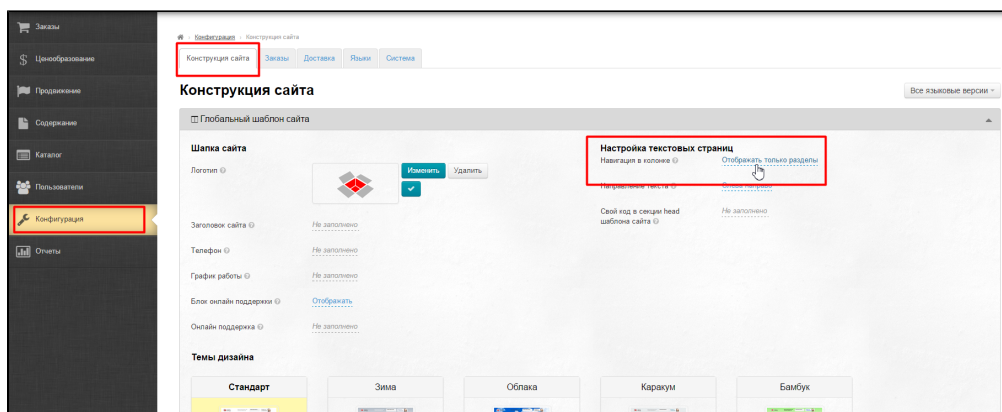
© 2011–2015
Powered by © OT Commerce otcommerce.com

Способы оплаты О нас Калькулятор Отзывы о магазине Карта сайта

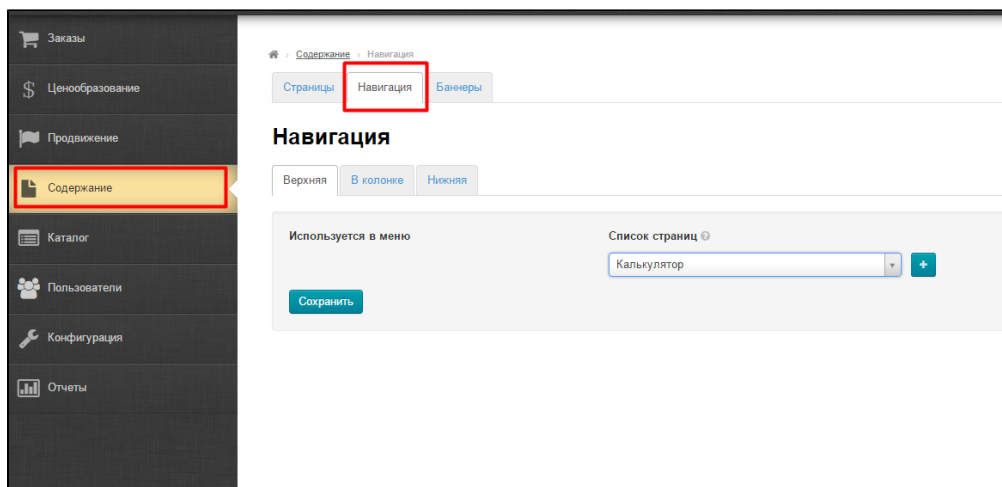
DISCOVER MasterCard VISA ups DHL FedEx TNT

Так же раздел можно вообще не выводить в меню.

Меню в колонке можно настроить в разделе «Конфигурация»:



Выбрать страницы для отображения в различных меню можно в разделе «Навигация»:



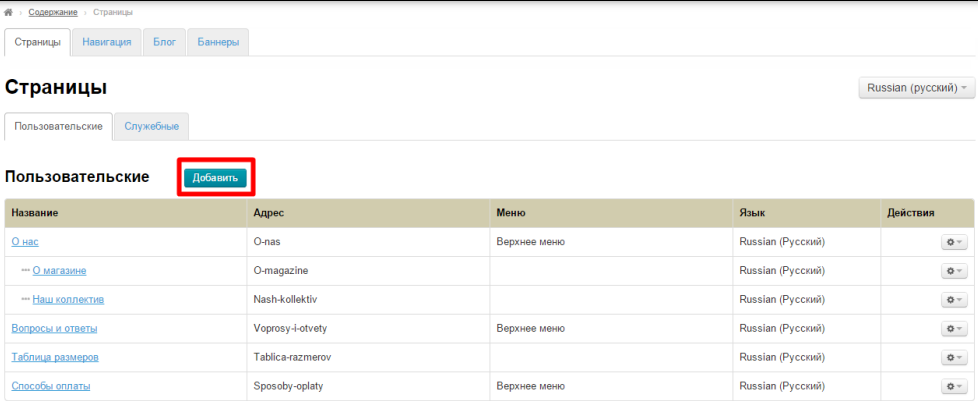
Добавить раздел



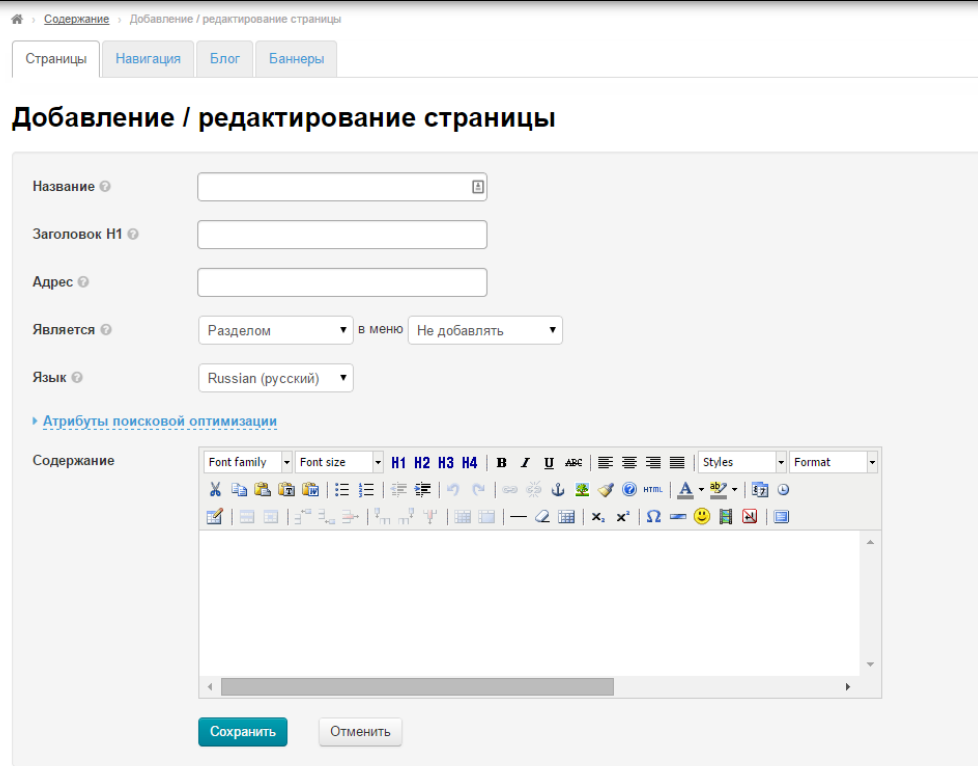
Важно

Разделы (и подразделы) добавляются друг за другом (новый добавляется в конец дерева), поэтому желательно заранее продумать последовательность разделов (подразделов) в каждом меню. Изменить порядок следования разделов в меню можно в разделе «Навигация».

Чтобы добавить раздел, нажимаем кнопку «Добавить»:



Откроется форма добавления страницы:



Эту страница может быть :

- **разделом** или **подразделом**;
- добавлена или не добавлена в **меню**;


Основные данные

Вводим название:

Содержание > Добавление / редактирование страницы

Страницы | **Навигация** | Блог | Баннеры

Добавление / редактирование страницы

Название ?  Условия доставки

Заголовок H1 ? Условия доставки

Адрес ? Usloviya-dostavki

Является ? Разделом в меню Не добавлять

Язык ? Russian (русский)

Адрес страницы и заголовок H1 будет введен автоматически:

Название ? Условия доставки

Заголовок H1 ? Условия доставки

Адрес ? Usloviya-dostavki

Является ? Разделом в меню Не добавлять

Язык ? Russian (русский)

Если хотим изменить адрес или заголовок H1, то убираем что написано и вводим с клавиатуры новый адрес:

Название ? Условия доставки

Заголовок H1 ? Условия доставки по России

Адрес ? dostavka

Является ? Разделом в меню Не добавлять

Язык ? Russian (русский)

Так как мы делаем раздел, то оставляем значение «Раздел»:

Название ? Условия доставки

Заголовок H1 ? Условия доставки по России

Адрес ? dostavka

Является ? Разделом в меню Не добавлять

Язык ? Russian (русский)

[Атрибуты поисковой оптимизации](#)

Выбираем в каком **меню** отображать раздел.

Кликаем мышкой на треугольник, чтобы открыть список меню:

Название ?

Заголовок H1 ?

Адрес ?

Является ? в меню

Язык ?

[Атрибуты поисковой оптимизации](#)

Из появившегося списка выбираем нужное меню:

Название ?

Заголовок H1 ?

Адрес ?

Является ? в меню

Язык ?

[Атрибуты поисковой оптимизации](#)

Содержание

Это то, ради чего и создается раздел: информация, необходимая покупателю.

Заполняем форму:

Добавление / редактирование страницы

Название ?

Заголовок H1 ?

Адрес ?

Является ? в меню

Язык ?

[Атрибуты поисковой оптимизации](#)

Содержание

Font family Font size H1 H2 H3 H4 B I U ABC Styles Format

Сохранить Отменить

Сюда можно добавить текст, картинки и «отформатировать» все добавленное, как в редакторе MS Word:

Атрибуты поисковой оптимизации

Содержание

Font family Font size H1 H2 H3 H4 B I U ABC Styles Paragraph

В зависимости от условий приема, обработки, пересылки и вручения почтовые отправления подразделяются на

Простыми называются почтовые отправления, принимаемые без выдачи отправителям квитанций, вручаемые (

Регистрируемые (обыкновенные, заказные, с объявленной ценностью) - принимаемые от отправителя с выдач представителю) с его распиской в получении.

Почтовое отправление с объявленной ценностью - почтовое отправление, принимаемое с оценкой стоимости предприятие связи в открытом или закрытом виде.

Сохранить Отменить

После заполнения основной информации о разделе и содержания, раздел можно сохранить:

Добавление / редактирование страницы

Название Условия доставки

Заголовок H1 Условия доставки по России

Адрес dostavka

Является Разделом в меню Не добавлять

Язык Russian (русский)

Атрибуты поисковой оптимизации

Содержание

Font family Font size H1 H2 H3 H4 B I U ABC Styles Paragraph

В зависимости от условий приема, обработки, пересылки и вручения почтовые отправления подразделяются на

Простыми называются почтовые отправления, принимаемые без выдачи отправителям квитанций, вручаемые (

Регистрируемые (обыкновенные, заказные, с объявленной ценностью) - принимаемые от отправителя с выдач представителю) с его распиской в получении.

Почтовое отправление с объявленной ценностью - почтовое отправление, принимаемое с оценкой стоимости предприятие связи в открытом или закрытом виде.

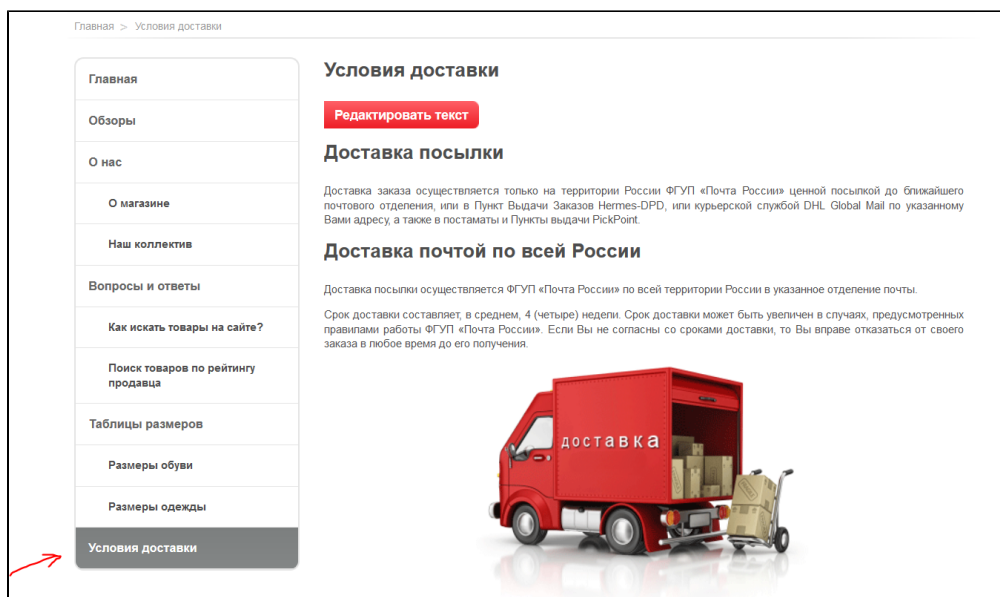
Сохранить Отменить

После нажатия кнопки «Сохранить», новый раздел появится в дереве разделов в админке:

Пользовательские [Добавить](#)

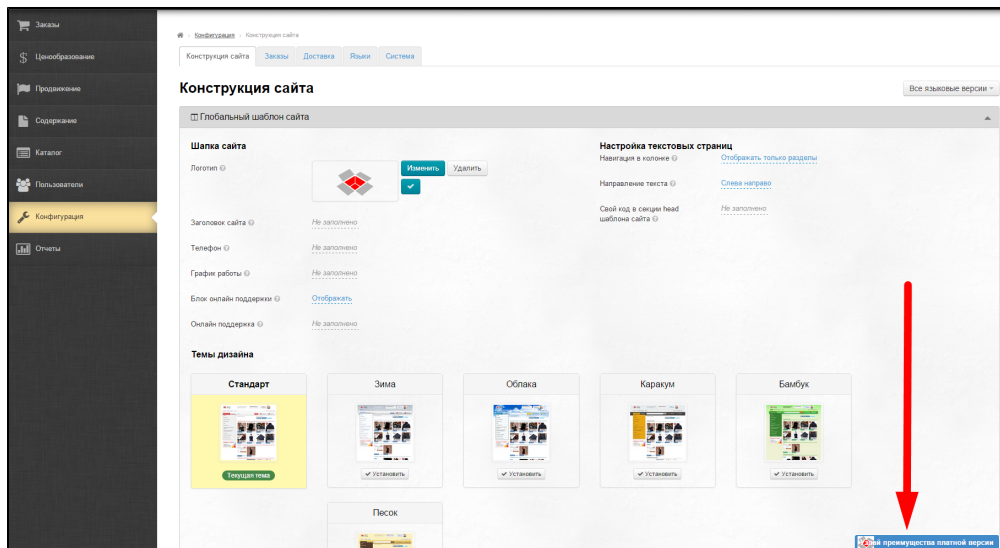
Название	Адрес	Меню	Язык	Действия
О нас	O-nas	Верхнее меню	Russian (Русский)	
О магазине	O-magazine		Russian (Русский)	
Наш коллектив	Nash-kollektiv		Russian (Русский)	
Вопросы и ответы	Voprosy-i-otvety	Верхнее меню	Russian (Русский)	
Таблица размеров	Tablica-razmerov	В колонке	Russian (Русский)	
Способы оплаты	Sposoby-oplaty	Верхнее меню	Russian (Русский)	
На сайте ведутся технические работы	site_unavailable		Russian (Русский)	
On site maintenance work	site_unavailable		Russian (Русский)	
Условия доставки	dostavka	В колонке	Russian (Русский)	

Раздел появится и на сайте, в том меню, которые было указано при создании:



Атрибуты поисковой оптимизации

Заполнение «Атрибутов поисковой оптимизации» необходимо для продвижения сайта. Поисковая оптимизация для этого раздела доступна в полной версии коробки. подробности смотри в админке, нажав на баннер:



Действия с разделом

После того, как раздел создан, его можно отредактировать или удалить. Чтобы выполнить действия с разделом, воспользуемся меню в колонке действия:

Страницы

Russian (русский)

Пользовательские

Служебные

Пользовательские

Добавить

Название	Адрес	Меню	Язык	Действия
О нас	O-nas	Верхнее меню	Russian (Русский)	
--- О магазине	O-magazine		Russian (Русский)	
--- Наш коллектив	Nash-kollektiv		Russian (Русский)	
Вопросы и ответы	Voprosy-i-otvety	Верхнее меню	Russian (Русский)	
Таблица размеров	Tablica-razmerov	В колонке	Russian (Русский)	
Способы оплаты	Sposoby-oplaty	Верхнее меню	Russian (Русский)	
На сайте ведутся технические работы	site_unavailable		Russian (Русский)	
On site maintenance work	site_unavailable		Russian (Русский)	
Условия доставки	dostavka	В колонке	Russian (Русский)	

Редактировать

В админке

Выбираем раздел для редактирования и нажимаем на кнопку с шестеренкой:

Пользовательские

Добавить

Название	Адрес	Меню	Язык	Действия
О нас	O-nas	Верхнее меню	Russian (Русский)	
--- О магазине	O-magazine		Russian (Русский)	
--- Наш коллектив	Nash-kollektiv		Russian (Русский)	
Вопросы и ответы	Voprosy-i-otvety	Верхнее меню	Russian (Русский)	
Таблица размеров	Tablica-razmerov	В колонке	Russian (Русский)	
Способы оплаты	Sposoby-oplaty	Верхнее меню	Russian (Русский)	
На сайте ведутся технические работы	site_unavailable		Russian (Русский)	
On site maintenance work	site_unavailable		Russian (Русский)	
Условия доставки	dostavka	В колонке	Russian (Русский)	

В появившемся меню выбираем пункт «Редактировать»:

Пользовательские

Добавить

Название	Адрес	Меню	Язык	Действия
О нас	O-nas	Верхнее меню	Russian (Русский)	
--- О магазине	O-magazine		Russian (Русский)	
--- Наш коллектив	Nash-kollektiv		Russian (Русский)	
Вопросы и ответы	Voprosy-i-otvety	Верхнее меню	Russian (Русский)	
Таблица размеров	Tablica-razmerov	В колонке	Russian (Русский)	
Способы оплаты	Sposoby-oplaty	Верхнее меню	Russian (Русский)	
На сайте ведутся технические работы	site_unavailable		Russian (Русский)	
On site maintenance work	site_unavailable		Russian (Русский)	
Условия доставки	dostavka	В колонке	Russian (Русский)	

Редактировать

Ж Удалить

+ Добавить подраздел

После нажатия на Редактирование, откроется такая же страница, как при добавлении раздела. Принципы редактирования такие, как описано выше в описании [добавления раздела](#).

На сайте

Кликаем на название раздела в админке:

Пользовательские Добавить				
Название	Адрес	Меню	Язык	Действия
О нас	O-nas	Верхнее меню	Russian (Русский)	
--- О магазине	O-magazine		Russian (Русский)	
--- Наш коллектив	Nash-kollektiv		Russian (Русский)	
Вопросы и ответы	Voprosy-i-otvety	Верхнее меню	Russian (Русский)	
Таблица размеров	Tablica-razmerov	В колонке	Russian (Русский)	
Способы оплаты	Sposoby-oplaty	Верхнее меню	Russian (Русский)	
На сайте ведутся технические работы	site_unavailable		Russian (Русский)	
On site maintenance work	site_unavailable		Russian (Русский)	
Условия доставки	dostavka	В колонке	Russian (Русский)	
Перейти к странице				

После клика, в новой вкладке браузера откроется выбранный раздел на сайте, где будет отображаться кнопка «Редактировать текст»:

Главная > Условия доставки

Главная

Обзоры

О нас

О магазине

Наш коллектив

Вопросы и ответы

Как искать товары на сайте?

Поиск товаров по рейтингу продавца

Таблицы размеров

Размеры обуви

Размеры одежды

Условия доставки

Условия доставки

Редактировать текст

Доставка посылки

Доставка заказа осуществляется только на территории России ФГУП «Почта России» ценной посылкой до ближайшего почтового отделения, или в Пункт Выдачи Заказов Hermes-DPD, или курьерской службой DHL Global Mail по указанному Вами адресу, а также в постаматы и Пункты выдачи PickPoint.

Доставка почтой по всей России

Доставка посылки осуществляется ФГУП «Почта России» по всей территории России в указанное отделение почты.

Срок доставки составляет, в среднем, 4 (четыре) недели. Срок доставки может быть увеличен в случаях, предусмотренных правилами работы ФГУП «Почта России». Если Вы не согласны со сроками доставки, то Вы вправе отказаться от своего заказа в любое время до его получения.

Нажимаем кнопку «Редактировать». Откроется текстовый редактор (как при добавлении [Содержания](#)):

Главная > Условия доставки

Главная

Обзоры

О нас

О магазине

Наш коллектив

Вопросы и ответы

Как искать товары на сайте?

Поиск товаров по рейтингу продавца

Условия доставки

Условия доставки

Отмена

Сохранить

Font family Font size H1 H2 H3 H4 B I ABC Styles Format


Доставка посылки

Доставка заказа осуществляется только на территории России ФГУП «Почта России» ценной посылкой до ближайшего почтового отправления Hermes-DPD, или курьерской службой DHL Global Mail по указанному Вами адресу, а также в постаматы и Пункты выдачи PickPoint.

Доставка почтой по всей России

Доставка посылки осуществляется ФГУП «Почта России» по всей территории России в указанное отделение почты.

Срок доставки составляет, в среднем, 4 (четыре) недели. Срок доставки может быть увеличен в случаях, предусмотренных правилами доставки, то Вы вправе отказаться от своего заказа в любое время до его получения.



Вносим необходимые изменения и сохраняем их, нажав кнопку «Сохранить»:

Главная > Условия доставки

Главная

Обзоры

О нас

О магазине

Наш коллектив

Вопросы и ответы

Как искать товары на сайте?

Поиск товаров по рейтингу продавца

Условия доставки

Условия доставки

Отмена

Сохранить

Font family Font size H1 H2 H3 H4 B I ABC Styles Format


Доставка посылки

Доставка заказа осуществляется только на территории России ФГУП «Почта России» ценной посылкой до ближайшего почтового отправления Hermes-DPD, или курьерской службой DHL Global Mail по указанному Вами адресу, а также в постаматы и Пункты выдачи PickPoint.

Доставка почтой по всей России

Доставка посылки осуществляется ФГУП «Почта России» по всей территории России в указанное отделение почты.

Срок доставки составляет, в среднем, 4 (четыре) недели. Срок доставки может быть увеличен в случаях, предусмотренных правилами доставки, то Вы вправе отказаться от своего заказа в любое время до его получения.



После сохранения, все изменения сразу видны на сайте.

Удалить

Если необходимо удалить раздел, необходимо помнить:

1. Раздел удаляется навсегда и со всей информацией.
2. Если в разделе есть подразделы, то они автоматически станут подразделами раздела выше.

Чтобы удалить раздел, в колонке Действия нажимаем кнопку с шестеренкой напротив удаляемого раздела:

Пользовательские Добавить				
Название	Адрес	Меню	Язык	Действия
О нас	O-nas	Верхнее меню	Russian (Русский)	
... О магазине	O-magazine		Russian (Русский)	
... Наш коллектив	Nash-kollektiv		Russian (Русский)	
Вопросы и ответы	Voprosy-i-otvety	Верхнее меню	Russian (Русский)	
Таблица размеров	Tablica-razmerov	В колонке	Russian (Русский)	
Способы оплаты	Sposoby-oplaty	Верхнее меню	Russian (Русский)	
На сайте ведутся технические работы	site_unavailable		Russian (Русский)	
On site maintenance work	site_unavailable		Russian (Русский)	
Условия доставки	dostavka	В колонке	Russian (Русский)	

В появившемся меню кликаем на пункт «Удалить»:

Пользовательские Добавить				
Название	Адрес	Меню	Язык	Действия
О нас	O-nas	Верхнее меню	Russian (Русский)	
... О магазине	O-magazine		Russian (Русский)	
... Наш коллектив	Nash-kollektiv		Russian (Русский)	
Вопросы и ответы	Voprosy-i-otvety	Верхнее меню	Russian (Русский)	
Таблица размеров	Tablica-razmerov	В колонке	Russian (Русский)	
Способы оплаты	Sposoby-oplaty	Верхнее меню	Russian (Русский)	
На сайте ведутся технические работы	site_unavailable		Russian (Русский)	
On site maintenance work	site_unavailable		Russian (Русский)	
Условия доставки	dostavka	В колонке	Russian (Русский)	

- ✎ Редактировать
- ✖ Удалить**
- + Добавить подраздел

После нажатия на пункт «Удалить», необходимо подтвердить удаление. Если действительно хотим удалить раздел, нажимаем «Да»:

Требуется подтверждение

Действительно удалить эту страницу?

Да
Отменить

После нажатия на кнопку «Да», раздел удалится.

Все подразделы удаленного раздела становятся подразделами раздела выше:

Подраздел «Женские размеры» до удаления принадлежит разделу «Таблица размеров»					Подраздел «Женские размеры» после удаления принадлежит разделу «Вопросы и ответы»	
Название	Адрес	Меню	Язык	Действия	Название	Адрес
О нас	O-nas	Верхнее меню	Russian (Русский)		О нас	O-nas
... О магазине	O-magazine		Russian (Русский)		... О магазине	O-magazine
... Наш коллектив	Nash-kollektiv		Russian (Русский)		... Наш коллектив	Nash-kollektiv
Вопросы и ответы	Voprosy-i-otvety	Верхнее меню	Russian (Русский)		Вопросы и ответы	Voprosy-i-otvety
Таблица размеров	Tablica-razmerov	В колонке	Russian (Русский)		... Женские размеры	Zeskie-razmery
... Женские размеры	Zeskie-razmery		Russian (Русский)		Способы оплаты	Sposoby-oplaty
Способы оплаты	Sposoby-oplaty	Верхнее меню	Russian (Русский)		Условия доставки	dostavka
Условия доставки	dostavka	В колонке	Russian (Русский)			

Добавить подраздел

Добавить подраздел можно двумя способами:



1. Нажать на кнопку «Добавить».
2. Выбрать раздел и в него добавить подраздел с помощью кнопки из колонки «Действия».


Рассмотрим оба варианта.


С помощью кнопки «Добавить»


Добавление подраздела такое же, как в случае с разделом (см. [добавить раздел](#)). Различие только в пункте «Является»:


Добавление / редактирование страницы


Название  


Заголовок H1 


Адрес 

Является 

Разделом 








меню 










































Язык 

Russian (русский) 

[Атрибуты поисковой оптимизации](#)


Содержание


Font family  Font size  **H1 H2 H3 H4** **B** *I* U ABC    Styles  Format 


                                        




И так, нажимаем кнопку «Добавить» и в открывшейся форме заполняем все поля, как описано в добавлении раздела:



Добавление / редактирование страницы

Название 

Заголовок H1 




Адрес 









































Является  Разделом  в меню Не добавлять 

Язык  Russian (русский) 

[Атрибуты поисковой оптимизации](#)

Содержание

Font family Font size **H1 H2 H3 H4** **B** *I* U ABC    Styles Format

Название ?

Заголовок H1 ?

Адрес ?

Является ? для

Язык ?

[Атрибуты поисковой оптимизации](#)

Кликаем на треугольничек справа от названия названия раздела:

Название ?

Заголовок H1 ?

Адрес ?

Является ? для

Язык ?

[Атрибуты поисковой оптимизации](#)

В появившемся списке, кликом мышки выбираем нужный нам раздел:

Название ?

Заголовок H1 ?

Адрес ?

Является ? для











Язык ?

[Атрибуты поисковой оптимизации](#)

После того, как все настроено, сохраняем изменения, нажав кнопку «Сохранить»:

С помощью Действий

Чтобы добавить подраздел с помощью меню Действия, выбираем раздел и нажимаем на кнопку с шестеренкой:


Пользовательские				
Название	Адрес	Меню	Язык	Действия
О нас	O-nas	Верхнее меню	Russian (Русский)	
--- О магазине	O-magazine		Russian (Русский)	
--- Наш коллектив	Nash-kollektiv		Russian (Русский)	
Вопросы и ответы	Voprosy-i-otvety	Верхнее меню	Russian (Русский)	
Способы оплаты	Sposoby-oplady	Верхнее меню	Russian (Русский)	
Условия доставки	dostavka	В колонке	Russian (Русский)	
--- Таможенные ограничения	Tamozhennyye-ogranicheniya		Russian (Русский)	
Женские размеры	Zeskie-razmery		Russian (Русский)	
На сайте ведутся технические работы	site_unavailable		Russian (Русский)	
On site maintenance work	site_unavailable		Russian (Русский)	


В появившемся меню, выбираем пункт «Добавить подраздел»:


Пользовательские					Добавить
Название	Адрес	Меню	Язык	Действия	
О нас	O-nas	Верхнее меню	Russian (Русский)	⊙ ▾	
--- О магазине	O-magazine		Russian (Русский)	⊙ ▾	
--- Наш коллектив	Nash-kollektiv		Russian (Русский)	⊙ ▾	
Вопросы и ответы	Voprosy-i-otvety	Верхнее меню	Russian (Русский)	⊙ ▾	
Способы оплаты	Sposoby-oplaty	Верхнее меню	Russian (Русский)	⊙ ▾	
Условия доставки	dostavka	В колонке	Russian (Русский)	⊙ ▾	
--- Таможенные ограничения	Tamozhennyye-ogranicheniya		Russian (Русский)	⊙ ▾	
Женские размеры	Zenskie-razmery		Russian (Русский)	⊙ ▾	
На сайте ведутся технические работы	site_unavailable		Russian (Русский)	⊙ ▾	
On site maintenance work	site_unavailable		Russian (Русский)	⊙ ▾	




После нажатия на пункт, откроется форма для добавления подраздела, где уже будет указано к какому разделу будет он относиться:



Добавление / редактирование страницы

Название 

Заголовок H1 

Адрес 

Является  Подразделом  для Условия доставки 

Язык  Russian (русский) 

[Атрибуты поисковой оптимизации](#)

Содержание

Font family Font size H1 H2 H3 H4 B I U ABC [list icons] Styles Format



[Rich text editor toolbar with icons for undo, redo, bold, italic, underline, link, unlink, text color, background color, bulleted list, numbered list, indent, outdent, table, link, unlink, source code, help, etc.]


[Rich text editor content area]


Сохранить Отменить




Заполняем все поля, как описано в «Добавлении раздела» и сохраняем страницу, нажав на кнопку «Сохранить»:



Добавление / редактирование страницы

Название  Вес и габариты посылки 

Заголовок H1  Вес и габариты посылки

Адрес  Ves-i-gabarity-posylki

Является  Подразделом  для  Условия доставки

Язык  Russian (русский) 

[Атрибуты поисковой оптимизации](#)

Содержание

Font family Font size H1 H2 H3 H4 B I U ABC Styles Paragraph

Прием и выдача тяжеловесных крупногабаритных посылок весом свыше 20 кг производится в специально выделенных помещениях. Тяжеловесные крупногабаритные принимаются к отправке при условии отсутствия их перегрузки в пути следования.

Для упаковки посылок допускается использование гофрокартонной тары клиента при условии отсутствия на ней таких посылок производят с таким расчетом, чтобы исключить доступ к вложению.

Неделимые предметы в фабрично-заводской упаковке (деревянных ящиках и ящиках из плотного картона), кото...

Сохранить Отменить

После сохранения, подраздел появится в админке:

Название	Адрес	Меню	Язык	Действия
О нас	O-nas	Верхнее меню	Russian (Русский)	
... О магазине	O-magazine		Russian (Русский)	
... Наш коллектив	Nash-kollektiv		Russian (Русский)	
Вопросы и ответы	Voprosy-i-otvety	Верхнее меню	Russian (Русский)	
Способы оплаты	Sposoby-oplaty	Верхнее меню	Russian (Русский)	
Условия доставки	dostavka	В колонке	Russian (Русский)	
... Таможенные ограничения	Tamozhennye-ogranicheniya		Russian (Русский)	
... Вес и габариты посылки	Ves-i-gabarity-posylki		Russian (Русский)	
Женские размеры	Zeskie-razmery		Russian (Русский)	
На сайте ведутся технические работы	site_unavailable		Russian (Русский)	
On site maintenance work	site_unavailable		Russian (Русский)	

И на сайте:

Главная > Вес и габариты посылки

Главная

Обзоры

О нас

О магазине

Наш коллектив

Вопросы и ответы

Как искать товары на сайте?

Поиск товаров по рейтингу продавца

Условия доставки

Таможенные изменения

Вес и габариты посылки

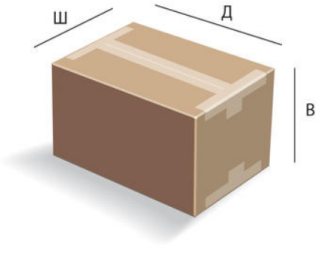
Вес и габариты посылки

[Редактировать текст](#)

Как определить объемный вес – для экспресс-отправлений

$$\frac{Д \times Ш \times В}{5000} = \text{Объемный вес}$$

Д = Длина в см
Ш = Ширина в см
В = Высота в см



Действия с подразделом

Подразделы, как и разделы можно редактировать и удалять.

Редактировать

Отредактировать подраздел можно двумя способами.

1. В админке с помощью Действий
2. На сайте на странице подраздела

Удалить

Чтобы удалить подраздел, в колонке «Действия» нажимаем на кнопку с шестеренкой:

Пользовательские Добавить				
Название	Адрес	Меню	Язык	Действия
О нас	O-nas	Верхнее меню	Russian (Русский)	
--- О магазине	O-magazine		Russian (Русский)	
--- Наш коллектив	Nash-kollektiv		Russian (Русский)	
Вопросы и ответы	Voprosy-i-otvety	Верхнее меню	Russian (Русский)	
Способы оплаты	Sposoby-oplaty	Верхнее меню	Russian (Русский)	
Условия доставки	dostavka	В колонке	Russian (Русский)	
--- Таможенные ограничения	Tamozhennyye-ogranicheniya		Russian (Русский)	
--- Вес и габариты посылки	Ves-i-gabarity-posylki		Russian (Русский)	
Женские размеры	Zeskie-razmery		Russian (Русский)	
На сайте ведутся технические работы	site_unavailable		Russian (Русский)	
On site maintenance work	site_unavailable		Russian (Русский)	

В появившемся меню, выбираем кликом мышки пункт «Удалить»:

Пользовательские Добавить				
Название	Адрес	Меню	Язык	Действия
О нас	O-nas	Верхнее меню	Russian (Русский)	
... О магазине	O-magazine		Russian (Русский)	
... Наши коллективы	Nash-kollektiv		Russian (Русский)	
Вопросы и ответы	Voprosy-i-otvety	Верхнее меню	Russian (Русский)	
Способы оплаты	Sposoby-oplaty	Верхнее меню	Russian (Русский)	
Условия доставки	dostavka	В колонке	Russian (Русский)	
... Таможенные ограничения	Tamozhennye-ogranicheniya		Russian (Русский)	
... Вес и габариты посылок	Ves-i-gabarity-posylki		Russian (Русский)	
Женские размеры	Zeskie-razmery		Russian (Русский)	<div> <div> Редактировать Удалить </div> </div>
На сайте ведутся технические работы	site_unavailable		Russian (Русский)	
On site maintenance work	site_unavailable		Russian (Русский)	

Чтобы удалить подраздел, необходимо подтверждение. Если вы уверены, что хотите удалить раздел, нажмите «Да»:

Требуется подтверждение

Действительно удалить эту страницу?

Да

Отменить

После нажатия на кнопку, подраздел будет удален.