

Плагин «Микшер»

- [Описание](#)
 - [Какая польза?](#)
 - [Как это работает?](#)
- [Настройка подборки](#)
- [Включить плагин](#)
- [Настройка плагина](#)
 - [Период обновления](#)
 - [Включить или отключить перемешивание подборки](#)

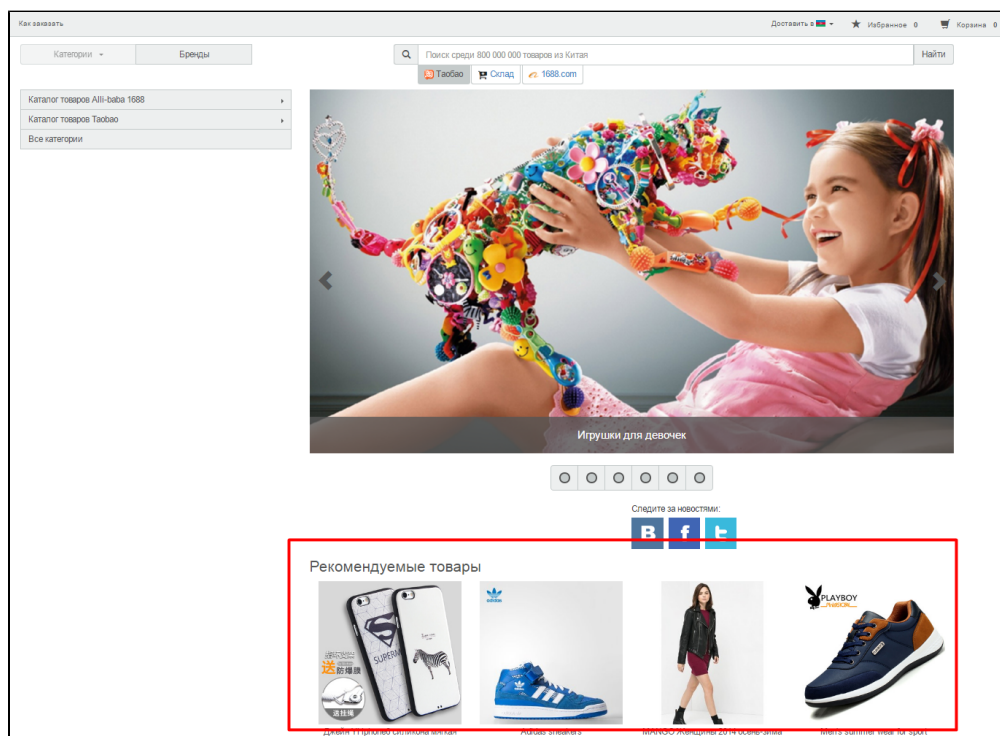
Расположение плагина: Плагины > Микшер

Расположение подборки: Каталог > Подборки > Рекомендуемые товары, Популярные товары, Последние открытые товары.

Описание

Какая польза?

Мерчендайзинг вашего сайта играет большую роль для привлечения потребителей. Микшер — это один из инструментов для повышения привлекательности вашего сайта. Товары, которые меняются случайно на главной странице, будут привлекать внимание большее количество посетителей сайта, показывая что сайт живет, а владелец интернет-магазина учитывает вкусы покупателей, составляя большой и разнообразный список товаров.



Для приобретения плагина обратитесь к менеджерам поддержки в вашем скайп-чате.



Плагин входит в комплектацию Коробки ОТ версии «Топ» начиная с версии админки 1.7.4. Для всех остальных версий Коробки ОТ цену плагина можно узнать на сайте <http://box.otcommerce.com/prices-and-promo#2>. Для установки требуется версия админки не ниже 1.7.4

Как это работает?

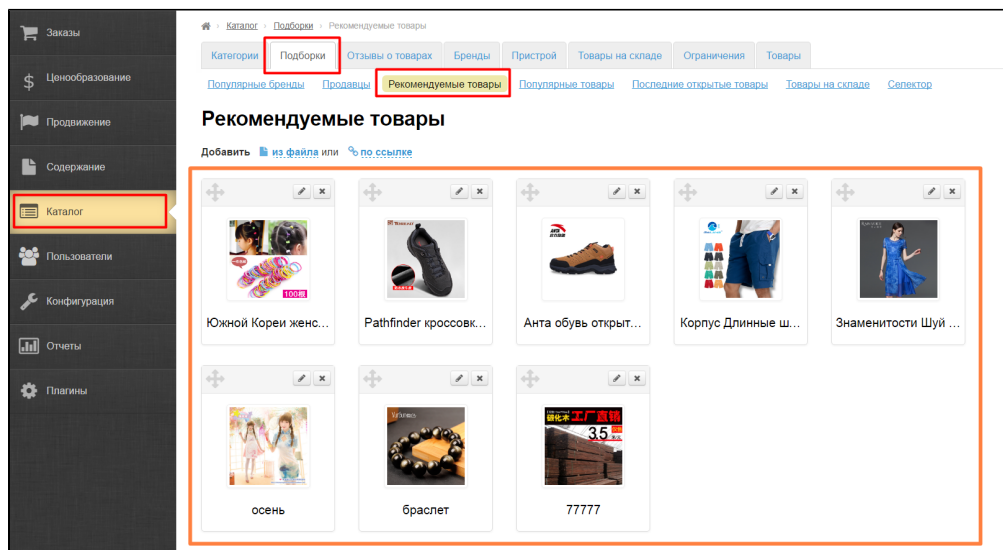
Вы добавляете товары в подборку «Рекомендуемые товары». Подборки «Популярные товары» и «Последние открытые товары» составляются автоматически. Плагин «Микшер» берет эти товары и в случайном порядке выводит на главной странице сайта для всех покупателей в соответствующих подборках. Спустя определенное (настраиваемое) время товары перемешиваются снова.

Поэтому покупатели будут видеть товары из подборок «Рекомендованные товары», «Популярные товары» и «Последние открытые товары» в разной последовательности спустя заданное количество времени.

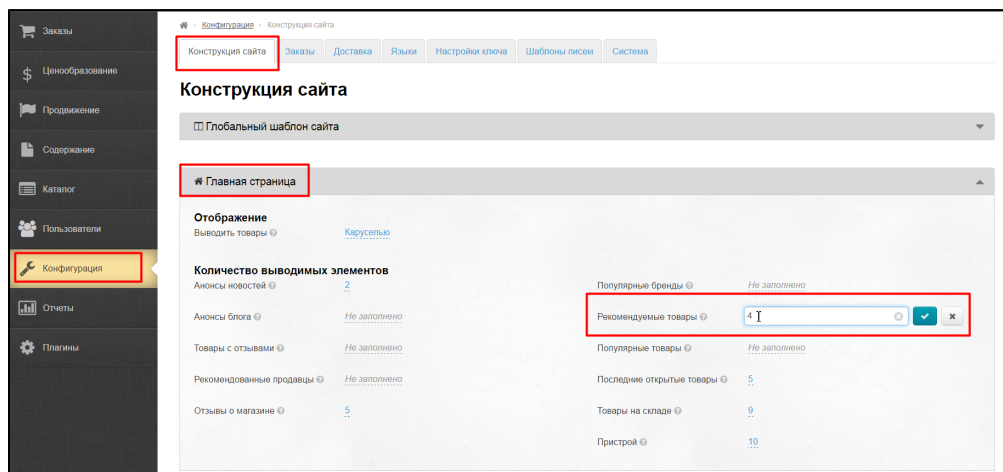
Настройка подборки

Перед тем как начать использовать плагин, рекомендуем настроить подборку «Рекомендованные товары». (Подборки «Популярные товары» и «Последние открытые товары» формируются автоматически).

Сначала добавляем товары в подборку в разделе «[Каталог](#) > [Подборки](#) > [Рекомендуемые товары](#)».



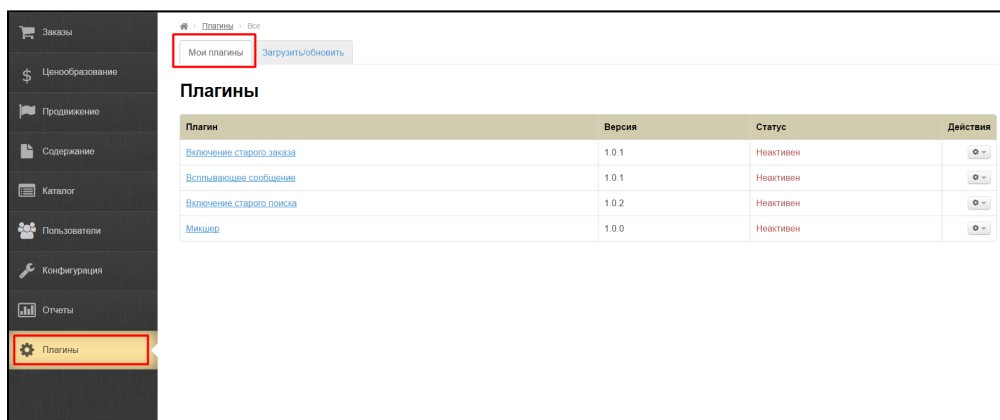
Затем необходимо включить отображение подборки на главной странице вашего сайта. Для этого открываем в админке раздел «[Конфигурация](#) > [Конструкция сайта](#) — [Главная страница](#)»:



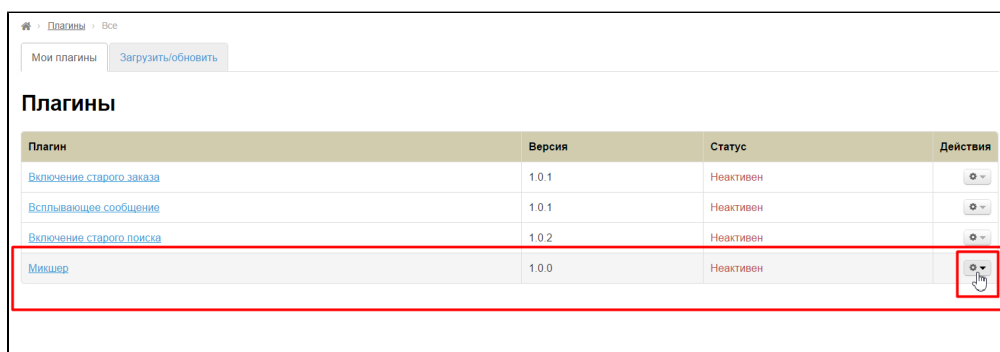
Теперь все готово для работы плагина.

Включить плагин

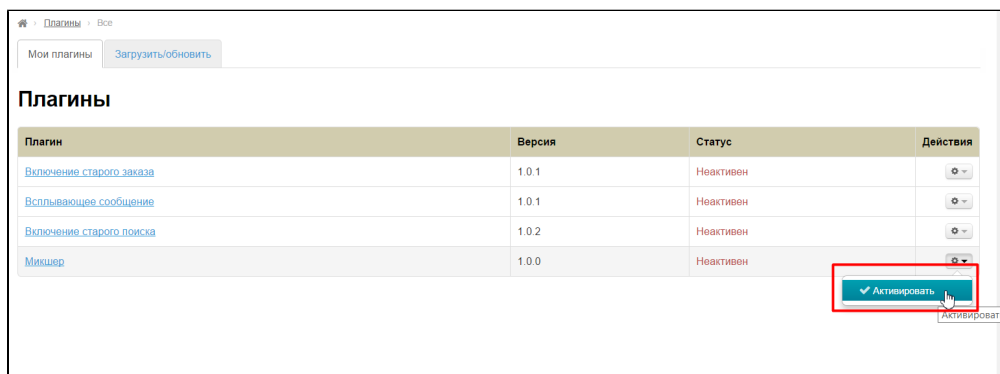
Чтобы начать использовать плагин, его необходимо активировать в админке. Заходим в раздел «[Плагины](#)»:



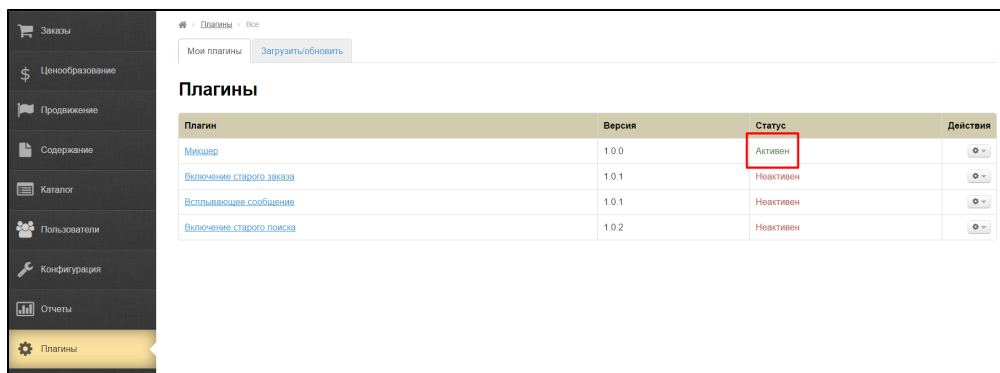
Выбираем нужный плагин «Микшер» из списка и в колонке «Действия» нажимаем на кнопку с шестеренкой, напротив плагина:



В появившемся меню кликаем «Активировать»:

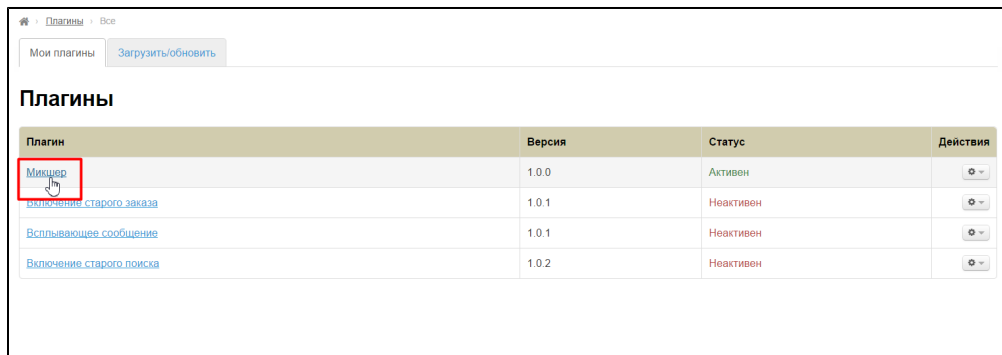


Готово. Теперь плагин активен.



Настройка плагина

Когда плагин активирован, кликаем по названию плагина чтобы зайти в его настройки:



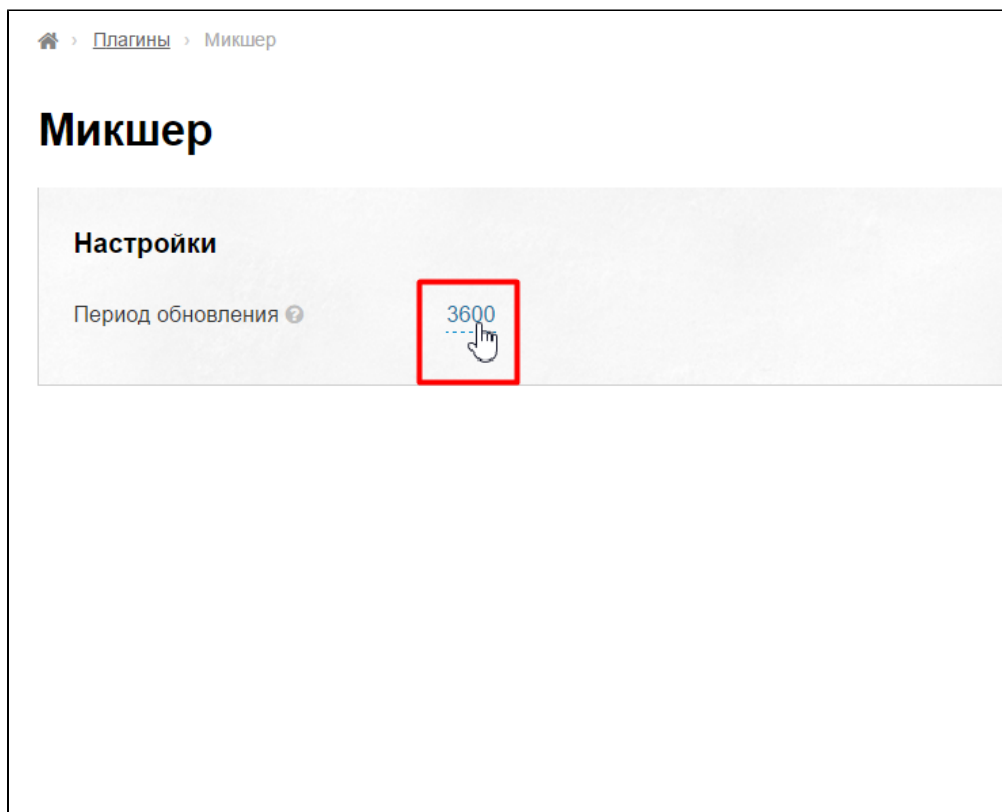
Период обновления

В открывшемся разделе необходимо установить на какое время будет работать кэш (последовательность товаров сохраняется в кэше сайта и меняется через указанное время).

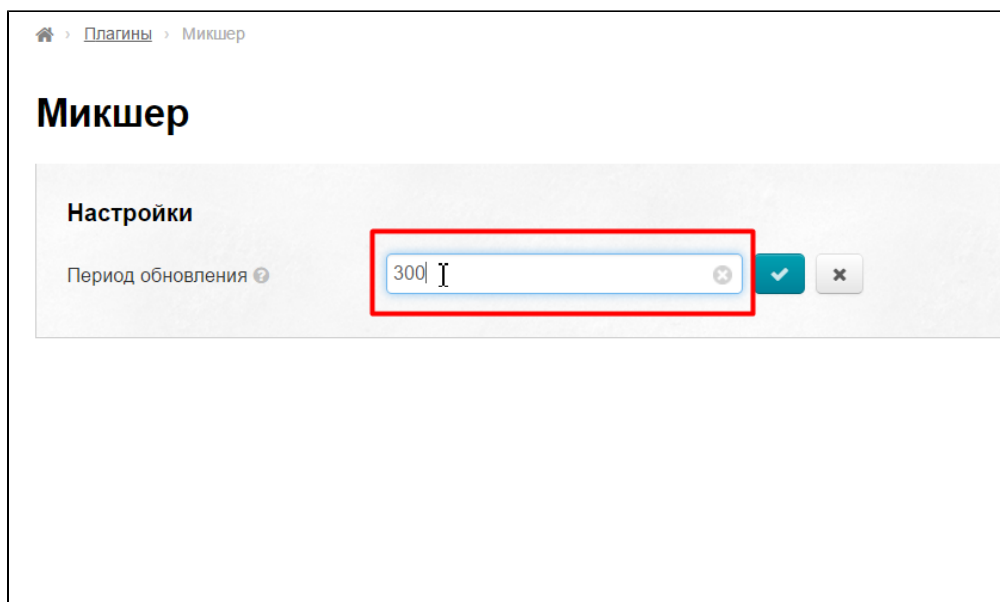
Например, мы хотим чтобы «Рекомендованные товары», «Популярные товары» и «Последние открытые товары» перемешивались каждые 5 минут. Так как время надо указать в секундах, $5 \times 60 = 300$. Значит ставим число 300.

По умолчанию стоит цифра 3600 — значит время через которое будут перемешаны товары равно 60 минутам или 1 часу.

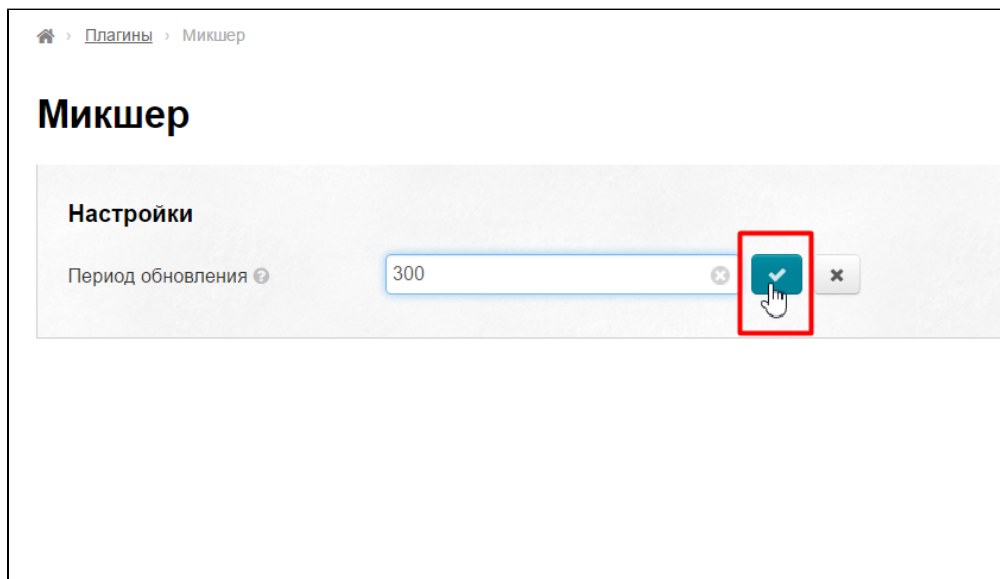
Чтобы поменять время, кликаем по синей надписи с пунктиром:



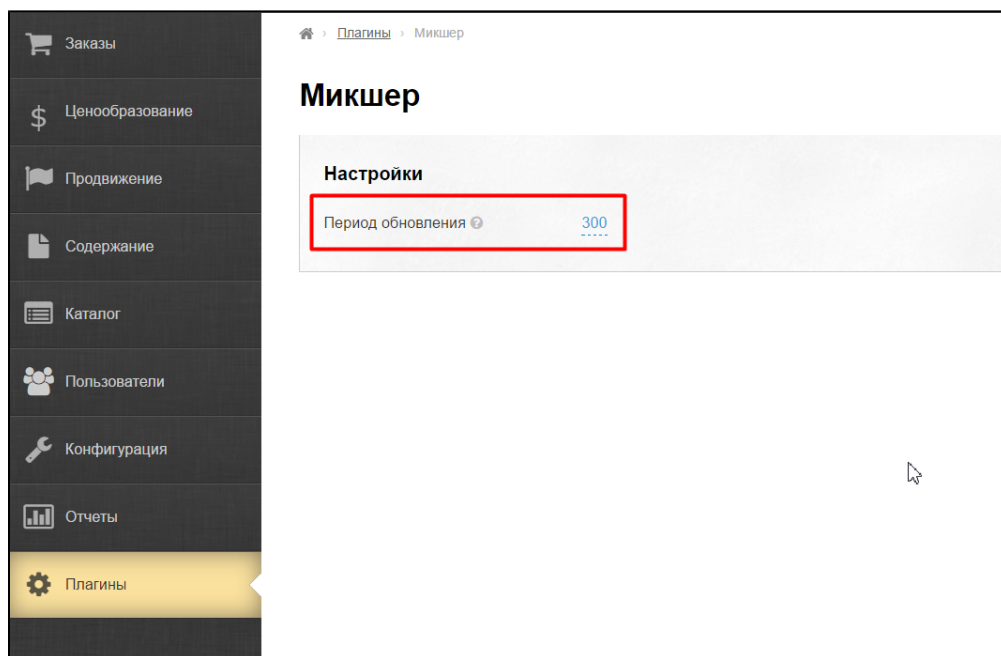
Указываем нужное время в секундах (например, 300 — каждые 5 минут):



Сохраняем изменение, нажав на кнопку с галочкой.



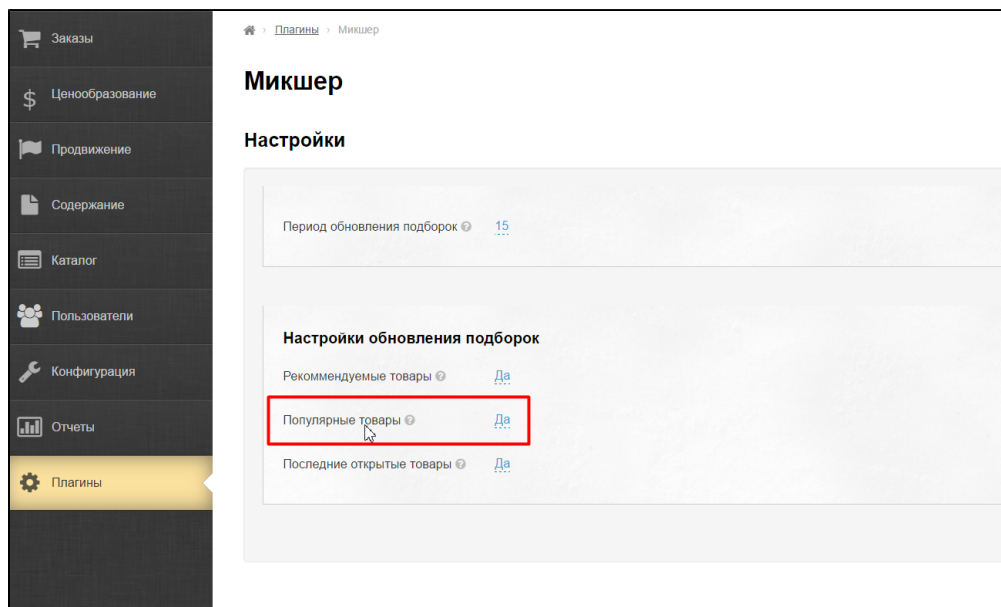
Готово! Теперь товары на главной странице в блоке «Рекомендованные товары», «Популярные товары» и «Последние открытые товары» будут меняться местами друг с другом каждые 5 минут.



Включить или отключить перемешивание подборки

Кроме задания времени, можно указать товары каких подборок из доступных будут перемешиваться с помощью плагина.

Для этого в разделе «настройки обновления подборок» выбираем подборку для настройки:



Кликаем мышкой по синей надписи (Да или нет), чтобы открыть выпадающий список вариантов работы:

Микшер

Настройки

Период обновления подборок ⓘ 15

Настройки обновления подборок

Рекомендуемые товары ⓘ Да

Популярные товары ⓘ Да

Последние открытые товары ⓘ Да

Выбираем (например, мы хотим выключить плагин «Микшер») ответ «Нет»:

Микшер

Настройки

Период обновления подборок ⓘ 15

Настройки обновления подборок

Рекомендуемые товары ⓘ Да

Популярные товары ⓘ Да

Последние открытые товары ⓘ Да

Сохраняем выбор нажатием на кнопку с галочкой:




Микшер

Настройки

Период обновления подборок ⓘ [15](#)

Настройки обновления подборок

Рекомендуемые товары ⓘ [Да](#)

Популярные товары ⓘ Нет   

Последние открытые товары ⓘ [Да](#)

Теперь товары в подборке не будут меняться местами.