

Товары на складе (подборка)



- [Языковая версия подборки](#)
- [Показать «Товары на складе» на главной странице](#)
- [Добавить товары в подборку](#)
 - [Добавить товар по ссылке](#)
 - [Добавить товары из файла](#)
- [Работа с товарами подборки](#)
 - [Редактировать название, описание и фото товара](#)
 - [Поменять товары местами](#)
 - [Удалить товары из подборки](#)
- [Очистить подборку популярных товаров](#)

Товары на складе — это собственная база товаров магазина, пополняемая из административной части сайта. Эти товары видны в своих отдельных категориях на витрине, могут быть положены в корзину, заказаны, и т.д.




Вкладка подборки «Товары на складе» отображается, если подключен модуль «Товары на складе». Полное описание работы модуля и пользы для развития бизнеса, описано в статье [«Товары на складе \(описание модуля\)»](#)

Подборка «Товары на складе» нужна, чтобы вывести на главную страницу товары, которые будут интересны вашим покупателям.

[Главная](#) [Калькулятор](#) [Частые вопросы](#)

Доставка: Россия ▼ 元 ▼ [Вход](#) / [Регистрация](#)


Товары со склада



На младенца Детский эл...

310.00 元


Рейтинг продавца:



Вокруг альбома BTS Yout...

3.50 元

Рейтинг продавца:




Уличные походные туфл...

459.00 元
~~1149.00 元~~ -60%

Продано: 97

Рейтинг продавца:




Волосы женские веревк...

5.80 元 ~~17.80 元~~ -67%

Продано: 82

Рейтинг продавца:



专业保龄球包
通/口/拉/杆/双/球/包
1682个

348.00 元

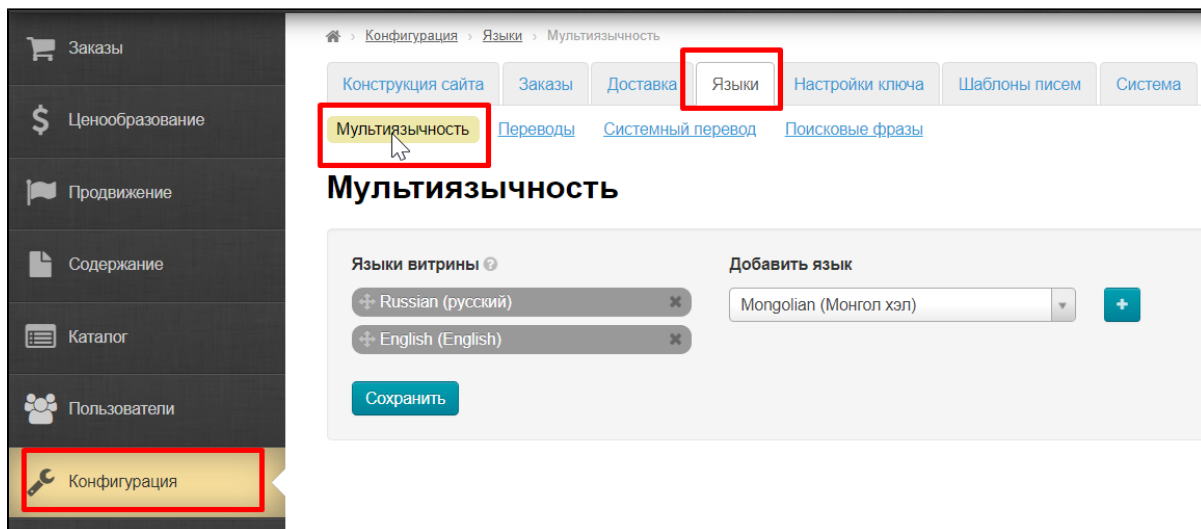
Продано: 2

Рейтинг продавца:

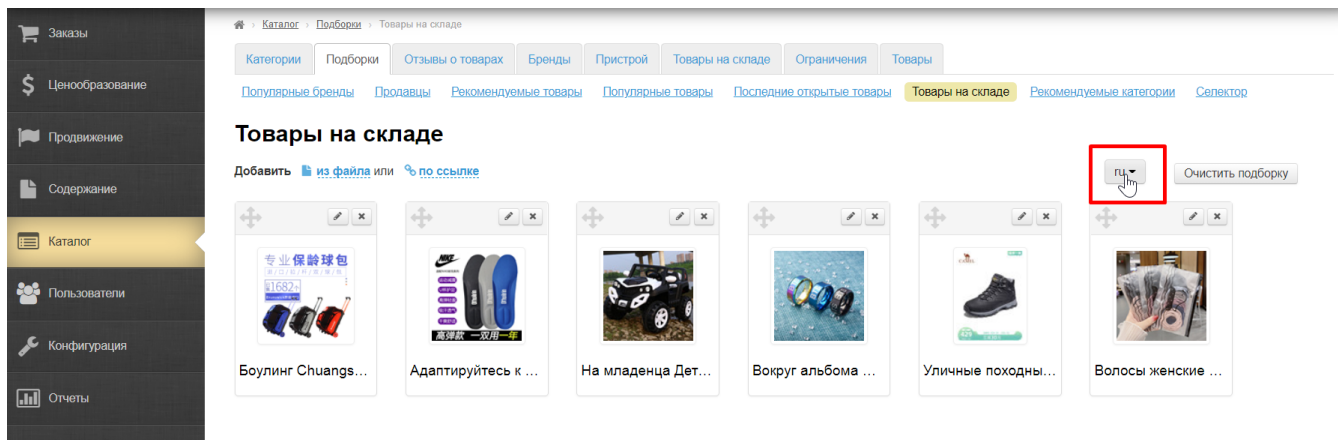
Языковая версия подборки

Для каждой языковой версии сайта подборка товаров на своем языке.

Языковые версии настраиваются в разделе [Конфигурация](#) [Языки](#) [Мультиязычность](#)

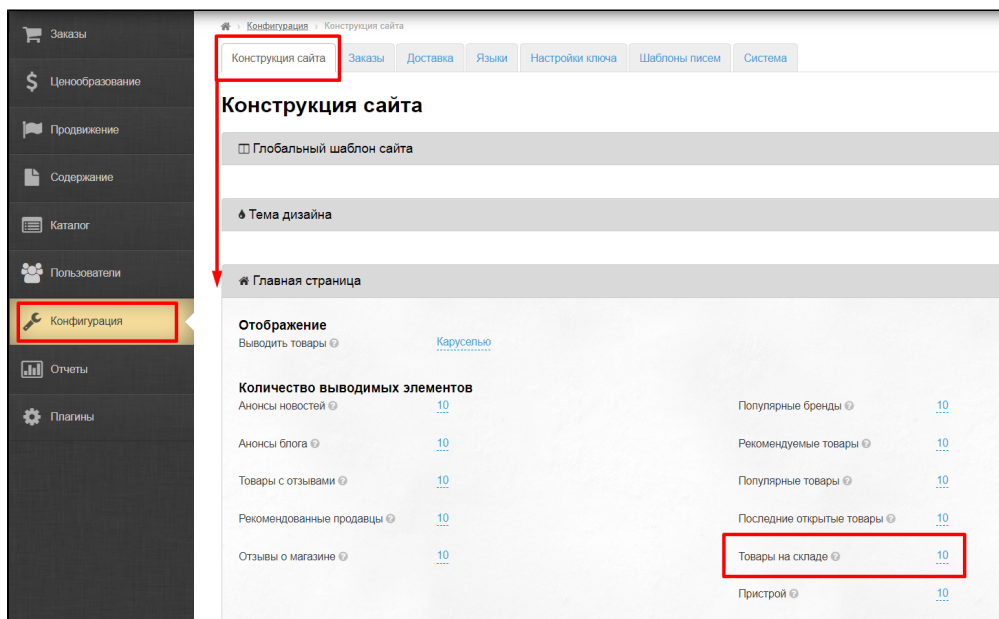


Для работы с подборками разных языковых версий, необходимо выбрать справа язык сайта.



Показать «Товары на складе» на главной странице

Указать количество товаров для главной страницы можно в разделе [Конфигурация](#) [Конструкция сайта](#) [Главная страница](#)



Задать количество товаров можно любое, по умолчанию — это 8 товаров.

Вид подборки и расположение на главной странице зависит от дизайна сайта.

Добавить товары в подборку

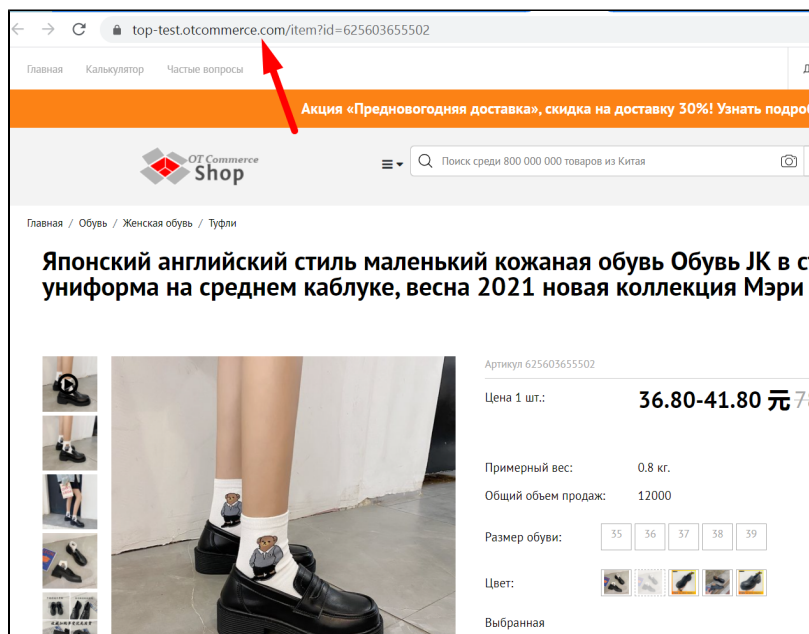
Добавить товары в подборку можно двумя способами: из файла или по ссылке. Первый вариант подходит для массовой загрузки товаров, а второй — когда надо добавить пару товаров.

Чтобы добавить товар, нужно знать ссылку на него.

Заходим в категорию «Товары на складе» и выбираем товары, которые хотим показать на главной странице.



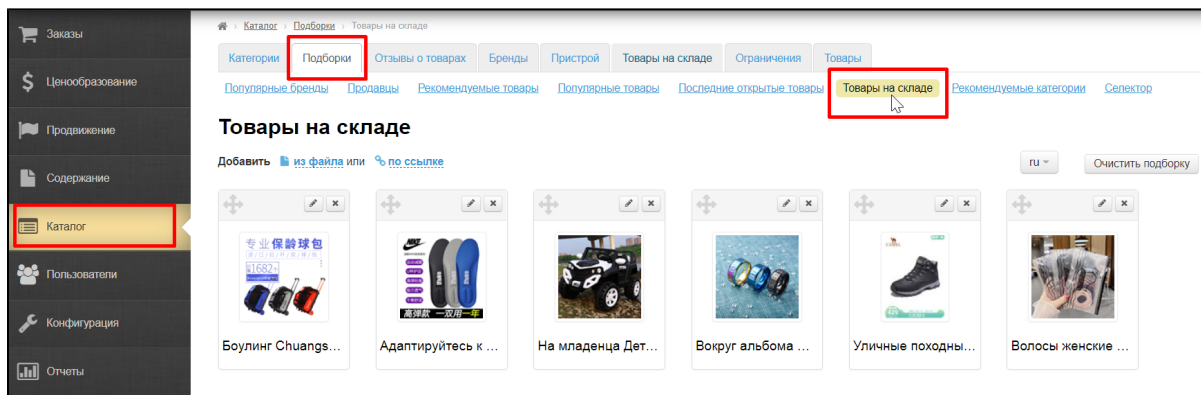
Открываем карточку товара и копируем ссылку на него из адресной строки.



Ссылка на товар получена.

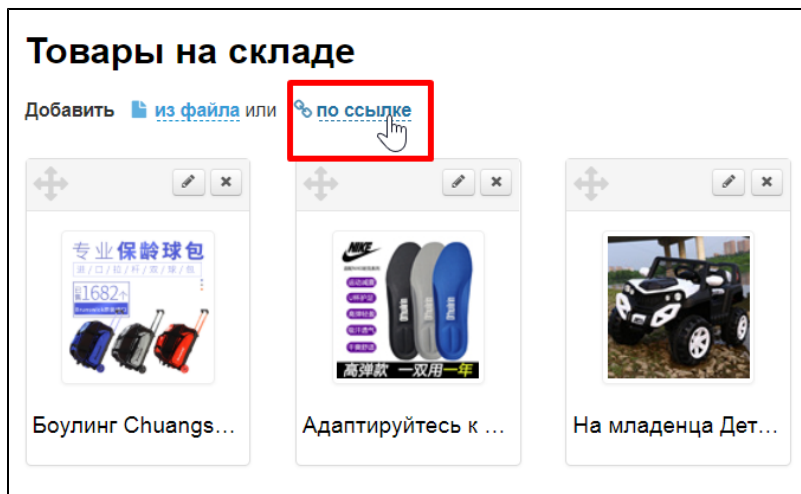
Добавить товар по ссылке

Заходим в подборки: Каталог Подборки Товары на складе



Порядок загрузки влияет на порядок следования товаров в подборке (можно позже поменять товары местами).



Кликаем по надписи «по ссылке».



В открывшейся форме вставляем ссылку на товар, а также указываем название для товара (название можно будет изменить позже). Если поле «Название» оставить пустым, то будет использовано название товара по умолчанию.

После того, как добавили ссылку в форму, нажимаем кнопку «Добавить».

Товары на складе

Добавить  из файла или  по ссылке

Ссылка ?

Название ?

Добавить

Отменить

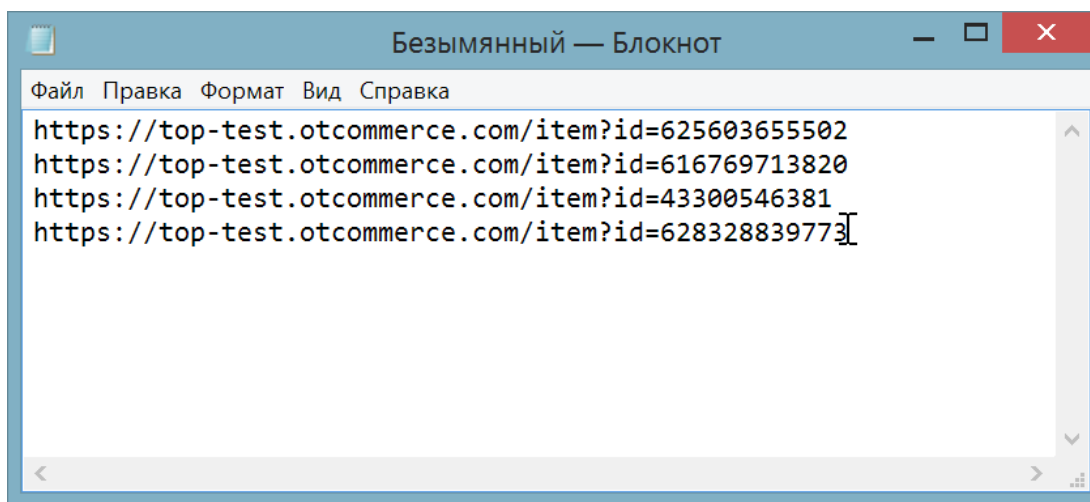
После нажатия на кнопку, новый товар появится в подборке.

Добавить товары из файла

Создаем файл: открываем программу «Блокнот» на вашем компьютере и добавляем туда ссылки на товары и сохраняем его.

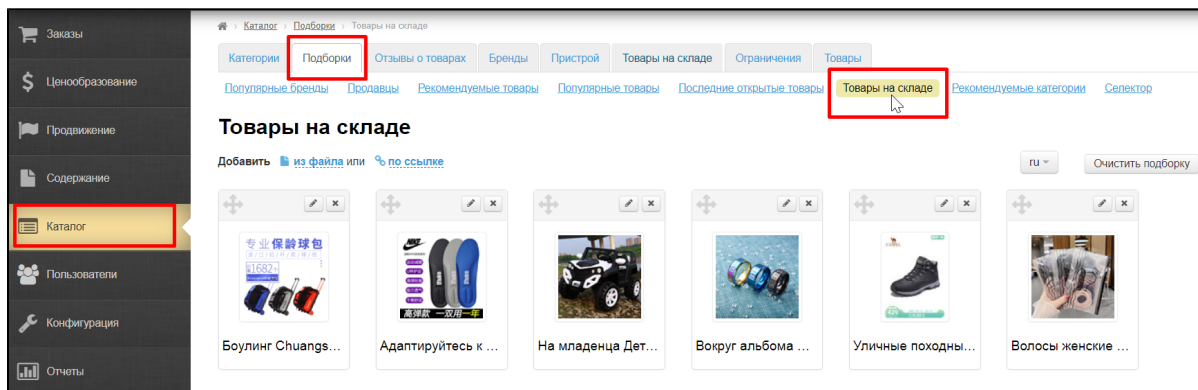
Каждая ссылка должна начинаться с новой строки.

Порядок загрузки влияет на порядок следования товаров в подборке (можно позже поменять товары местами).

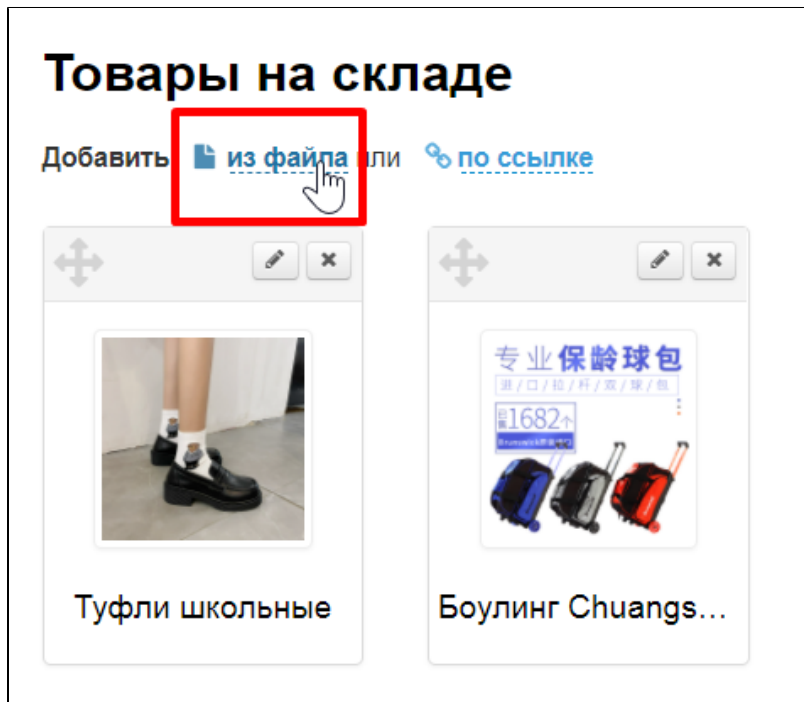


После сохранения файла, загружаем его в подборки.

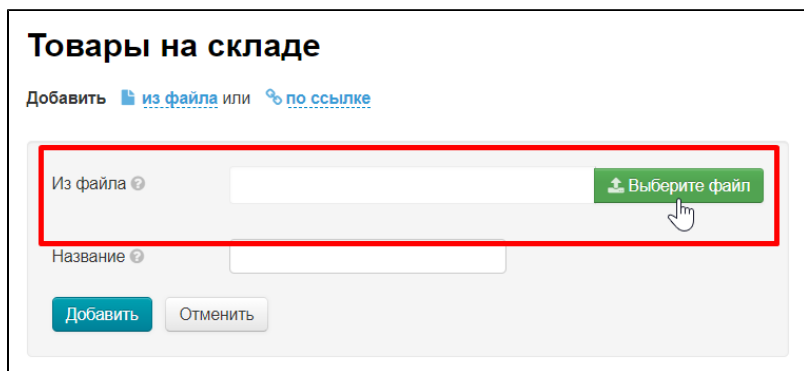
Заходим в подборки: Каталог Подборки Товары на складе



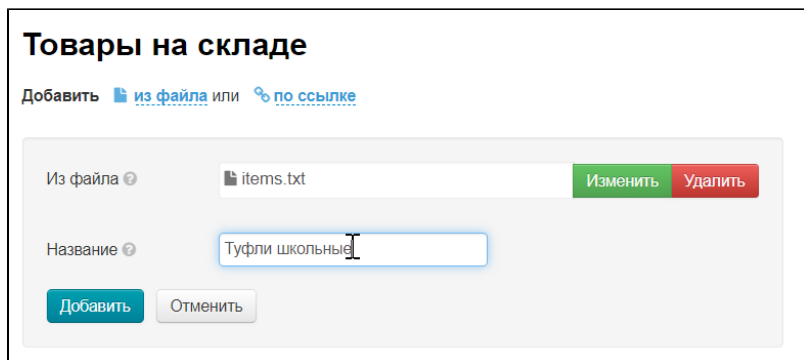
Кликаем по надписи «из файла».



Нажимаем кнопку «Выберите файл» и выбираем тот файл со списком ссылок, что был создан вами ранее.



Указываем название, если это необходимо. Название товара, которое вы укажете, будет у всех загруженных товаров. После загрузки можно будет изменить или дополнить название. Если поле «Название» оставить пустым, то будет использовано название товара по умолчанию.



После выбора файла нажимаем «Добавить».

Товары на складе

Добавить [из файла](#) или [по ссылке](#)

Из файла items.txt Изменить Удалить

Название

Добавить Отменить

Товары, указанные в файле добавятся в подборку.

Работа с товарами подборки

Редактировать название, описание и фото товара

Товары в подборке можно редактировать — поменять название, описание, а также изменить фото товара, которое будет показано на главной странице. При этом изменения будут видны на главной странице, на странице витрины «Товары на складе» и в карточке товара.

Открываем подборку «Товары на складе» в разделе Каталог Подборки Товары на складе.

Каталог Подборки Товары на складе

Категории Подборки Отзывы о товарах Бренды Пристрой Товары на складе Ограничения Товары

Популярные бренды Продажи Рекомендуемые товары Популярные товары Последние открытые товары **Товары на складе** Рекомендуемые категории Селектор

Товары на складе

Добавить [из файла](#) или [по ссылке](#)

Гри "Очистить подборку"

Боулинг Chuangs... Адаптируйтесь к ... На младенца Дет... Вокруг альбома ... Уличные походны... Волосы женские ...

Чтобы редактировать товар, нажимаем кнопку «Редактировать» (с изображением карандаша) в верхнем правом углу над товаром.

Товары на складе

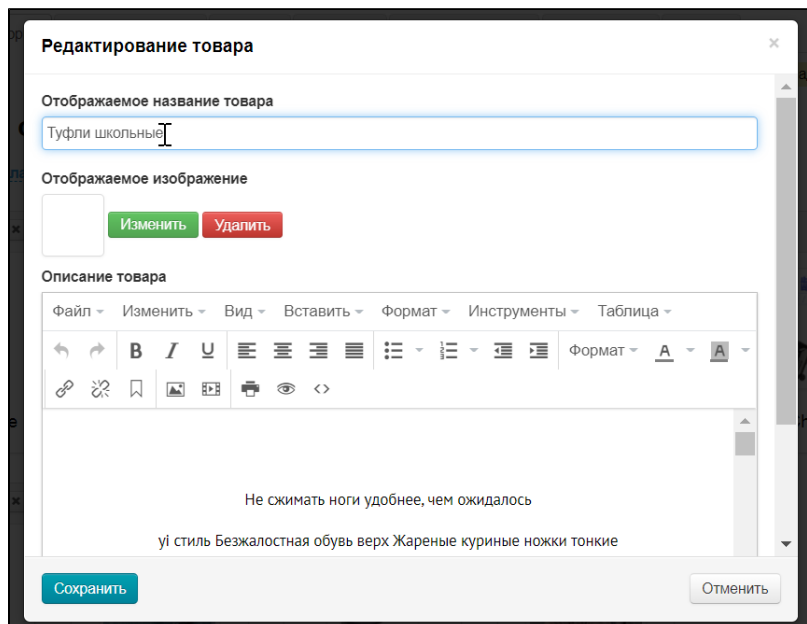
Добавить [из файла](#) или [по ссылке](#)

Туфли школьные

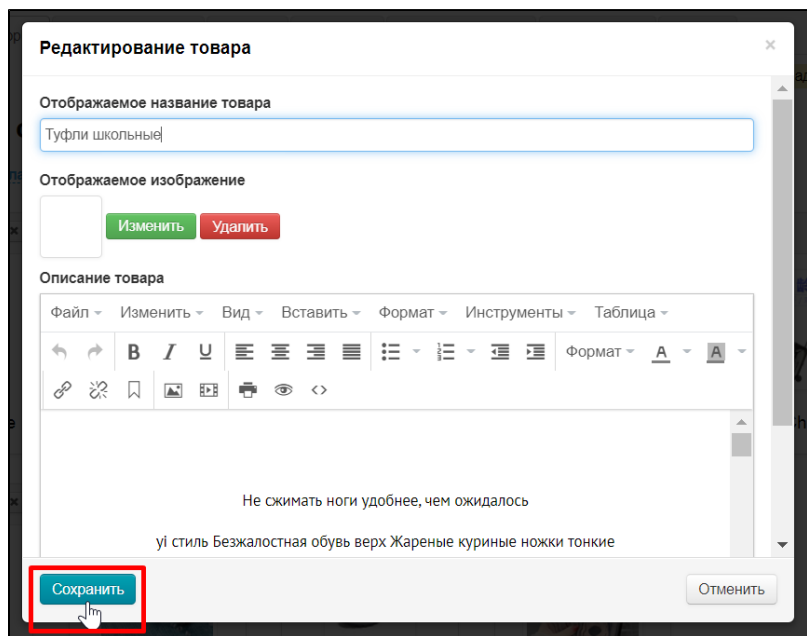
Туфли школьные

Туфли школьные

Откроется форма, где можно исправить название товара, описание, а также загрузить другую фотографию товара, которая станет основной.



Вносим необходимые правки и нажимаем кнопку «Сохранить».

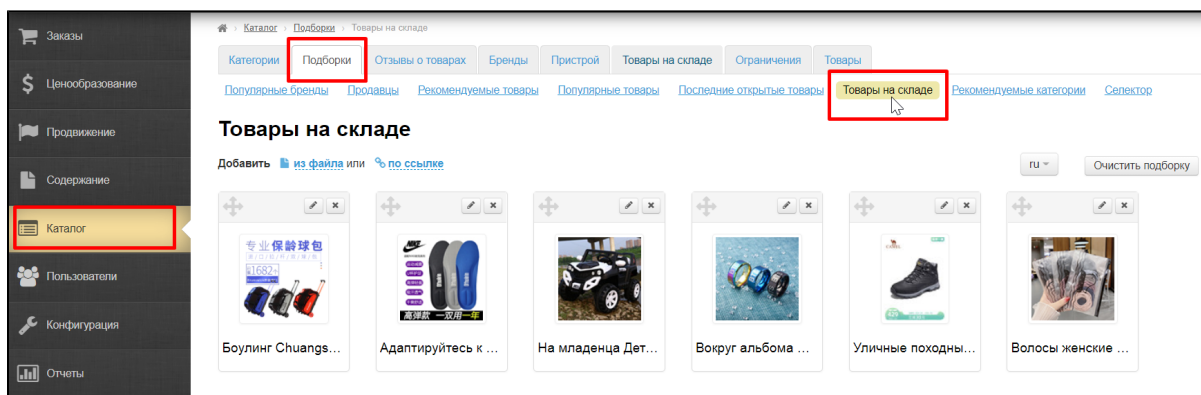


После сохранения, изменения будут видны не только в админке, но и на сайте: в подборке «Товары на складе», на странице витрины «Товары на складе» и в карточке товара.

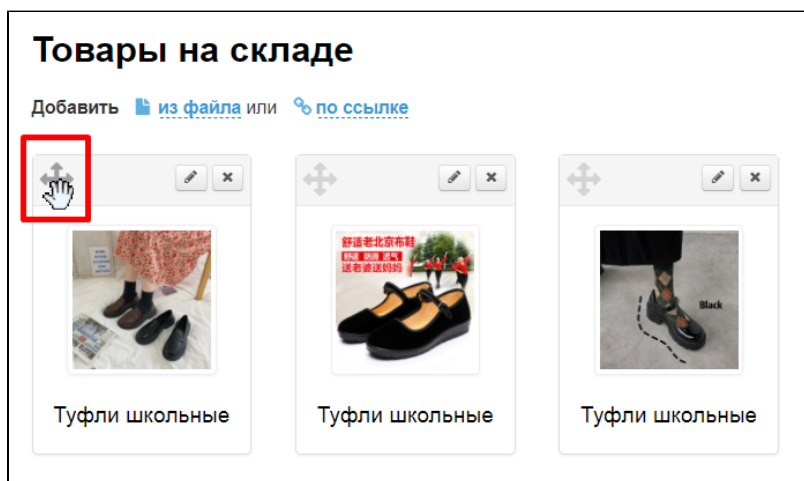
Поменять товары местами

Изначально порядок товаров в подборке задается загрузкой: какой товар загружен первым, тот и будет в начале подборки. Можно вручную изменить порядок товаров в подборке.

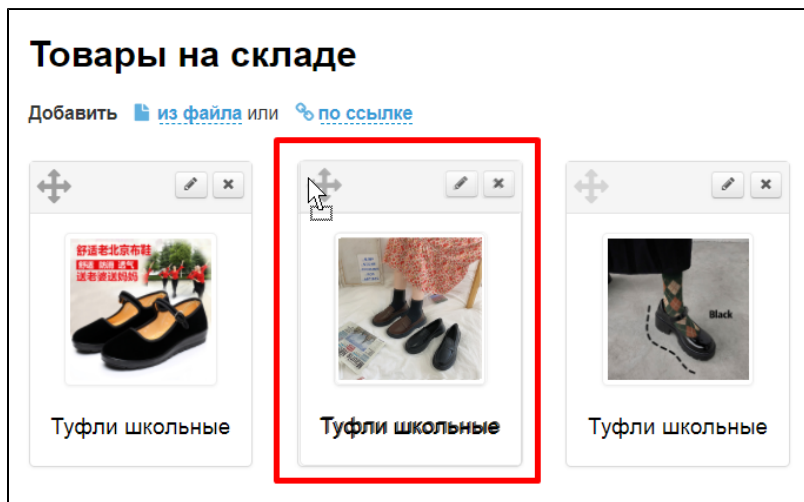
Открываем подборку «Товары на складе» в разделе Каталог Подборки Товары на складе.



Чтобы изменить порядок следования товаров в подборке, кликаем на иконку перемещения (крест со стрелками слева сверху товара).



Не отпуская клавишу мышки, перетаскиваем выбранный товар на нужное место и отпускаем кнопку мышки.

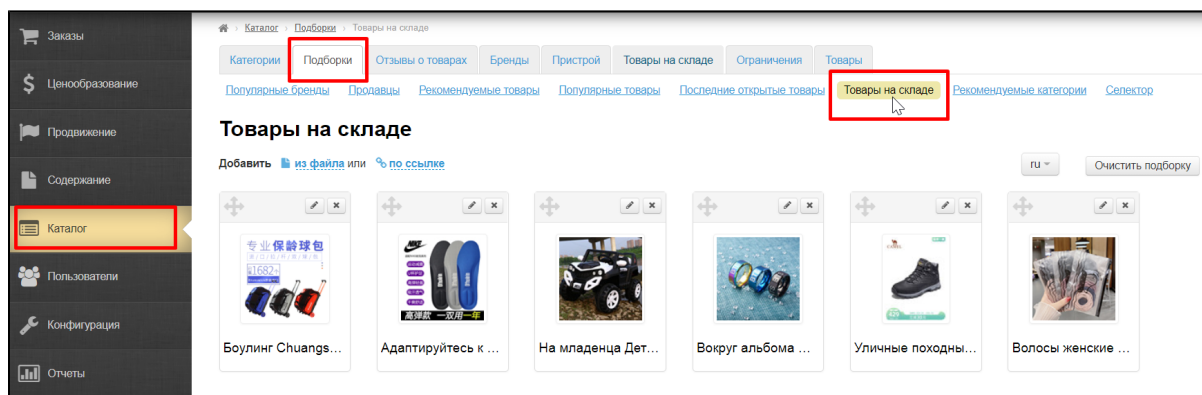


Товар переместился. Чтобы сохранить изменения, нажимаем кнопку «Сохранить порядок».

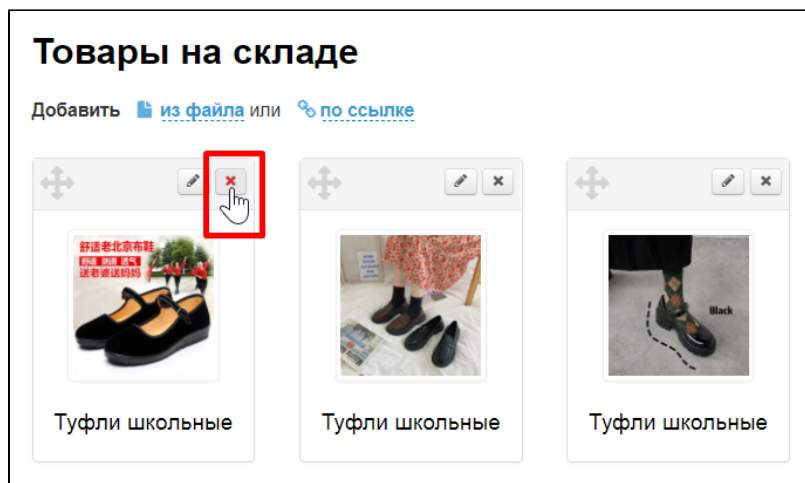
Удалить товары из подборки

Удаление товара никак не скажется на товаре, который есть в каталоге «Товары на складе». Если товар был отредактирован в подборке, после удаления, изменения не будут удалены (название, описание и фото товара останутся).

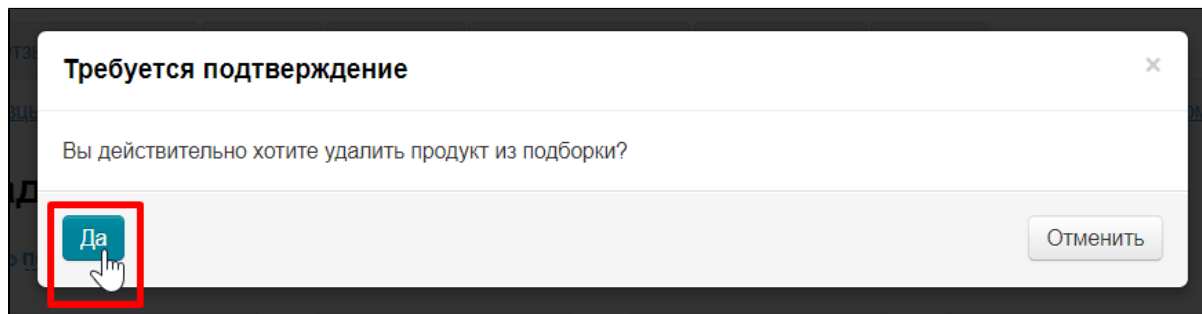
Открываем подборку «Товары на складе» в разделе Каталог Подборки Товары на складе.



Нажимаем кнопку «Удалить» (крест справа вверх товара)



После нажатия на кнопку, подтверждаем удаление, нажав на кнопку «Да»:

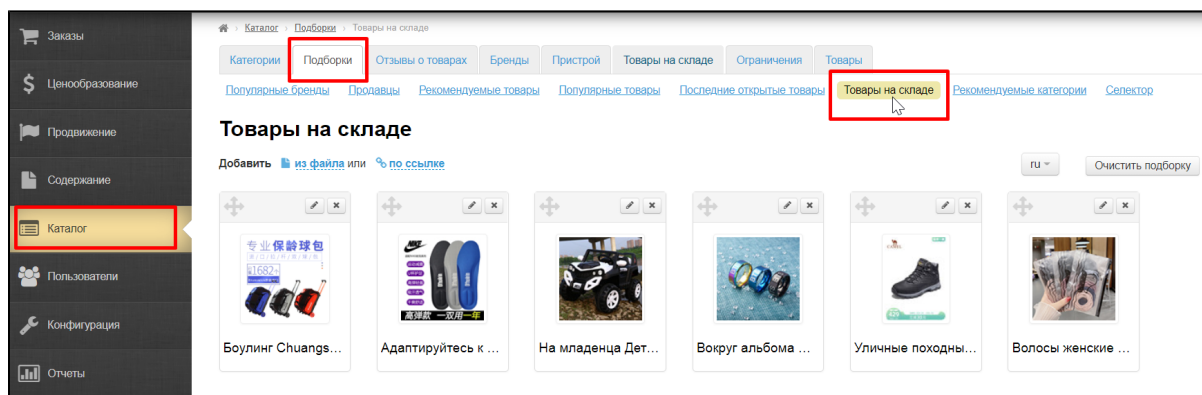


После подтверждения выбора, товар удаляется из подборки. Вернуть товар обратно можно с помощью функции «Добавить».

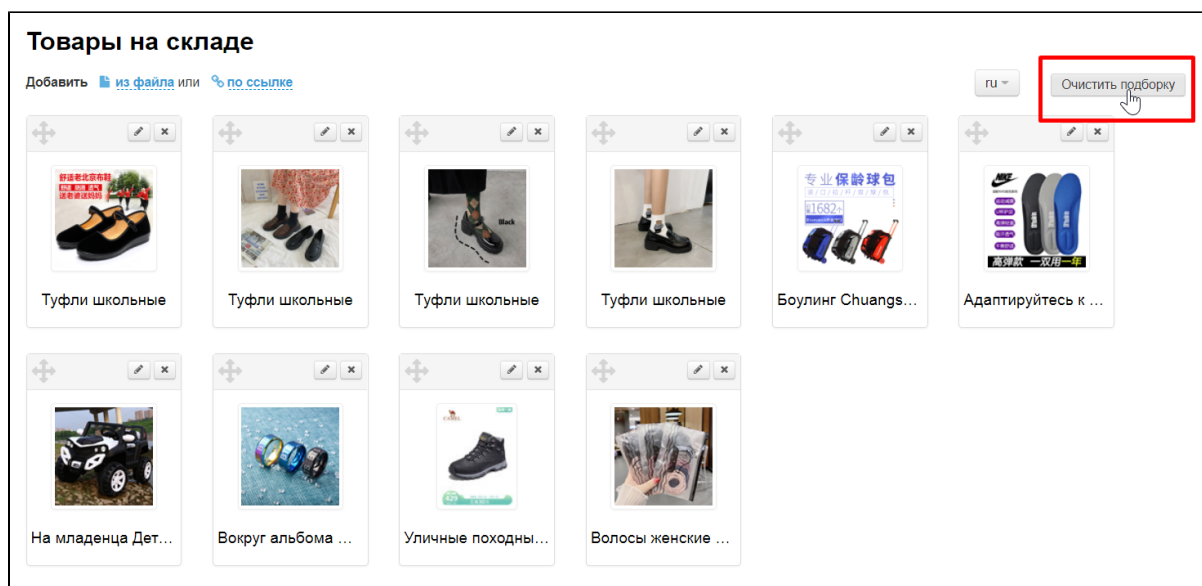
Очистить подборку популярных товаров

Убрать все товары из подборки можно с помощью кнопки «Очистить подборку». Очистка подборки никак не влияет на товары в каталоге «Товары на складе».

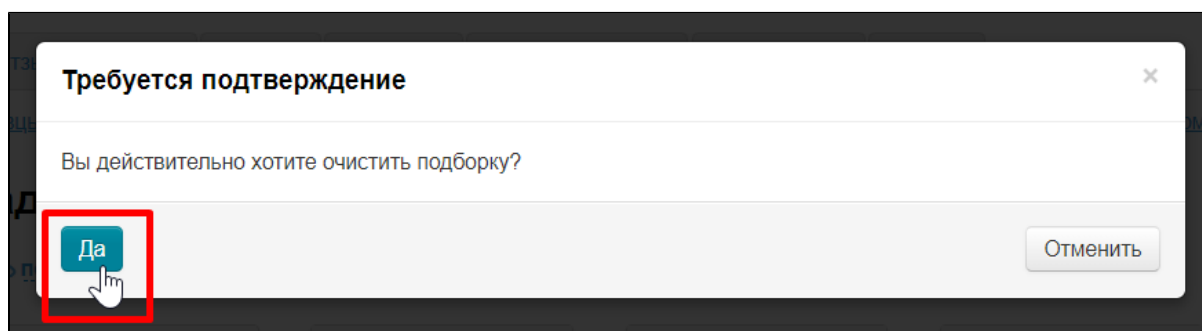
Открываем подборку «Товары на складе» в разделе Каталог Подборки Товары на складе



Нажимаем кнопку «Очистить подборку».



Так как это действие необратимое (нельзя будет восстановить подборку после очистки, придется составлять заново), необходимо подтвердить действие, нажав на кнопку «Да» (или кнопку «Отмена», если передумали).



После очистки подборка будет пустой.