

# Настройка категорий: содержание, seo, фильтры



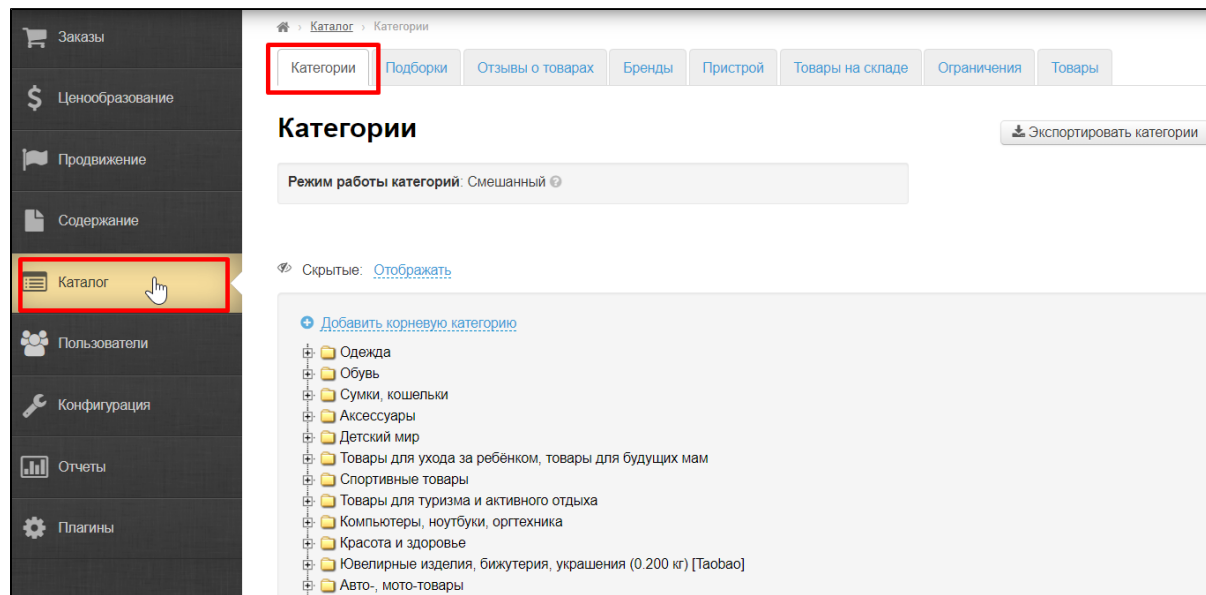
- [Где искать?](#)
- Вкладка «Содержание»
  - [Изображение](#)
  - [Иконка](#)
  - [Описание](#)
- Вкладка «Мета»
  - [Заголовок](#)
  - [Текст До и После заголовка](#)
  - [Ключевые слова](#)
  - [Описание](#)
- Вкладка «Фильтры»
  - [Редактирование фильтров](#)
  - [Как найти правильное название фильтра и его критериев?](#)

Для каждой категории каталога можно отдельно сделать настройку:

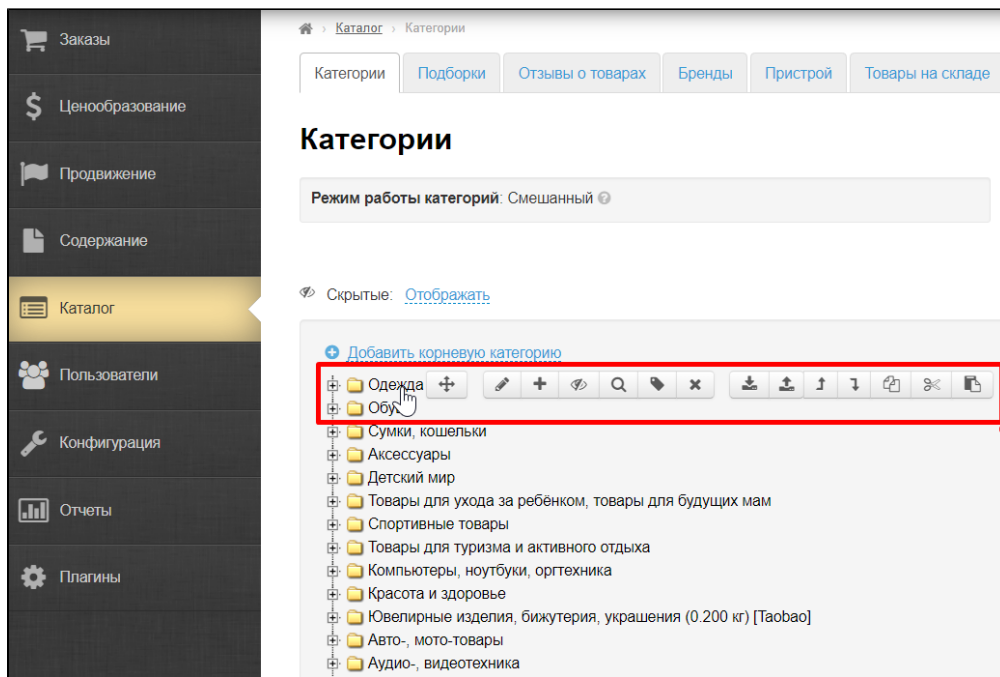
- Написать текст с описанием категории
- Отредактировать фильтры
- Добавить поисковые фразы и заголовки для продвижения вашего магазина в поисковых системах Гугл, Яндекс и тп (при наличии Модуля «[SEO-оптимизатор](#)»)

## Где искать?

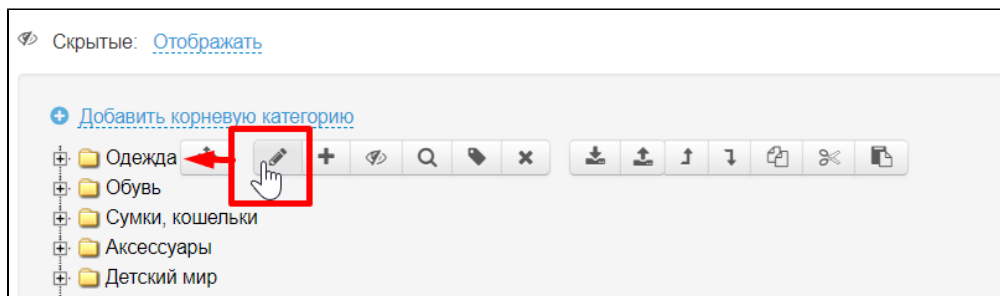
Открываем админку и заходим в раздел «Каталог Категории»



Выбираем существующую категорию в Каталоге и наводим на неё мышкой так, чтобы появилось меню:

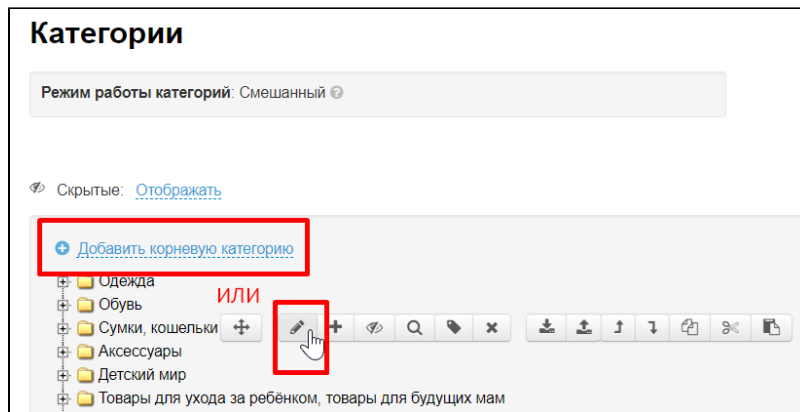


Кликаем по иконке с карандашом (Редактирование категории).



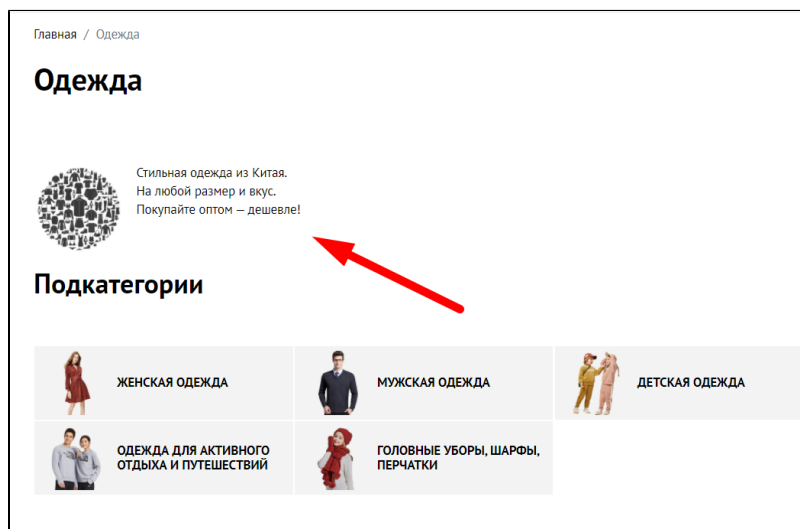
Откроется окошко, где можно редактировать описание, фильтры и SEO данные категории.

Если нужна новая категория или подкатегория, то нужно воспользоваться или кнопкой «Добавить корневую категорию» или «Добавить категорию» в меню открытой Родительской категории (по сути, создание подкатегории). Все эти действия подробно описаны в статье [«Категории»](#).



## Вкладка «Содержание»

Содержание — изображение, иконка и текст в категории товаров. Расположение и наличие блока зависит от [дизайна сайта](#) (на примере дизайн Elastic).



В «Содержание» добавляем:

- Изображение для улучшения визуального вида страницы категории.
- Иконка для обозначения категории в каталоге. Помогает покупателям ориентироваться в категориях.
- Текст-описание для продвижения категории.

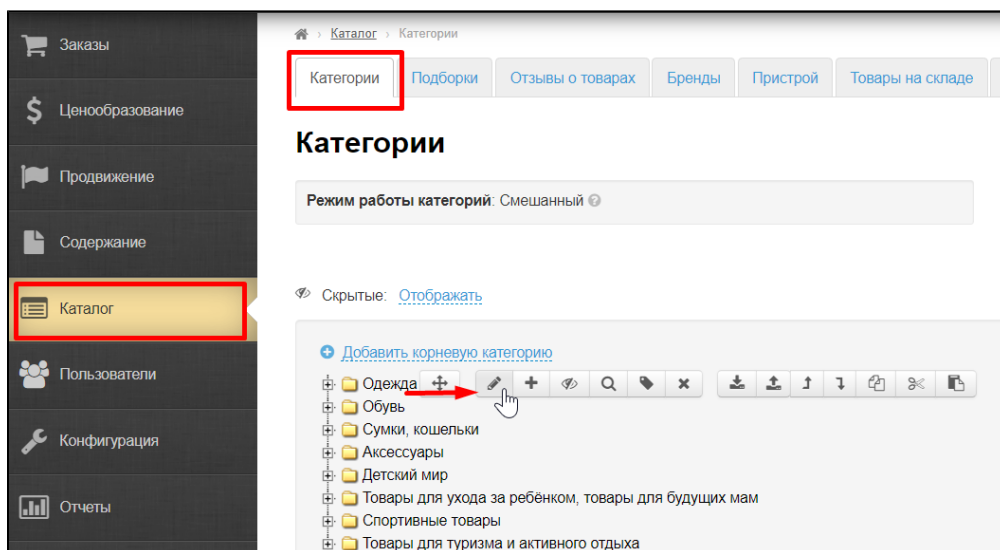


### Важно!

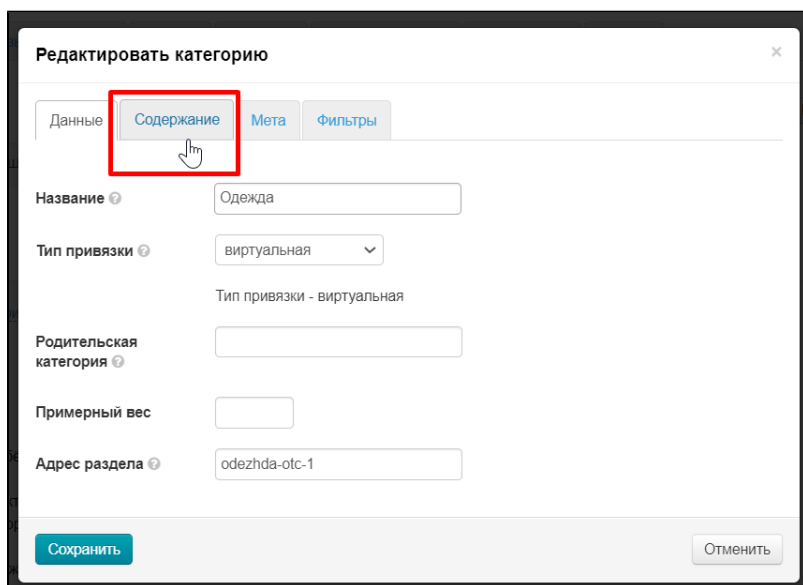
**Нельзя использовать изображения из поисковых систем. Это нарушает авторское право и понижает сайт в поисковых системах.**

Рекомендуем найти сайты с бесплатными картинками или купить сразу оптом на все категории. Еще можно использовать изображения из карточек товаров, но важно выбирать качественные снимки.

Заходим в редактирование категории: раздел «Конфигурация Категории». Наводим курсор на категорию. Иконка «Редактировать».

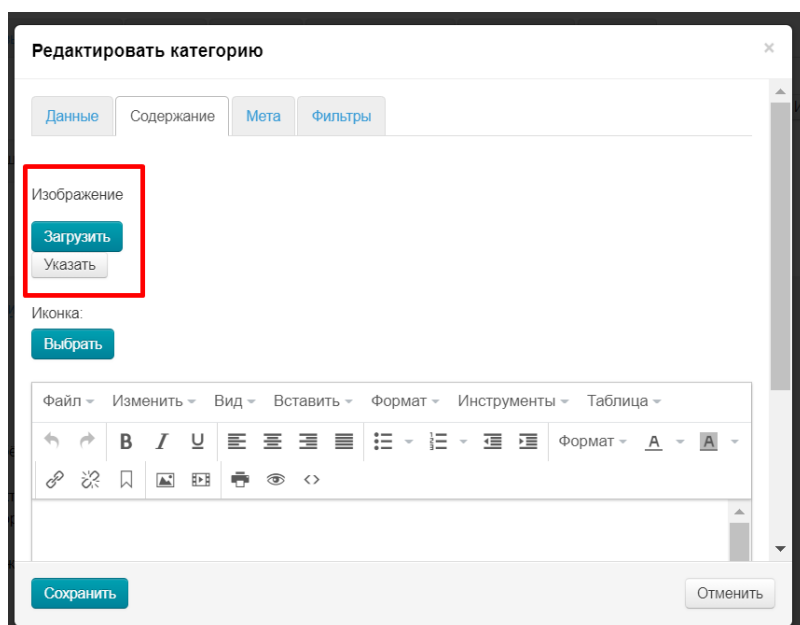


Выбираем вкладку «Содержание».

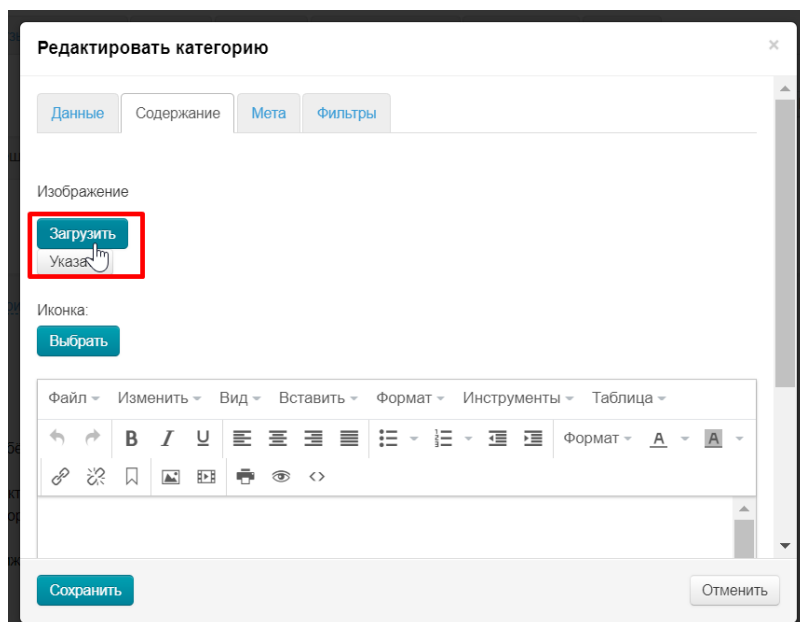


## Изображение

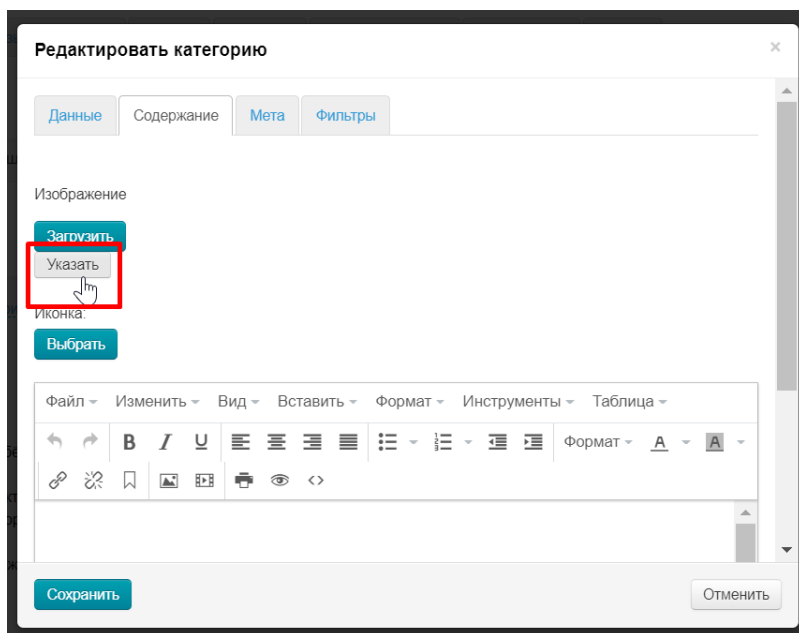
Изображение можно не только **загрузить** с вашего компьютера, но и **указать** ссылку на него с хранилища в интернете.



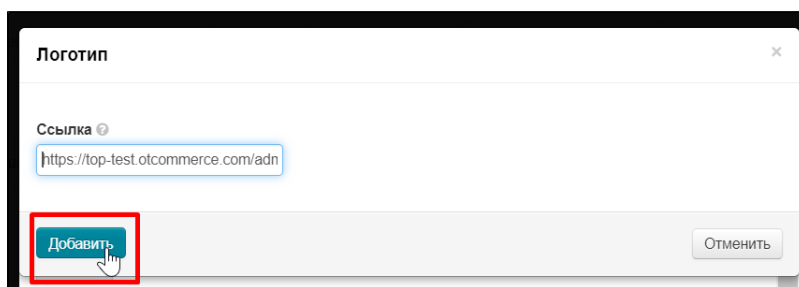
Чтобы загрузить изображение с компьютера нажимаем кнопку «Загрузить» и выбираем файл.



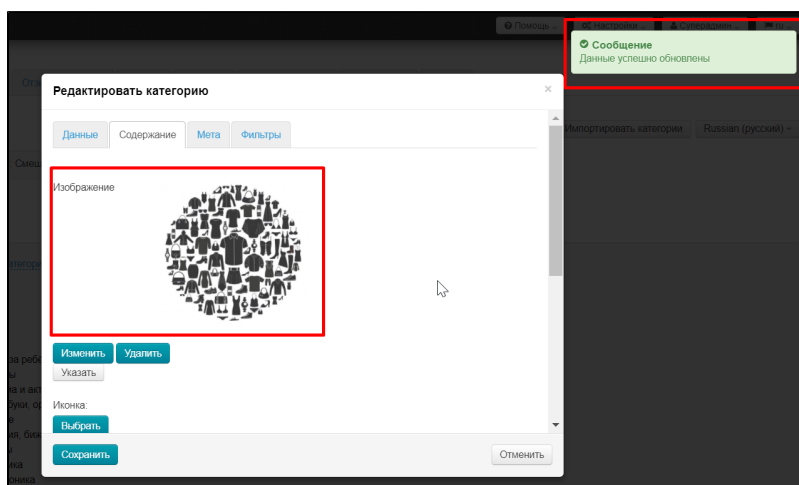
Или нажимаем кнопку «Указать» и пишем полный адрес изображения в интернете.



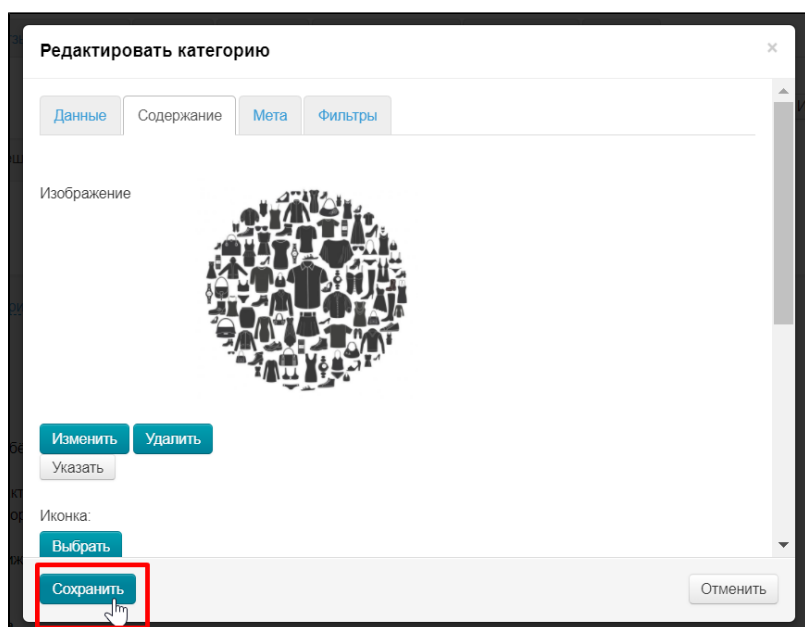
И нажимаем кнопку «Добавить».



После выбора, изображение будет прикреплено к категории.



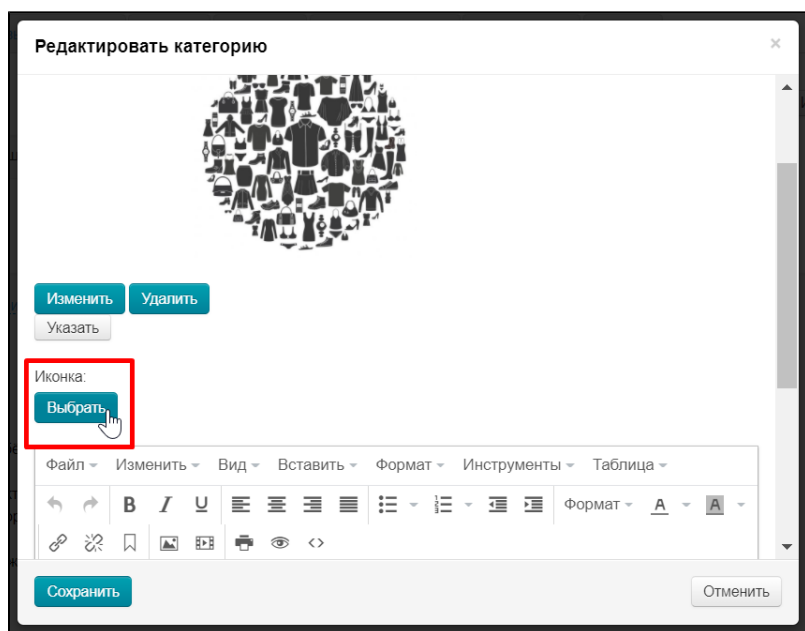
Нажимаем кнопку «Сохранить».



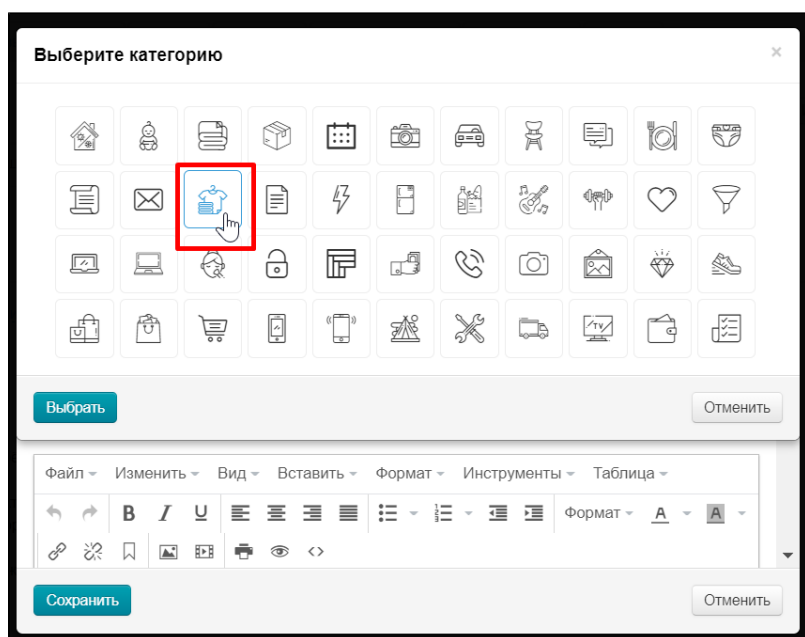
## Иконка

Комплект подходящих под дизайн сайта иконок уже загружен в Коробку ОТ.

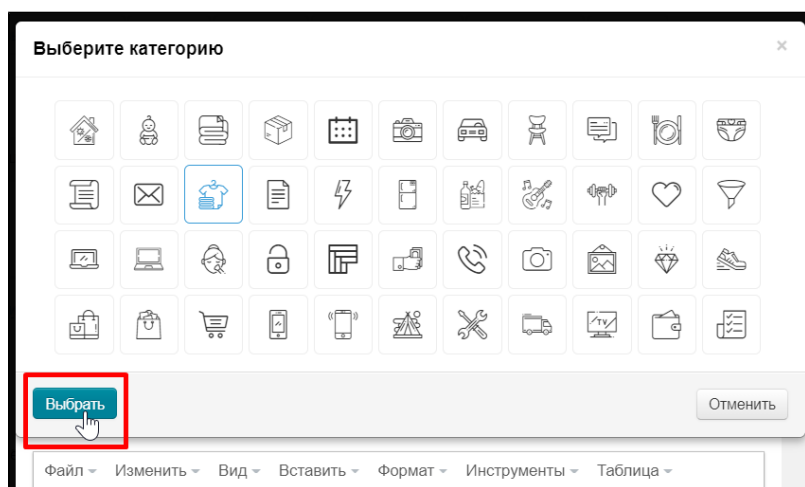
Нажимаем кнопку «Выбрать»



Выбираем подходящую для категории иконку кликом мышки

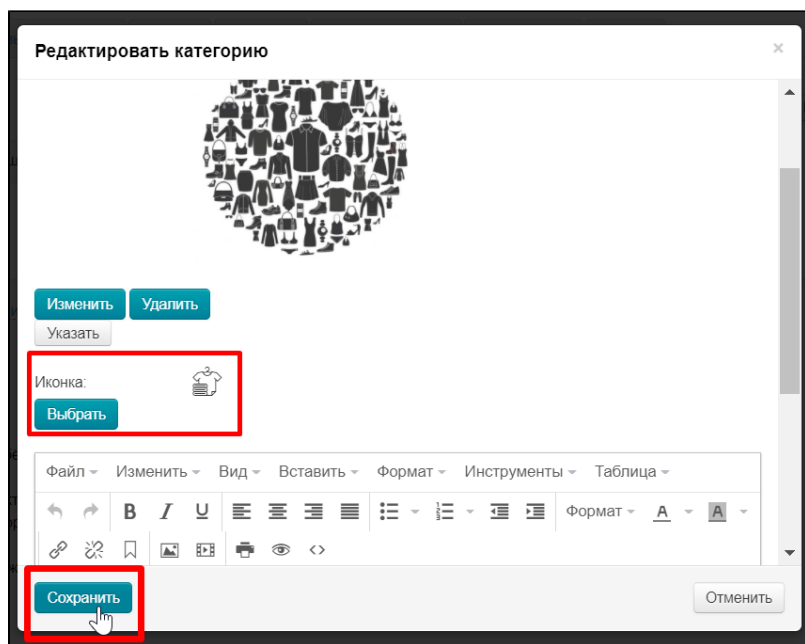


Нажимаем кнопку «Выбрать»



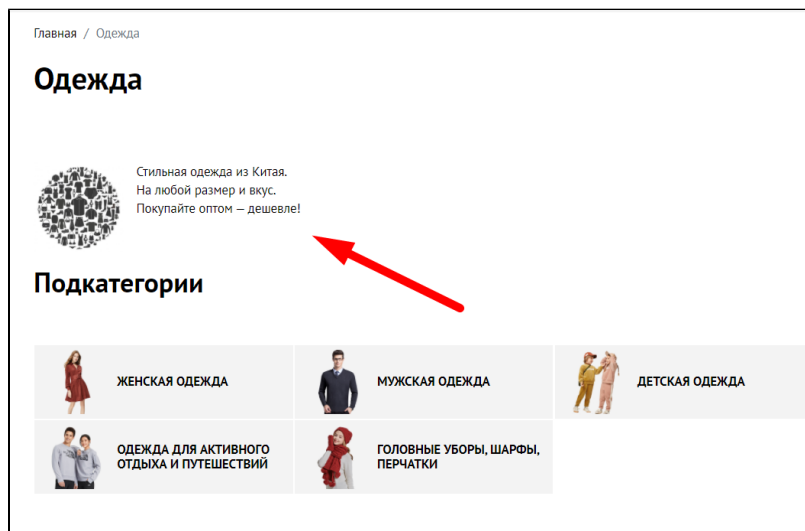
Иконка выбрана. Нажимаем кнопку «Сохранить» если иных действий с категорией не требуется.



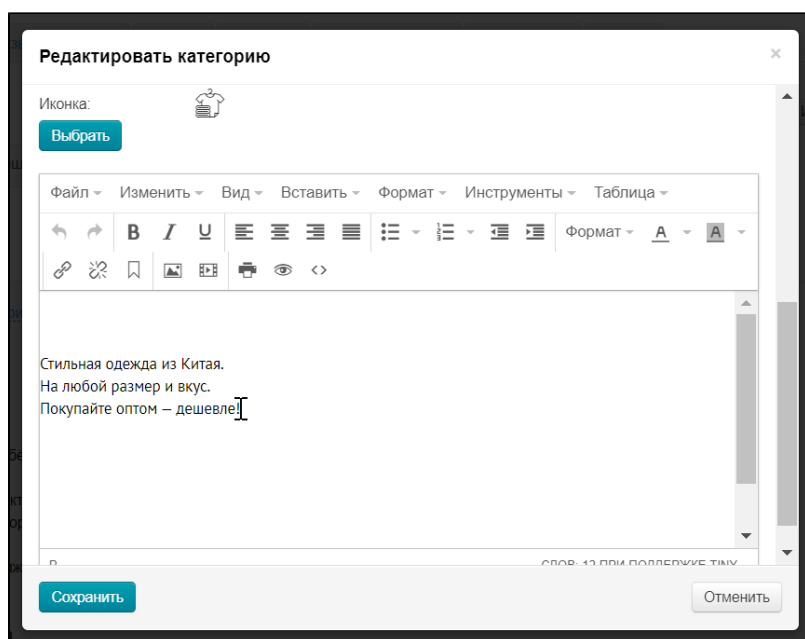


## Описание

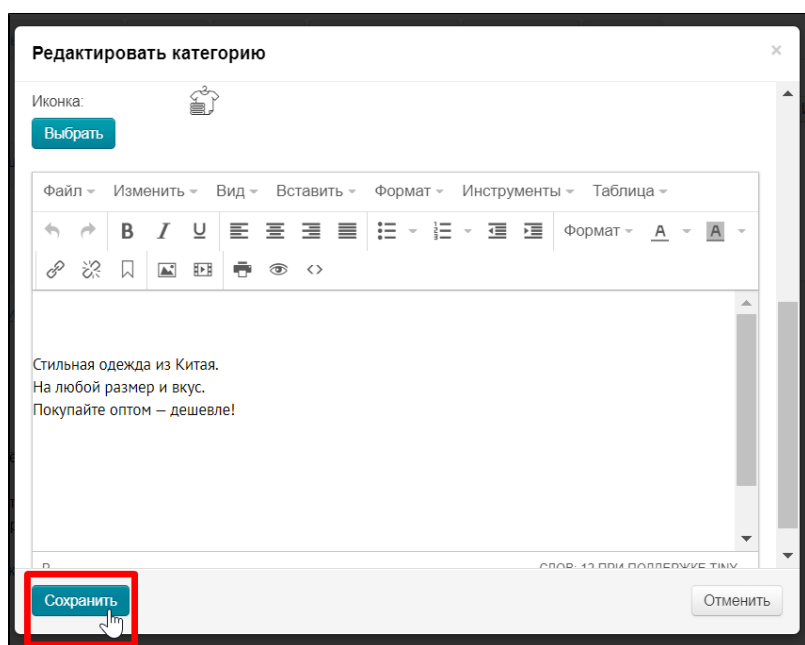
Расположение описания зависит от [дизайна сайта](#) (на примере дизайн Elastic).



Внизу вкладки «Содержание» есть блок для ввода текста. Его интерфейс похож на MS Word.



Пишем и оформляем текст, затем нажимаем кнопку «Сохранить», чтобы изменения сразу появились на сайте.

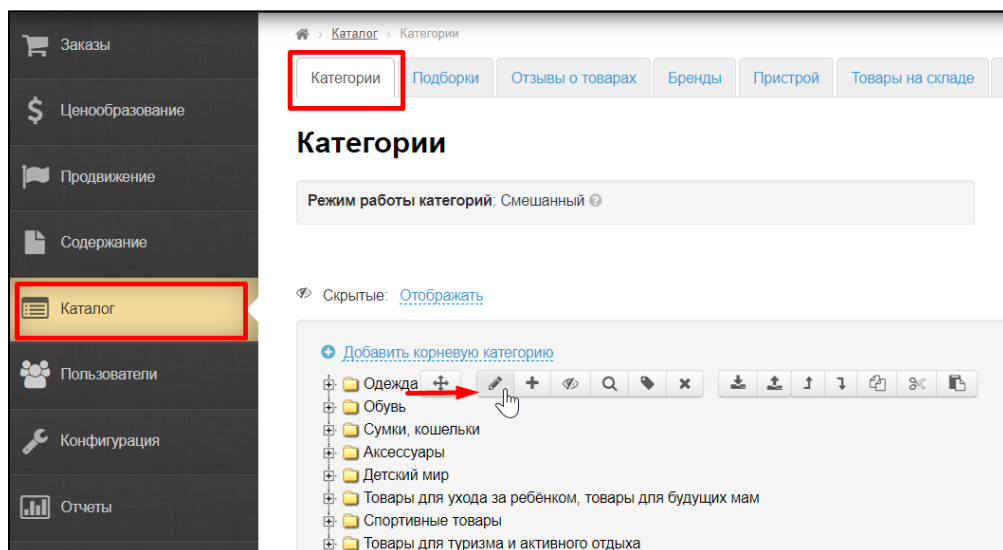


## Вкладка «Мета»

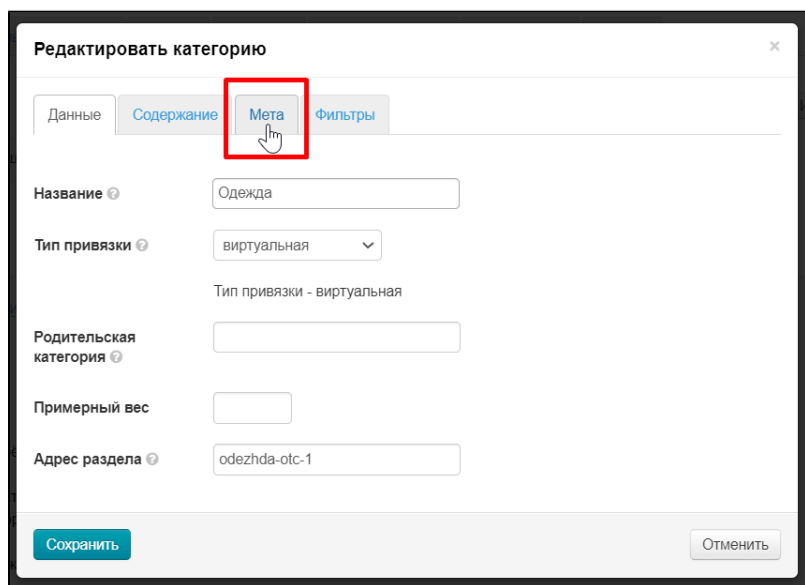


Вкладка «Мета» доступна только при наличии модуля «[SEO-оптимизатор](#)» (в Коробках Стандарт и Топ модуль подключен по умолчанию)

Заходим в редактирование категории: раздел «Конфигурация Категории» Наводим курсор на категорию Иконка «Редактировать».



Выбираем вкладку «Мета» кликом мышки.



## Заголовок

Текст заголовка важен для поисковых систем, поэтому там пишут не просто название категории, а поисковую фразу (или слово).

**Важно!**

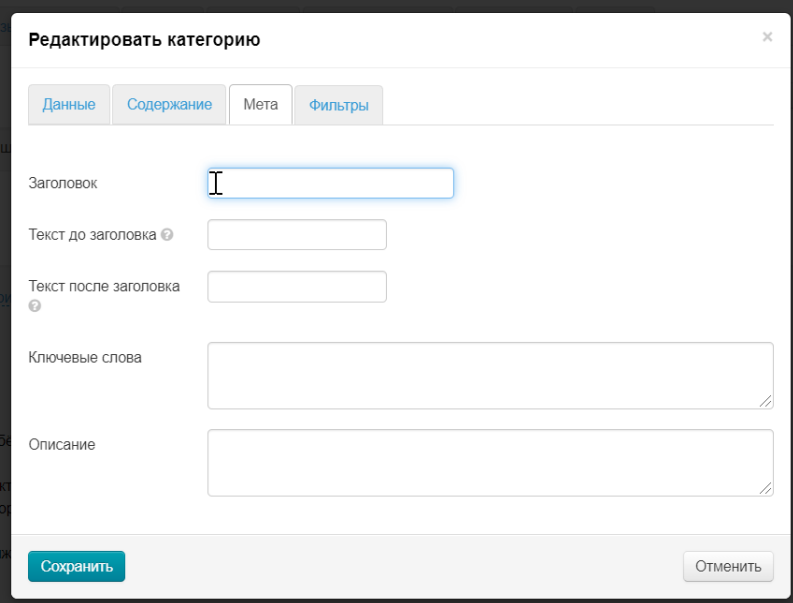
Не перегружайте заголовок поисковыми фразами, это может плохо сказаться на результатах поисковой выдачи!

Один заголовок (Заголовок, Текст до заголовка и Текст после заголовка) — одна фраза (лучше не превышать 3-4 слова в 1 фразе).

- Удобные туфли — хорошо
- Купить удобные туфли Таобао — хорошо
- Купить дешево быстро Туфли с доставкой в Москву бесплатно за 3 дня без комиссии — плохо

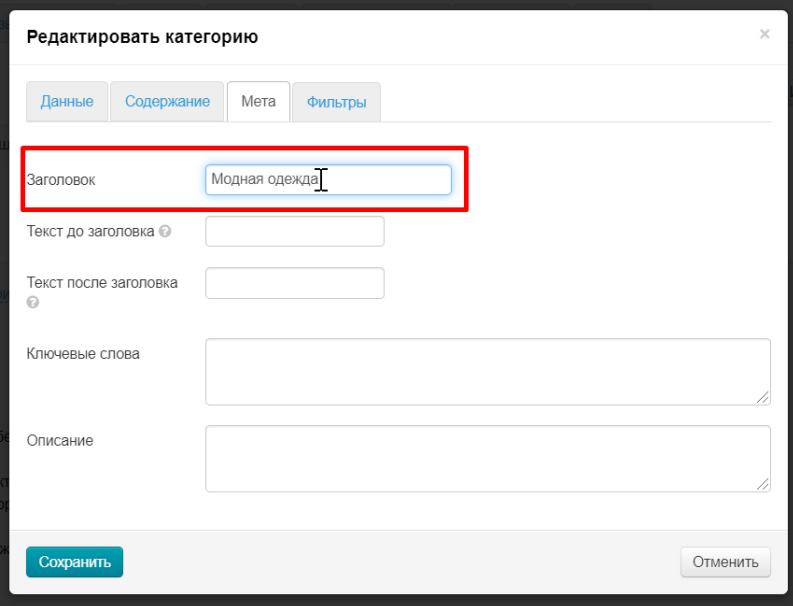
Рекомендуем использовать это правило для полей: Заголовок, Текст до заголовка, Текст после заголовка.

Выбираем кликом мышки поле «Заголовок»



The screenshot shows a modal window titled "Редактировать категорию" with a close button (X) in the top right corner. Below the title is a horizontal tab bar with four tabs: "Данные" (highlighted in blue), "Содержание", "Мета", and "Фильтры". The "Данные" tab is active, displaying several input fields. The "Заголовок" field is highlighted with a blue border and contains a cursor. Below it are "Текст до заголовка" and "Текст после заголовка" fields, both empty. Further down are "Ключевые слова" and "Описание" fields, which are larger text areas. At the bottom of the form are two buttons: "Сохранить" (green) and "Отменить" (grey).

Пишем заголовок, который будет использоваться для продвижения категории. Если поле оставить пустым, будет использоваться название категории из каталога.



This screenshot shows the same "Редактировать категорию" modal window. The "Заголовок" field now contains the text "Модная одежда" and is highlighted with a red rectangular box. The other fields and the tab bar remain the same as in the previous screenshot.

Нажимаем кнопку «Сохранить», если других изменений не требуется.

**Редактировать категорию**

Данные | Содержание | Мета | Фильтры

Заголовок:

Текст до заголовка:

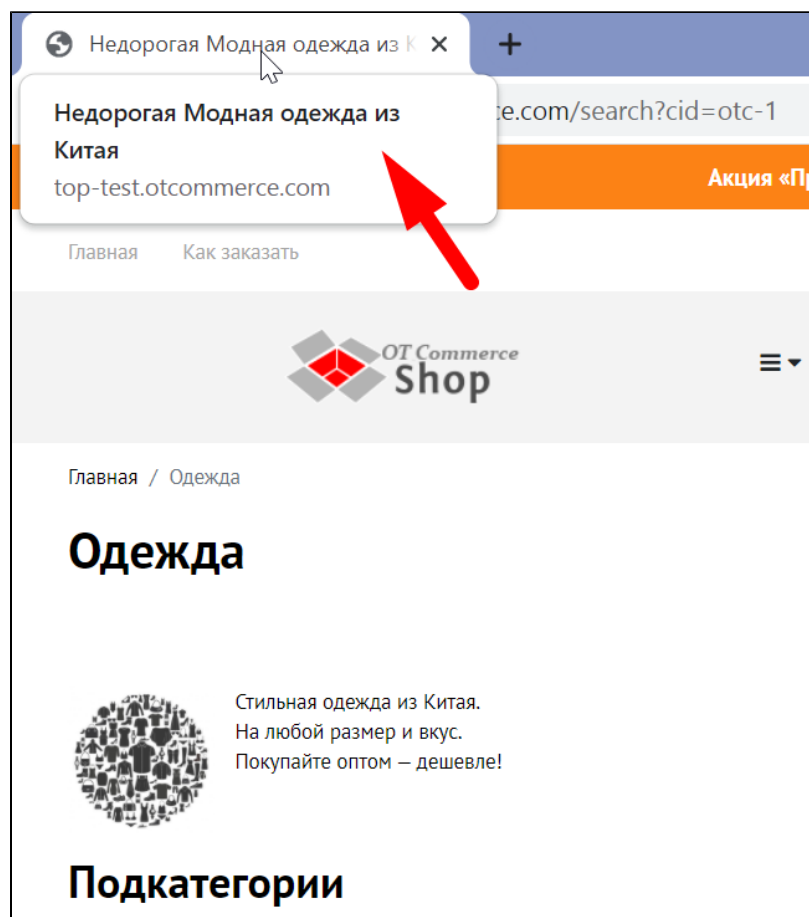
Текст после заголовка:

Ключевые слова:

Описание:

**Сохранить**

## Текст До и После заголовка



Текст До и После заголовка также можно указать в разделе «[Продвижение](#)» во вкладке «[Поисковая оптимизация](#)». Там задается текст До и После для всего сайта.

В каждой отдельной категории можно указать свои слова (для каждой категории свои, на подкатегории это не распространяется). Если ничего не указано — используется текст До и После из раздела «[Продвижение](#)».

Редактировать категорию

Данные

Содержание

Мета

Фильтры

Заголовок

Модная одежда

Текст до заголовка ?

Текст после заголовка ?

Ключевые слова

Описание

Сохранить

Отменить

Указываем сначала текст до заголовка

Редактировать категорию

Данные

Содержание

Мета

Фильтры

Заголовок

Модная одежда

Текст до заголовка ?

Недорогая

Текст после заголовка ?

Ключевые слова

Описание

Сохранить

Отменить

Затем текст после заголовка

Редактировать категорию

Данные

Содержание

Мета

Фильтры

Заголовок

Модная одежда

Текст до заголовка ?

Недорогая

Текст после заголовка ?

из Китая

Ключевые слова

Описание

Сохранить

Отменить

Нажимаем кнопку «Сохранить», если других изменений не требуется.

Редактировать категорию

Данные

Содержание

Мета

Фильтры

Заголовок

Модная одежда

Текст до заголовка ?

Недорогая

Текст после заголовка ?

из Китая

Ключевые слова

Описание

Сохранить

Отменить

## Ключевые слова

В это поле пишутся поисковые запросы (слова и фразы), по которым этот раздел будут искать будущие покупатели (через поисковые системы Google или Яндекс).

Выбираем кликом мышки поле «Ключевые слова»

Редактировать категорию

Данные

Содержание

Мета

Фильтры

Заголовок

Модная одежда

Текст до заголовка

Недорогая

Текст после заголовка

из Китая

Ключевые слова

Описание

Сохранить

Отменить

Через запятую пишем до 5-6 фраз (меньше можно, больше не надо)

Редактировать категорию

Данные

Содержание

Мета

Фильтры

Заголовок

Модная одежда

Текст до заголовка

Недорогая

Текст после заголовка

из Китая

Ключевые слова

купить одежду в Китае, недорогая одежда из Китая, модная одежда для женщин

Описание

Сохранить

Отменить

Нажимаем кнопку «Сохранить», если других изменений не требуется.



Редактировать категорию

Данные

Содержание

Мета

Фильтры

Заголовок

Модная одежда

Текст до заголовка ?

Недорогая

Текст после заголовка ?

из Китая

Ключевые слова

купить одежду в китае, недорогая одежда из китае, модная одежда для женщин

Описание

Сохранить

Отменить

## Описание

Это текст для продвижения, который описывает конкретную страницу. Текст должен быть уникальным и содержать максимально полную (но краткую!) информацию о том, что находится на этой странице. Подробнее изучить как составлять текст, можно в официальной статье Гугл: <https://support.google.com/webmasters/answer/35624?hl=ru&rd=1#writegooddescriptions>

Выбираем кликом мышки поле «Описание»

Редактировать категорию

Данные

Содержание

Мета

Фильтры

Заголовок

Модная одежда

Текст до заголовка ?

Недорогая

Текст после заголовка ?

из Китая

Ключевые слова

купить одежду в китае, недорогая одежда из китае, модная одежда для женщин

Описание

I

Сохранить

Отменить

Пишем текст, который будут видеть поисковые системы

Редактировать категорию

Данные

Содержание

Мета

Фильтры

Заголовок

Модная одежда

Текст до заголовка ?

Недорогая

Текст после заголовка ?

из Китая

Ключевые слова

купить одежду в Китае, недорогая одежда из Китая, модная одежда для женщин

Описание

Качественная одежда по оптовым ценам. Купить одежду из Китая

Сохранить

Отменить

Нажимаем кнопку «Сохранить», если других изменений не требуется.

Редактировать категорию

Данные

Содержание

Мета

Фильтры

Заголовок

Модная одежда

Текст до заголовка ?

Недорогая

Текст после заголовка ?

из Китая

Ключевые слова

купить одежду в Китае, недорогая одежда из Китая, модная одежда для женщин

Описание

Качественная одежда по оптовым ценам. Купить одежду из Китая

Сохранить

Отменить

## Вкладка «Фильтры»

Фильтры — с их помощью покупатель подбирает себе товар. На сайте он находится слева от списка товаров категории.

ПОДКАТЕГОРИИ

ЦЕНА

РЕЙТИНГ ПРОДАВЦОВ

ТОВАРЫ СО СКИДКАМИ

TMALL

ЦВЕТ

ВНУТРЕННЯЯ СТРУКТУРА

СТИЛЬ СТИЛЬ

ТЕКСТУРА


РАЗМЕР

ПОПУЛЯРНЫЙ СТИЛЬ НАЗВАНИЕ

НАЗАД ПАКЕТ СПОСОБ

ТОНКОСТЬ


СТИЛЬ



Верх новый сеть красный ...

8 \$ 26 \$ -67%


Продано: 9130



Миокра коли портативный...

121 \$ 953 \$ -87%


Продано: 99



Сетъ красный Маленькая т...

6 \$ 24 \$ -77%


Продано: 2154



Миосра koly винтаж пакет п...

162 \$ 1-057 \$ -84%


Продано: 120



【южный ветер】 Бриллиа...

18 \$ 557 \$ -96%


Продано: 17965



Высокая Чувство класса па...

9 \$ 24 \$ -61%


Продано: 5798



Ins super fire пакет пакет ...

7 \$ 26 \$ -71%

Продано: 4910



Утиная задница пакет паке...

4 \$ 8 \$ -50%

Некоторые фильтры имеют неточные названия и затрудняют работу с ними.

ПОПУЛЯРНЫЙ СТИЛЬ НАЗВАНИЕ

НАЗАД ПАКЕТ СПОСОБ

ТОНКОСТЬ

СТИЛЬ

ЗАКРЫТЫЙ ПУТЬ

ПРИМЕНЯЕМАЯ СЦЕНА

КОРОВКА ПАКЕТ ТВЕРДОСТЬ

ЯВЛЯЕТСЯ ЛИ ЭТО ВОЗМОЖНЫМ СО

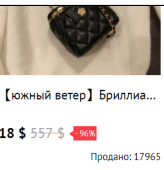
СТИЛЬ ПЛЕЧЕВОГО РЕМНЯ

ПРИМЕНЯЕМЫЙ ОБЪЕКТ

ИМЕЕТ БЕЗ АНТРЕСОЛЬ

ПЛАФОН

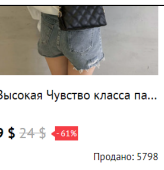
ФОРМА



【южный ветер】 Бриллиа...

18 \$ 557 \$ -96%

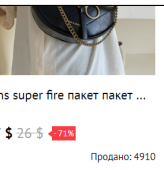
Продано: 17965



Высокая Чувство класса па...

9 \$ 24 \$ -61%

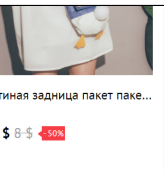
Продано: 5798



Ins super fire пакет пакет ...


7 \$ 26 \$ -71%

Продано: 4910



Утиная задница пакет паке...


4 \$ 8 \$ -50%



Весенняя сука пакет пакет ...

7 \$ 22 \$ -66%


Продано: 72



Чио'2-я оригинальная коф...

349 \$ 438 \$ -20%


Продано: 11717



Миокра коли портативный...

31 \$ 539 \$ -94%

Продано: 11489



Миокра коли жаккардовая...

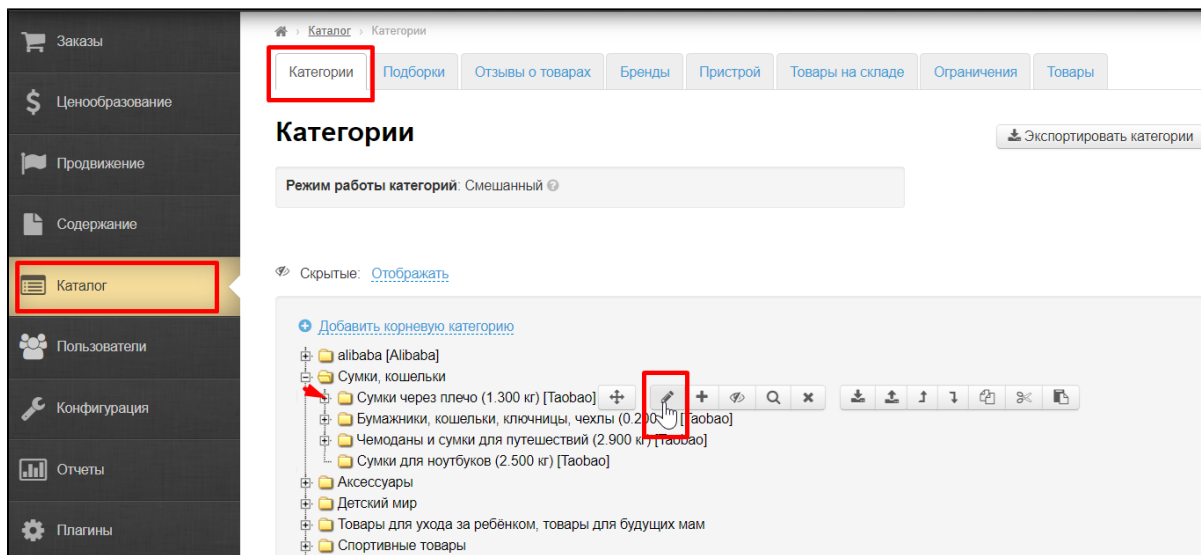
113 \$ 1-037 \$ -89%

Продано: 94

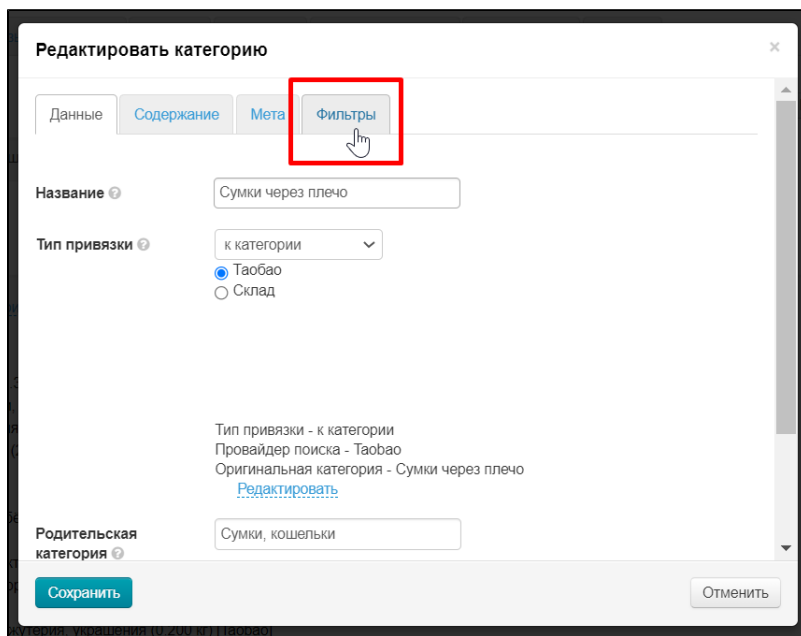
Такие фильтры нуждаются в редактировании.

## Редактирование фильтров

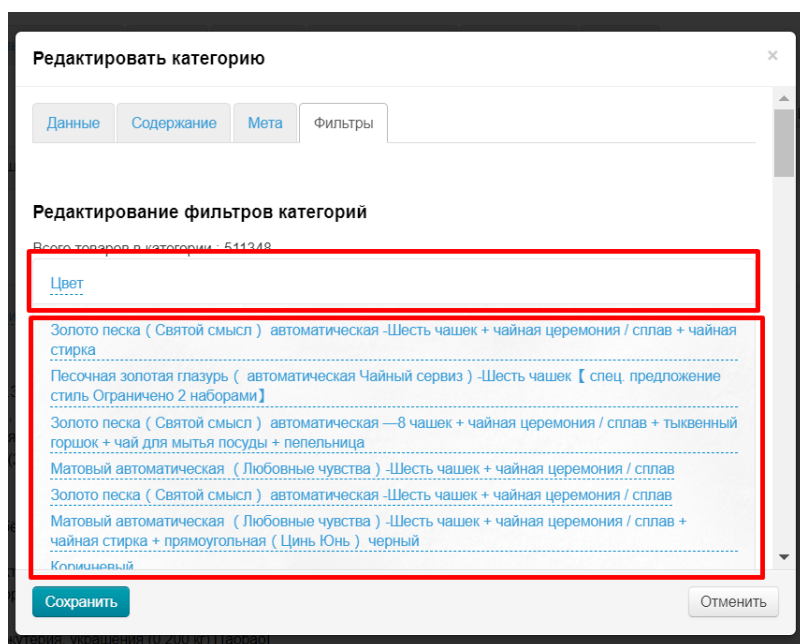
Заходим в редактирование категории: раздел «Конфигурация Категории» Наводим курсор на категорию Иконка «Редактировать».



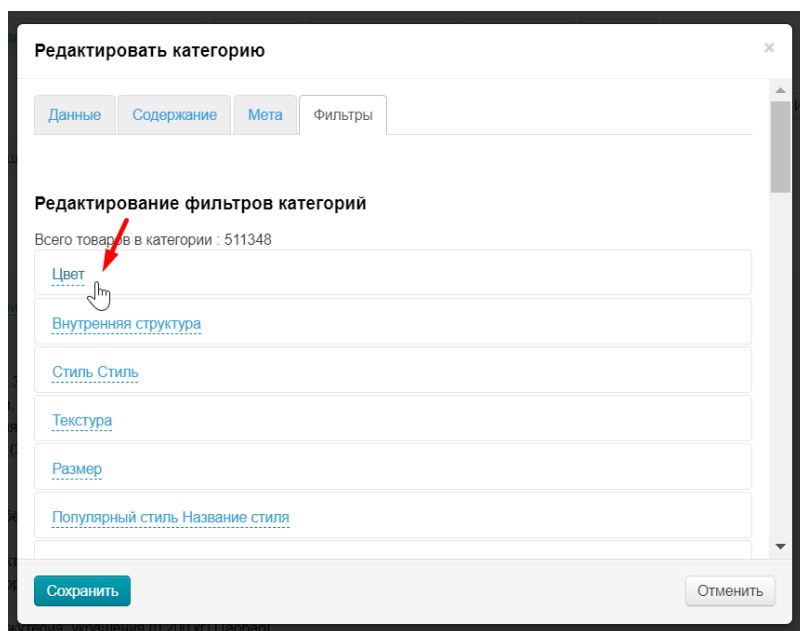
Выбираем вкладку «Фильтры»



Здесь указаны фильтры и критерии по которым они работают. Белое поле — фильтр, серое — его критерии.



Если кликнуть на белое поле рядом с названием фильтра, мы получим весь список фильтров выбранной категории. Если кликнуть снова — откроются критерии фильтра.



Чтобы редактировать фильтр или его критерий, надо кликнуть по голубому названию.

**Редактировать категорию**

Данные | Содержание | **Мета** | Фильтры

**Редактирование фильтров категорий**

Всего товаров в категории : 511348

Цвет

Внутренняя структура

**Стиль Стиль**

Текстура

Размер

Популярный стиль Название стиля

Сохранить | Отменить

Откроется поле редактирования. Пишем туда новое название фильтра (или критерия) и сохраняем.

**Редактировать категорию**

Данные | Содержание | **Мета** | Фильтры

**Редактирование фильтров категорий**

Всего товаров в категории : 511348

Цвет

Внутренняя структура

**Стиль**

Текстура

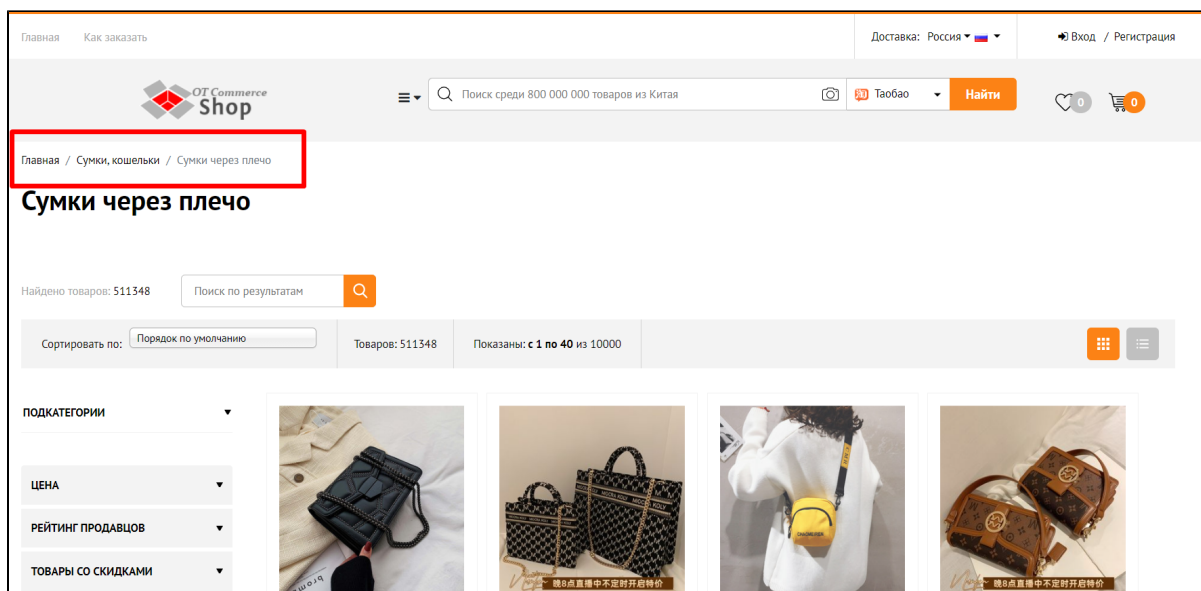
Размер

Популярный стиль Название стиля

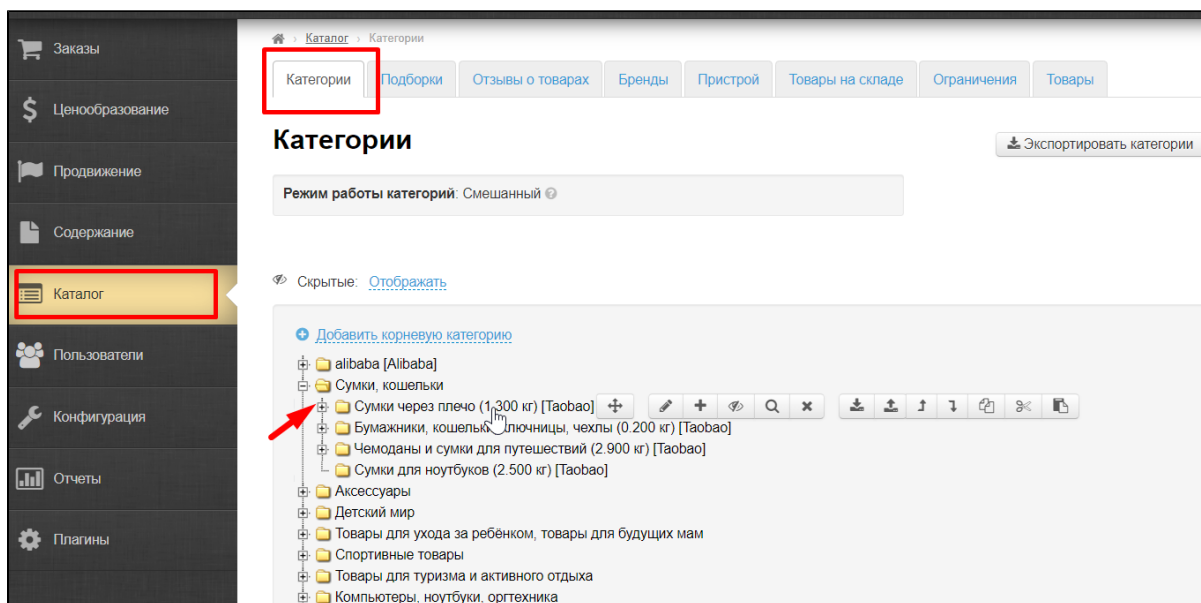
Сохранить | Отменить

## Как найти правильное название фильтра и его критериев?

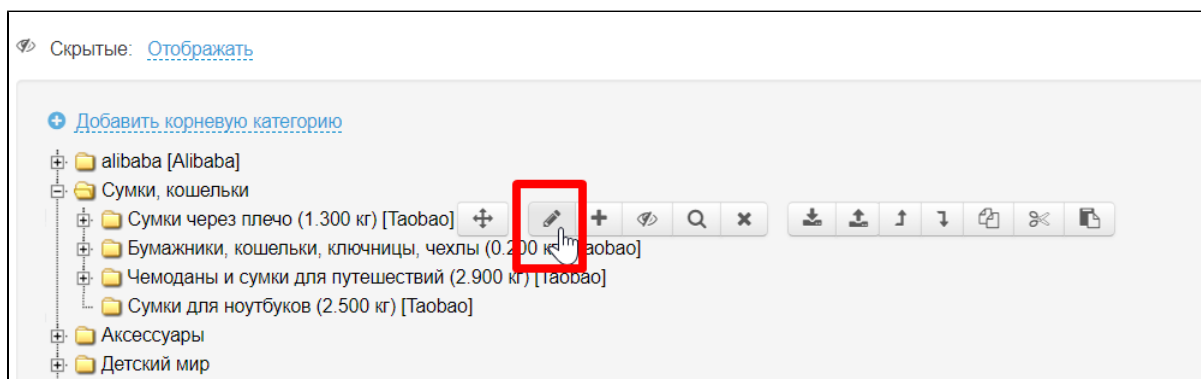
Чаще всего не информативное название фильтра мы видим уже на сайте. Поэтому, смотрим сначала путь до категории в каталоге.



Ищем категорию в админке в разделе «Каталог Категории».



Нажимаем на кнопку «Редактировать»



На вкладке «Фильтры» ищем фильтр, который необходимо исправить.

Редактировать категорию

Данные

Содержание

Мета

Фильтры

Редактирование фильтров категорий

Всего товаров в категории : 511348

Цвет

Внутренняя структура

Стиль Стиль

Один плечо пакет

Кроссбоди пакет

Портативный пакет

Держать в руке пакет

Талия пакет

Сохранить

Отменить

В выбранном примере понятно как лучше отредактировать названия. Поэтому правим и сохраняем.

Редактировать категорию

Данные

Содержание

Мета

Фильтры

Редактирование фильтров категорий

Всего товаров в категории : 511348

Цвет

Внутренняя структура

Тип

На плечо

Кроссбоди

Портативная сумка

С ручками

На пояс

Сохранить

Отменить

Если фильтр не понятный, его необходимо открыть на сайте и посмотреть какие товары будут показаны.



Редактировать категорию

Стиль плечевого ремня

Применимый объект

Имеет без Антресоль

Плафон

Сплошной цвет

Геометрия плафон

Текст слово

Сажать цветы

Мультфильм аниме

Животные плафон

Клетчатый

Форма

Тип подъемной части

Сохранить

Отменить

КОРОБКА ПАКЕТ ТВЕРДОСТЬ ▼

ЯВЛЯЕТСЯ ЛИ ЭТО ВОЗМОЖНЫМ СО ▼

СТИЛЬ ПЛЕЧЕВОГО РЕМНЯ ▼

ПРИМЕНИМЫЙ ОБЪЕКТ ▼

ИМЕЕТ БЕЗ АНТРЕСОЛЬ ▼

ПЛАФОН ▲

☐ Сплошной цвет 199371

☐ Геометрия плафон 14330

☐ Текст слово 11116

☐ Сажать цветы 10820

☐ Мультфильм аниме 10252

☐ Животные плафон 9655

☐ Клетчатый 5065

Применить Сбросить

ФОРМА ▼

ТИП ПОДЪЕМНОЙ ЧАСТИ ▼

Весенняя сука пакет пакет ...

7 \$ 22 \$ -66%

Продано: 72

Цепь полосатый Ниша суп...

Кликаем по любому критерию и нажимаем «Применить».

ПЛАФОН

☒ Сплошной цвет 199371
 ☐ Геометрия плафон 14330
 ☐ Текст слово 11116
 ☐ Сажать цветы 10820
 ☐ Мультфильм аниме 10252
 ☐ Животные плафон 9655
 ☐ Клетчатый 5065

Применить

Сбросить

ФОРМА


ТИП ПОДЪЕМНОЙ ЧАСТИ

7 \$ 22 \$ -66%


Продано: 72

349 \$ 438 \$ -20%

Продано: 11717



Цепь полосатый Ниша суп...



Западный стиль винтаж Не...

Видим, что товары показаны «Однотонные» (сплошной цвет). Нажимаем «Сбросить» и смотрим следующий критерий фильтра.

ПОДКАТЕГОРИИ

ЦЕНА

РЕЙТИНГ ПРОДАВЦОВ

ТОВАРЫ СО СКИДКАМИ

TMALL

ПЛАФОН

☒ Сплошной цвет 204032
 

Применить


Сбросить

ЦВЕТ

ВНУТРЕННЯЯ СТРУКТУРА

ТИП


РАЗМЕР



Верх новый сеть красный ...

8 \$ 26 \$ -67%

Продано: 9130



Сеть красный Маленькая т...

6 \$ 24 \$ -77%

Продано: 2154

Записываем отдельно или сразу правим в админке название.

Редактировать категорию

Стиль плечевого ремня

Применимый объект

Имеет без Антресоль

Плафон

Однотонный

✓

✕

Геометрия плафон

Текст слово

Сажать цветы

Мультфильм аниме

Животные плафон

Клетчатый

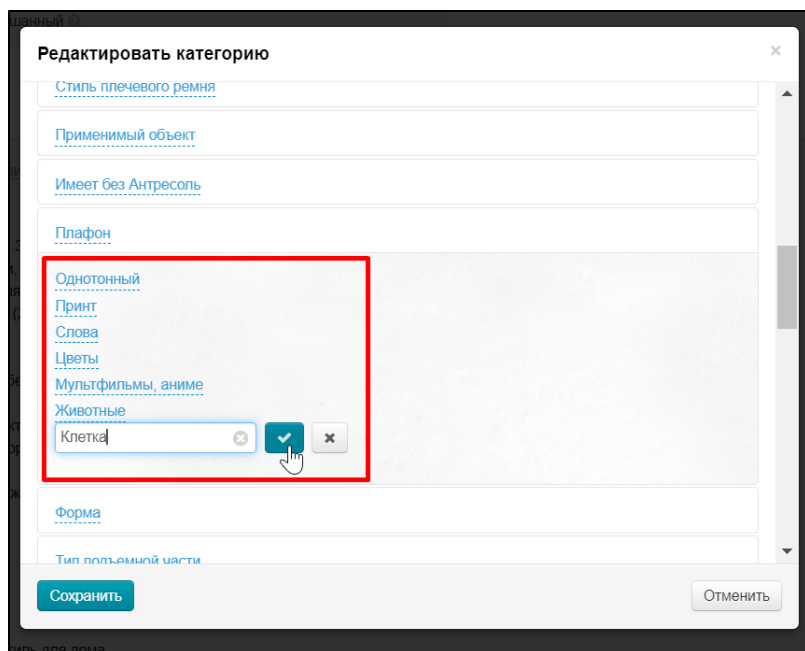
Форма

Тип подъемной части

Сохранить

Отменить

И так пишем все названия критериев



Редактировать категорию

Стиль плечевого ремня

Применимый объект

Имеет без Антресоль

Плафон

Однотонный

Принт

Слова

Цвета

Мультфильмы, аниме

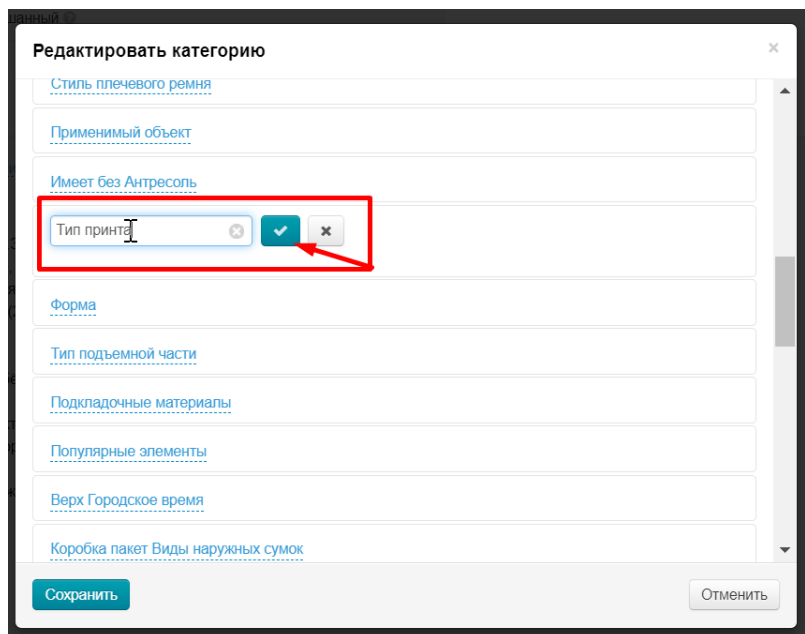
Животные

Клетка

Сохранить

Отменить

Когда все критерии написаны, указываем название фильтра



Редактировать категорию

Стиль плечевого ремня

Применимый объект

Имеет без Антресоль

Тип принта

Форма

Тип подъемной части

Подкладочные материалы

Популярные элементы

Верх Городское время

Коробка пакет Виды наружных сумок

Сохранить

Отменить

Нажимаем кнопку «Сохранить»

Редактировать категорию

Стиль плечевого ремня

Применимый объект

Имеет без Антресоль

Тип принта

Однотонный

Принт

Слова

Цветы

Мультфильмы, аниме

Животные

Клетка

Форма

Тип подъемной части

Сохранить

Отменить

Таким способом редактируем все фильтры категории.