

# Профиль доставки



- [Языковая версия](#)
- [Добавить](#)
- [Обязательное поле](#)
- [Удалить \(выключить\) ненужное](#)

Конфигурация Заказы Профиль доставки

Можно настроить индивидуальные поля для доставки

## Языковая версия

Для каждой языковой версии, поля профиля доставки можно указать отдельно.

## Добавить

Количество полей задано по умолчанию: 13 штук

У каждого поля можно изменить название и задать состояние (отключено, включено, включено и обязательно)

Выбираем слева графу для редактирования

### Настройки для полей профиля

Фамилия	Название поля
Имя	<a href="#">Фамилия</a>
Отчество	Состояние поля
ИНН	<a href="#">Включено и обязательно</a>
Страна	
Город	
Адрес	
Индекс	

Чтобы указать название, кликаем по графе «Название поля»

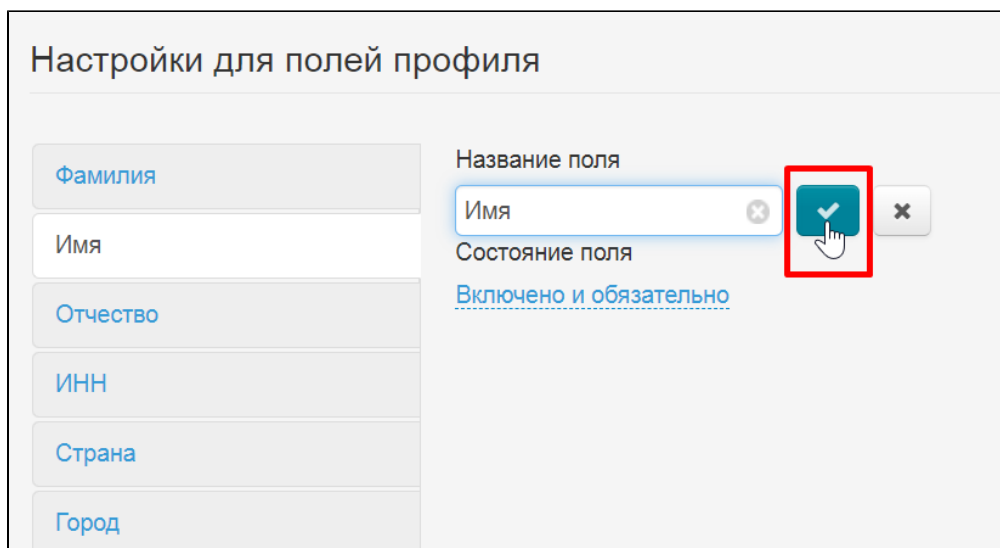
### Настройки для полей профиля

Фамилия	Название поля
Имя	<a href="#">Имя</a>
Отчество	<a href="#">Состояние поля</a>
ИНН	<a href="#">Включено и обязательно</a>
Страна	
Город	

Меняем название поля на нужное и сохраняем изменение, нажав на кнопку с галочкой.

### Настройки для полей профиля

Фамилия	Название поля
Имя	Имя
Отчество	Состояние поля
ИНН	Включено и обязательно
Страна	
Город	

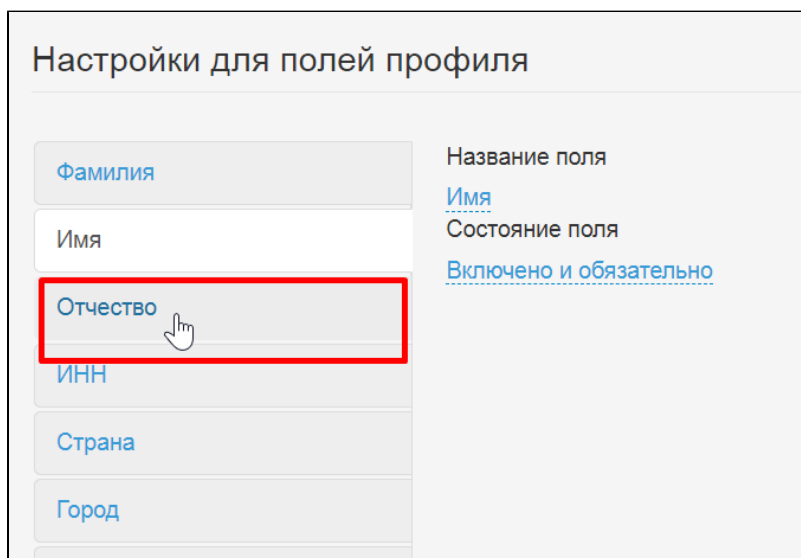


## Обязательное поле

Чтобы сделать поле обязательным для заполнения, выбираем поле из списка слева

### Настройки для полей профиля

Фамилия	Название поля
Имя	Имя
Отчество	Состояние поля
ИНН	Включено и обязательно
Страна	
Город	



В графе «Состояние поля» из выпадающего списка выбираем «Включено и обязательно»

### Настройки для полей профиля

Фамилия	Название поля
Имя	<a href="#">Отчество</a>
Отчество	Состояние поля
ИНН	Включено
Страна	Отключено
Город	Включено
Адрес	<b>Включено и обязательно</b>
Индекс	

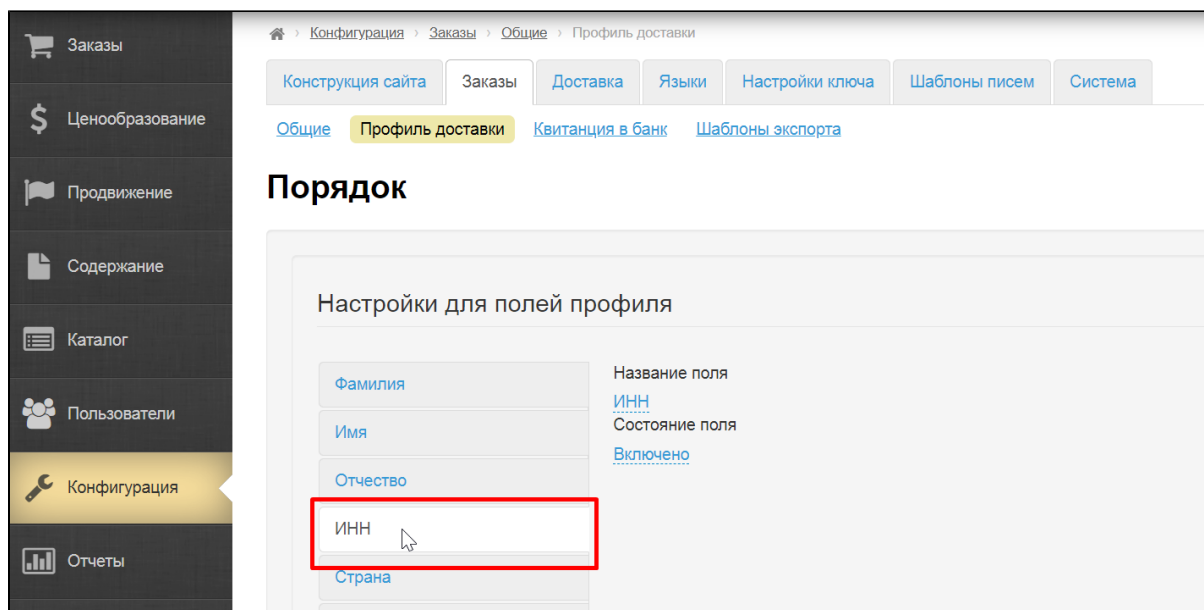
Сохраняем выбор кнопкой с галочкой

### Настройки для полей профиля

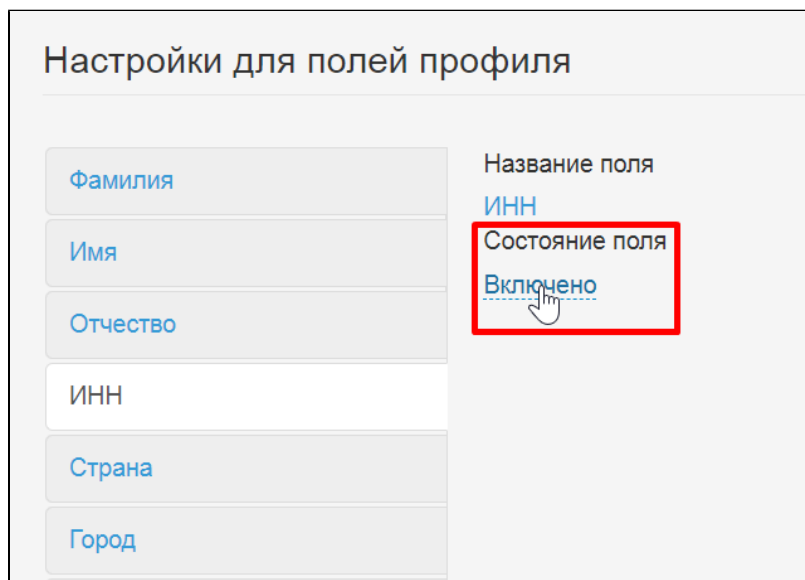
Фамилия	Название поля
Имя	<a href="#">Отчество</a>
Отчество	Состояние поля
ИНН	Включено и обязательно
Страна	
Город	
Адрес	
Индекс	

## Удалить (выключить) ненужное

Удалить поля нельзя, однако, можно выключить ненужные. Для этого кликаем по полю, которое нам не нужно



В графе «Состояние поля» кликаем по надписи «Включено»



В выпадающем списке выбираем «Отключено»

### Настройки для полей профиля

Фамилия	Название поля
Имя	<a href="#">ИНН</a>
Отчество	Состояние поля
ИНН	Включено
Страна	Отключено
Город	Включено
	Включено и обязательно

Включено ✓ ✕

Сохраняем изменение

### Настройки для полей профиля

Фамилия	Название поля
Имя	<a href="#">ИНН</a>
Отчество	Состояние поля
ИНН	Отключено
Страна	✓ ✕

Теперь поле не будет использоваться и ваши покупатели его не увидят